




Guide Utilisateur



DECLARATIONS TRYPTIQUES PARTIE DECLARANT

Version 7.0
Avril 2021





SOMMAIRE

SOMMAIRE	2
1. INTRODUCTION	3
2. DECLARATION D17/D20	4
2.1. Créer une déclaration	4
2.2. Modifier une déclaration	26
2.3. Annuler une déclaration	29
3. ADMINISTRATION.....	33
3.1. Conducteurs.....	33
3.1.1 Ajouter conducteur.....	33
3.1.2 Annuler conducteur.....	35
3.2. Véhicules	38
3.2.1. Ajouter véhicule	38
3.2.2. Annuler véhicule	42
4. SERVICES.....	46
4.1. Recherche par référence	46
4.2. Liste des conducteurs	55
4.3. Liste des véhicules	59





1. INTRODUCTION

Le présent document se veut un guide d'utilisateurs pour les déclarants auprès de l'Administration des Douanes. Il présente les différentes fonctionnalités offertes par le système BADR aux opérateurs ci-après afin d'élaborer leurs déclarations d'admission temporaire D17 ou d'exportation temporaire D20 de véhicules à usage commercial (UC) (tryptiques) :

- Les transporteurs agréés.
- Les transitaires mandatés, selon la procédure en vigueur, par les transporteurs agréés.

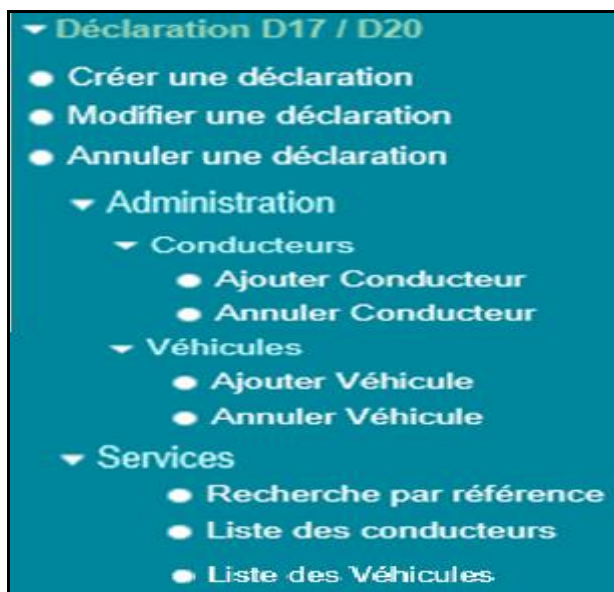
Il est décomposé selon le menu DECLARATION D17/ D20 prévu sur le système BADR.





2. DECLARATION D17 / D20

Ci-après le menu DECLARATION D17/ D20 tel qu'il est offert par le système :



2.1. Créer une déclaration

Accéder au menu **▼ Déclaration D17 / D20** au niveau de l'explorateur BADR puis cliquer sur le lien **● Créer une déclaration**. Le système affiche l'écran suivant :

Le système restitue le nom de l'opérateur. Il s'agit de l'opérateur au nom duquel la déclaration tryptique sera enregistrée.

A ce niveau, l'utilisateur est invité à saisir les éléments suivants :

- Bureau de souscription de la déclaration tryptique. C'est un champ obligatoire. Autrement, un message d'erreur est affiché « **Erreur : E00596 Bureau : Valeur obligatoire** ».
- Régime de souscription de la déclaration tryptique (**009 pour la D17 et 900 pour la D20**). C'est un champ obligatoire. Autrement, un message d'erreur est affiché « **Erreur : E00596 Régime : Valeur obligatoire** ».





Cas d'une déclaration d'admission temporaire D17

Après le clic sur le bouton **Confirmer**, le système affiche l'écran suivant :

Créer une déclaration

Entête					Connaissances	Déclarations en Détail	Etat de Chargement	Info	
Bureau	Régime	Année	Série	Clé					
309	009	2020			Type : TRYPTIQUE Libellé du régime : D17				
Version									
Type	: Initiale		N°	: 0	Statut	:			
Mode d'acquisition	: Interactif								
Code initiateur	: CIN DU DECLARANT		Nom	: NOM DU DECLARANT					
Date de création	:								
				Version initiale		Version en cours			
Date de sauvegarde				08/04/2020 08:51:27					
Transporteur									
Numéro / Centre RC		: 1111444 /B1							
Nom ou raison sociale		: OP DECLARANT T12							
Conducteur et Véhicule									
Conducteur *	Choisir un conducteur			2ème conducteur	Choisir un conducteur				
3ème conducteur	Choisir un conducteur								
Nature du véhicule *	Choisir la nature du véhicule			Véhicule *	Choisir un véhicule				
Nature du véhicule secondaire	Choisir la nature du véhicule			2ème véhicule	Choisir un véhicule				
Marchandise									
Nature de la marchandise *									
Autorisation MA									
Numéro d'autorisation				Du			Au		
A vide <input type="checkbox"/> sans manifeste <input type="checkbox"/> Autre documents <input type="text"/>									

La déclaration d'admission temporaire D17 est répartie en plusieurs onglets, ce qui permet au déclarant d'introduire les informations nécessaires selon l'ordre qui lui convient. Ci-après le détail de chaque onglet :

- **Onglet Entête**

- Bureau, Régime et Année : Informations restituées.
- Type de la version = Initiale : Il s'agit de la version 0. Elle est constituée des énonciations introduites la première fois. Elle est qualifiée de version courante à sa sauvegarde.
- Libellé du régime de souscription.
- N° de version de la D17= 0.
- Statut de la DUM = Créée Provisoire à la sauvegarde et signée à la signature.
- Mode d'acquisition = Interactif.
- Code initiateur = Identifiant du déclarant.
- Nom = Nom du déclarant.
- Date et heure de sauvegarde de la version initiale.
- Date et heure de sauvegarde de la version en cours.
- Transporteur :
 - Cas où l'opérateur connecté est transporteur :
 - Numéro RC et centre RC de l'opérateur connecté restitué par le système.



DECLARATIONS TRYPTIQUES

-- PARTIE DECLARANT --



- Nom ou raison sociale : le nom de l'opérateur connecté restitué par le système.
- Cas où l'opérateur connecté est transitaire :
 - Transporteur : La raison sociale de l'opérateur connecté. Saisir pour cela les premières lettres de la raison sociale puis sélectionner la raison sociale souhaitée à partir de la liste qui s'affiche. Ci-dessous un exemple pour illustration :

Créer une déclaration

Entete | Connaissances | Déclarations en Détail | Etat de Chargement | info

Bureau	Régime	Année	Série	Clé
309	009	2020		

Type : TRYPTIQUE
Libellé du régime : D17

Version

Type : Initiale N° : 0 Statut :
 Mode d'acquisition : Interactif
 Code initiateur : CIN DU DECLARANT Nom : NOM DU DECLARANT
 Date de création :
 Version initiale Version en cours
 Date de sauvegarde : 08/04/2020 08:59:47

Transitaire

Numéro / Centre RC : 2000 /81
 Nom ou raison sociale : OP TRANSITAIRE

Transporteur

Transporteur *

Conducteur et Véhicule

➤ Transitaire :

- Numéro RC et centre RC de l'opérateur connecté restitué par le système.
- Nom ou raison sociale : le nom de l'opérateur connecté restitué par le système.

Ci-dessous un exemple pour illustration :

Créer une déclaration

Entete | Connaissances | Déclarations en Détail | Etat de Chargement | info

Bureau	Régime	Année	Série	Clé
309	009	2020		

Type : TRYPTIQUE
Libellé du régime : D17

Version

Type : Initiale N° : 0 Statut :
 Mode d'acquisition : Interactif
 Code initiateur : CIN DU DECLARANT Nom : NOM DU DECLARANT
 Date de création :
 Version initiale Version en cours
 Date de sauvegarde : 08/04/2020 08:59:47

Transitaire

Numéro / Centre RC : 2000 /81
 Nom ou raison sociale : OP TRANSITAIRE

Transporteur

Transporteur *

➤ Conducteur et Véhicule :

- Conducteur : Champ obligatoire. Il s'agit des nom et prénom du conducteur du véhicule en question. A sélectionner à partir d'une liste déroulante contenant la liste des noms et prénoms des conducteurs de l'opérateur connecté.





- 2ème conducteur : Champ optionnel. Il s'agit du nom et prénom du deuxième conducteur du véhicule en question. A sélectionner à partir d'une liste déroulante contenant la liste des noms et prénoms des conducteurs de l'opérateur connecté.

Le 2ème conducteur doit être différent du 1er conducteur. Sinon, un message de rejet s'affiche : « Le conducteur principal et le conducteur secondaire sont identiques ! ».

- 3ème conducteur : Champ optionnel. Il s'agit des nom et prénom du troisième conducteur du véhicule en question. A sélectionner à partir d'une liste déroulante contenant la liste des noms et prénoms des conducteurs de l'opérateur connecté.

Le 3ème conducteur doit être différent du 1er conducteur. Sinon, un message de rejet s'affiche : « Le conducteur principal et le troisième conducteur sont identiques ! ».

- Nature du véhicule : Champ obligatoire. Il s'agit de la nature du véhicule objet de la déclaration tryptique. A sélectionner à partir d'une liste déroulante qui comprend les valeurs suivantes : Tracteur, remorque, camion et semi remorque.
- Véhicule : Champ obligatoire. Il s'agit du numéro d'immatriculation du véhicule objet de la déclaration tryptique. A sélectionner à partir d'une liste déroulante contenant la liste des numéros d'immatriculation des véhicules de l'opérateur connecté.
- Nature du véhicule secondaire : Champ optionnel. Il s'agit de la nature du véhicule objet de la déclaration tryptique. A sélectionner à partir d'une liste déroulante qui comprend les valeurs suivantes : Tracteur, remorque, camion et semi remorque.
- 2ème véhicule : Champ optionnel. Il s'agit du numéro d'immatriculation du véhicule secondaire objet de la déclaration tryptique. A sélectionner à partir d'une liste déroulante contenant la liste des numéros d'immatriculation des véhicules de l'opérateur connecté.

➤ Marchandise :

- Nature de la marchandise. La saisie de ce champ est obligatoire, autrement, un message d'erreur est affiché : « Erreur : Nature de la marchandise : Information obligatoire ».

Marchandise	
Nature de la marchandise	<input type="text"/>

➤ Autorisation MA :

Autorisation MA			
Numéro d'autorisation	<input type="text"/>	Du	<input type="text"/>
		Au	<input type="text"/>

- Numéro d'autorisation MA.
- Du : Date de début de validité de l'autorisation MA.



DECLARATIONS TRYPTIQUES

-- PARTIE DECLARANT --



- Au : Date de fin de validité de l'autorisation MA.

➤ A vide : Sous forme de case à cocher

- Dans le cas où la case ☐ n'est pas cochée, la déclaration D17 doit avoir au moins une déclaration en détail ou autre document. Autrement, un message d'erreur est affiché :

Créer une déclaration

Erreur : La déclaration doit avoir au moins une déclaration en détail ou autre document

Entete	Connaissements	Déclarations en Détail	Etat de Chargement	Info
Bureau	Régime	Année	Série	Clé
309	009	2020		
Type : TRYPTIQUE Libellé du régime : D17				
Version				
Type	: Initiale	N°	: 0	Statut
Mode d'acquisition	Interactif			
Code initiateur	: CIN DU DECLARANT		Nom	: NOM DU DECLARANT
Date de création	:			
Version initiale		Version en cours		
Date de sauvegarde	08/04/2020 09:08:59			
Transporteur				
Numéro / Centre RC	: 1111444 /81			
Nom ou raison sociale	: OP DECLARANT T12			

- Dans le cas où la case ☒ est cochée, la déclaration D17 ne doit pas avoir une déclaration en détail ou autre document. Autrement, un message d'erreur est affiché :

Erreur : La déclaration ne doit pas avoir une déclaration en détail ou autre document

Entete	Connaissements	Déclarations en Détail	Etat de Chargement	Info
Bureau	Régime	Année	Série	Clé
309	009	2020		
Type : TRYPTIQUE Libellé du régime : D17				
Version				
Type	: Initiale	N°	: 0	Statut
Mode d'acquisition	Interactif			
Code initiateur	: CIN DU DECLARANT		Nom	: NOM DU DECLARANT
Date de création	:			
Version initiale		Version en cours		
Date de sauvegarde	08/04/2020 09:08:59			
Transporteur				
Numéro / Centre RC	: 1111444 /81			
Nom ou raison sociale	: OP DECLARANT T12			
Conducteur et Véhicule				
Conducteur *	NOM PRENOM	2ème conducteur	NOM1 PRENOM1	
3ème conducteur	NOM2 PRENOM2			
Nature du véhicule *	REMORQUE	Véhicule *	MAT12345467	
Nature du véhicule secondaire	SEMI REMORQUE	2ème véhicule	MAT7654321	
Marchandise				
Nature de la marchandise *	Nature de la marchandise			
Autorisation MA				
Numéro d'autorisation		Du		Au
A vide <input checked="" type="checkbox"/>				
sans manifeste <input type="checkbox"/>				
Autre documents	AZE1123			

➤ Sans manifeste

- Dans le cas où la case ☒ est cochée : La déclaration ne doit pas comporter un connaissance. Autrement, un message d'erreur est affiché :



DECLARATIONS TRYPTIQUES -- PARTIE DECLARANT --



Créer une déclaration

Erreur : La déclaration ne doit pas avoir un connaissance (sans Manifeste)

Entete Connaissements Déclarations en Détail Etat de Chargement info

Bureau	Régime	Année	Série	Clé
309	009	2020		

Type : TRYPTIQUE
Libellé du régime : D17

Nombre total des préapurements : 1

	N°	Type DS	Référence DS	Lieu de chargement	Référence lot	Poids brut	Nbre contenant
	1	DS	309-000-2020-0000196-T	FRCHA	LOT1	1000	10

1

Nouveau

- Dans le cas où la case en question **sans manifeste** est non cochée : La déclaration doit avoir au moins un connaissance. Autrement, un message d'erreur est affiché :

Créer une déclaration

Erreur : La déclaration doit avoir au moins un connaissance (avec Manifeste)

Entete Connaissements Déclarations en Détail Etat de Chargement info

Bureau	Régime	Année	Série	Clé
309	009	2020		

Type : TRYPTIQUE
Libellé du régime : D17

Version

Type : Initiale N° : 0 Statut :
Mode d'acquisition : Interactif
Code initiateur : CIN DU DECLARANT Nom : NON DU DECLARANT
Date de création :
Version initiale Version en cours
Date de sauvegarde : 09/04/2020 23:30:49

Transporteur

Numéro / Centre RC : 1111444 /81
Nom ou raison sociale : OP DECLARANT T12

Conducteur et Véhicule

Conducteur * : NOM PRENOM 2ème conducteur : NOM1 PRENOM1
3ème conducteur : Choisir un conducteur
Nature du véhicule * : REMORQUE Véhicule * : AZERT741852
Nature du véhicule secondaire : Choisir la nature du véhicule 2ème véhicule : Choisir un véhicule

Marchandise

Nature de la marchandise : Nature de la marchandise

Autorisation MA

Numéro d'autorisation : Du : Au :
A vide :
sans manifeste :
Autre documents :

➤ Autre documents : Champ à saisir. A titre d'exemple : Carnet ATA.

- **Onglet Connaissements :** Cet onglet est à renseigner dans le cas où les marchandises transportées, dans le cadre d'une admission temporaire D17, ont fait l'objet d'une déclaration sommaire :



DECLARATIONS TRYPTIQUES -- PARTIE DECLARANT --



Créer une déclaration

Entete Connaissances Déclarations en Détail Etat de Chargement info

Bureau	Régime	Année	Série	Clé	Type : TRYPTIQUE Libellé du régime : D17
309	009	2020			

Nombre total des préapurements : 0

N°	Type DS	Référence DS	Lieu de chargement	Référence lot	Poids brut	Nbre contenant

Nouveau

Après le clic sur le bouton **Nouveau**, l'écran ci-après s'affiche :

Créer une déclaration

Entete Connaissances Déclarations en Détail Etat de Chargement info

Bureau	Régime	Année	Série	Clé	Type : TRYPTIQUE Libellé du régime : D17
309	009	2020			

Nombre total des préapurements : 0

N°	Type DS	Référence DS	Lieu de chargement	Référence lot	Poids brut	Nbre contenant

Abandonner

Préapurement N° : 1

Recherche du lot

Type DS : Choisir un type de DS

Référence DS : Bureau Régime Année Série Clé

Lieu de chargement : x

Référence lot :

OK Rétablir

L'utilisateur est invité à renseigner les éléments suivants pour chaque connaissance :

- Type DS : L'utilisateur est invité à renseigner le type de la déclaration sommaire (choix à partir de la liste déroulante).
- Référence DS : L'utilisateur est invité à renseigner la référence de la DS.
- Lieu de chargement : Saisir pour cela les premières lettres du lieu de chargement puis sélectionner le lieu de chargement en question à partir de la liste déroulante qui s'affiche.
- Référence du lot.

Après le clic sur le bouton « Ok », le système restitue les informations relatives au connaissance à savoir : Mode de transport, Moyen de transport, date d'arrivée, poids brut et nombre de contenants :

Lot de dédouanement

Mode de transport : MARITIME

Moyen de transport : nav 1234

Date d'arrivée : 24/09/2019

Poids brut : 1000

Nbre contenant(s) : 10

Confirmer

Après le clic sur le bouton **Confirmer**, l'utilisateur peut constater la création de la première ligne des connaissances :



DECLARATIONS TRYPTIQUES

-- PARTIE DECLARANT --



Créer une déclaration

Entete Connaissements Déclarations en Détail Etat de Chargement info

Bureau	Régime	Année	Série	Clé	Type : TRYPTIQUE Libellé du régime : D17
309	009	2020			

Nombre total des préapurements : 1


N°	Type DS	Référence DS	Lieu de chargement	Référence lot	Poids brut	Nbre contenant
1	DS	309-000-2019-0000194-R	FRCHA	LOT1	1000	10

1

Nouveau

Les autres connaissances à déclarer sont à saisir selon le même procédé.

A noter que :

- Un connaissance déjà créé peut être modifié en cliquant sur son numéro dans la liste des connaissances. Les données sont restituées et l'utilisateur peut introduire les modifications nécessaires. Le clic sur le bouton **Confirmer** permet de valider ces modifications.
- Un connaissance déjà créé peut être supprimé en cliquant sur le bouton .
- **Onglet Déclarations en Détail :** Cet onglet est à renseigner dans le cas où les marchandises transportées, dans le cadre d'une admission temporaire D17, ont fait l'objet d'une déclaration en détail souscrite sous un régime d'import. Autrement, un message d'erreur est affiché:

Créer une déclaration

Erreur : Le régime de la DUM doit être un régime d'import.

Entete Connaissements Déclarations en Détail Etat de Chargement info

Bureau	Régime	Année	Série	Clé	Type : TRYPTIQUE Libellé du régime : D17
309	009	2021			

Liste Déclarations en Détail

Référence	Opérateur	Date Enregistrement	Nombre Contenant	Poids Brut	Poids Net	Valeur Déclarée
Aucun enregistrement trouvé.						

Ligne Déclarations en Détail

Référence de la DUM

Bureau Régime Année Série Clé

309 060 2021 0000001 T

Ajouter

A ce niveau, l'utilisateur est invité à renseigner la référence de la déclaration en détail :

Créer une déclaration

Entete Connaissements Déclarations en Détail Etat de Chargement info

Bureau	Régime	Année	Série	Clé	Type : TRYPTIQUE Libellé du régime : D17
309	009	2020			

Liste Déclarations en Détail

Référence	Opérateur	Date Enregistrement	Nombre Contenant	Poids Brut	Poids Net	Valeur Déclarée
Aucun enregistrement trouvé.						

Ligne Déclarations en Détail

Référence de la DUM

Bureau Régime Année Série Clé

Ajouter



DECLARATIONS TRYPTIQUES

-- PARTIE DECLARANT --



Après le clic sur le bouton **Ajouter**, le système restitue les informations relatives à la marchandise objet de la déclaration en détail renseignée, à savoir : Date et heure d'enregistrement de la déclaration, nombre de contenant, poids brut, poids net et valeur déclarée :

Créer une déclaration

Entete Connaissances Déclarations en Détail Etat de Chargement info

Bureau Régime Année Série Clé

309 009 2020

Type : TRYPTIQUE
Libellé du régime : D17

Liste Déclarations en Détail

Référence	Opérateur	Date Enregistrement	Nombre Contenant	Poids Brut	Poids Net	Valeur Déclarée
30901020200000001	OP DECLARANT T12	02/01/2020 09:11:12	0	1000.0	1000.0	1000.0

1

Ligne Déclarations en Détail

Bureau Régime Année Série Clé

Référence de la DUM

Ajouter

Les autres lignes de la liste des déclarations en détail à déclarer sont à saisir selon le même procédé.

A noter que :

- Une ligne déjà créée peut être supprimée en cliquant sur le bouton .

Il est à noter que la D17 ne doit contenir que des DUM signées. Autrement, un message de rejet est affiché :

ADMINISTRATION DES DOUANES ET IMPOTS INDIRECTS

Base Automatisée des Douanes en Réseau

Créer une déclaration

Erreur : La déclaration doit être signée

Entete Connaissances Déclarations en Détail Etat de Chargement info

Bureau Régime Année Série Clé

309 009 2020

Type : TRYPTIQUE
Libellé du régime : D17

Liste Déclarations en Détail

Référence	Opérateur	Date Enregistrement	Nombre Contenant	Poids Brut	Poids Net	Valeur Déclarée
Aucun enregistrement trouvé.						

Ligne Déclarations en Détail

Bureau Régime Année Série Clé

Référence de la DUM

309 010 2020 0000303 V

Ajouter

- **Onglet Etat de Chargement :** Cet onglet est inaccessible dans le cas d'une déclaration d'admission temporaire D17.
- **Onglet info :** Aucune information à saisir pour cet onglet. Le système restitue la liste des versions relatives à la déclaration en cours.



DECLARATIONS TRYPTIQUES

-- PARTIE DECLARANT --



Créer une déclaration

Entete Connaissances Déclarations en Détail Etat de Chargement info

Bureau	Régime	Année	Série	Clé	Type : TRYPTIQUE Libellé du régime : D17
309	009	2020	0000041	D	

Liste des Versions

Nombre d' interventions : 1

N°	Type	Statut	Date Création	Date signature
0	Courante	Créée Provisoire	08/04/2020 10:12:54	

L'utilisateur a la possibilité d'utiliser les services offerts sur le menu contextuel à savoir :

- Sauvegarder : pour sauvegarder la déclaration. Les contrôles unitaires sont appliqués. La déclaration n'est pas encore signée. Le système attribue une référence à la déclaration.
- Signer déclaration : Pour signer la déclaration. Cette fonctionnalité est affichée au niveau du menu contextuel après la sauvegarde de la déclaration. Les contrôles unitaires de cohérence sont appliqués. L'écran ci-après s'affiche :

Créer une déclaration

Entete Connaissances Déclarations en Détail Etat de Chargement info

Bureau	Régime	Année	Série	Clé	Type : TRYPTIQUE Libellé du régime : D17
309	009	2021	0000004	N	

Version

Type

Mode d'acquisition

Code initiateur

Date de création

Date de sauvegarde

Transporteur

Numéro / Centre RC : 1111444 / 81

Nom ou raison sociale : OP DECLARANT T12

Signer la déclaration

Vous voulez-vous signer la déclaration et ses documents ?

✓ Oui ✕ Non

Le clic sur le bouton « Oui » Permet de visualiser les informations relatives à la déclaration tryptique en question :



DECLARATIONS TRYPTIQUES -- PARTIE DECLARANT --



TRYPTIQUE

[RETOUR](#) [SIGNER](#)

Exemplaire Importation

Bureau: Casa port (309) **مكتب: رقم الشحن: 30900920210000004**

N° enregistrement: 009 **رمز النظام: 009**

Code régime: **نوعان إستيراد مؤقتات للشاحنات ذات الصيغة التجارية المستعملة لتقليل التكاليف الدولية عبر الطريق**

DECLARATION D'IMPORTATION TEMPORAIRE POUR VEHICULE À USAGE COMMERCIAL UTILISÉ EN TRAFIC ROUTIER INTERNATIONAL

DECLARANT: **OP DECLARANT T1291/111144** **المصدر: شاحنة، جرار، مقطوعة، مجموعة آلات طريقية**

TRACTEUR, REMORQUE, CAMION, SEMI REMORQUE, **نوع: قارعة**

ENSEMBLE ROUTIER **MARQUE: MAT23457** **رقم التسجيل: CHASSIS N°: 234568**

VALEUR **نوع: الشاحنة**

IMMATRICULATION N° **PROPRIÉTAIRE: المالك**

TYPE DE (Volume) **CONDUCTEUR: السائق**

POIDS À VIDE **POIDS AUTOMOBILE: 1000.0** **وزن السيارة فارغة**

NATURE DE LA MARCHANDISE **نوعية البضاعة**

POIDS NET TOTAL **الوزن الإجمالي**

AUTORISATION MA **الترخيص MA**

NAVIRE **السيارة**

MANIFESTE N° **البيان التجاري**

CONNAISSANCE N° **بيان الشحن: رقم**

DUM N°: 30901020210000112 **التاريخ موحد بالمتابعة**

ENGAGEMENT

Je m'engage à satisfaire aux prescriptions des lois, règlements et décisions propres au régime douanier au bénéfice duquel ce véhicule à usage commercial est déclaré et ce conformément aux dispositions du code des douanes et impôts indirects approuvé par le dahir n° 1.77.339 du 25 chaoual 1397 (09 octobre 1977).

التزام

ألتزم بتلبية التعليمات القوانين و القرارات الخاصة بالنظام الجمركي الذي في إطاره تم الترخيص لهذا المركبة التجارية المستخدمة في النقل التجاري و هذا وفقا للتعليمات مدونة الجمرك و 136.09 و 136.10 ملحقا بالتعليمات مدونة الجمرك و 1.77.339 القانون رقم 1397 (09 أكتوبر 1977).

توقيع المعلن

Signature du déclarant

توقيع المعلن

QR Code

5 / 5 **Haut du document**

RETOUR **SIGNER**

Vous avez lu tous les documents, Vous pouvez procéder à leur signature.

Après le clic sur le bouton **SIGNER**, l'écran ci-après s'affiche :

ADMINISTRATION DES DOUANES ET IMPÔTS INDIRECTS

Écran vert: Nom et Prénom du déclarant connecté

LISTE DES DOCUMENTS

ÉTAPES REMPLIES 0/1

CLAUSES CONTRACTUELLES

Je soussigné (Mr/Mme) Nom et Prénom du déclarant connecté (Numéro CIN du déclarant connecté) Je m'engage à satisfaire aux prescriptions des lois, règlements et décisions propres au régime douanier au bénéfice duquel ce véhicule à usage commercial est déclaré et ce conformément aux dispositions du code des douanes et impôts indirects approuvé par le dahir n° 1.77.339 du 25 chaoual 1397 (09 octobre 1977).

☐ J'ai pris connaissance de la mention ci-dessus et l'accepte sans réserve

RETOUR **CONTINUER**

L'utilisateur peut constater que le bouton « Continuer » est activé après avoir coché la case encadrée en rouge de la capture écran ci-dessous :





CLAUSES CONTRACTUELLES

Je soussigné (Mr/Mme) Nom et Prénom du déclarant connecté (Numéro CIN du déclarant connecté)
Je m'engage à satisfaire aux prescriptions des lois, règlements et décisions propres
au régime douanier au bénéfice duquel ce véhicule à usage commercial est déclaré
et ce conformément aux dispositions du code des douanes et impôts indirects
approuvé par le dahir n° 1.77.339 du 25 chaoual 1397 (09 octobre 1977).

☒ J'ai pris connaissance de la mention ci-dessus et l'accepte sans réserve

RETOUR

CONTINUER

Après le clic sur le bouton « Continuer », l'utilisateur est invité à sélectionner le certificat de l'utilisateur du déclarant connecté :



ADMINISTRATION DES DOUANES
ET IMPÔTS INDIRECTS

Bienvenue Nom et prénom du
déclarant connecté

:
☐ Accepter le dossier

LISTE DES DOCUMENTS

ÉTAPES REMPLIES :
0/1

SÉLECTION DU CERTIFICAT SUR POSTE CLIENT

Veuillez choisir un certificat :

Nom et Prénom du déclarant
connecté

RA Fraichir

Si le certificat identifié ci - dessus est bien celui que vous souhaitez utiliser,
vous pouvez procéder à la signature en cliquant sur le bouton **Terminer** .

Si ce n'est pas le cas, nous vous recommandons de vérifier que le certificat que vous souhaitez
utiliser est enregistré sur votre ordinateur, ou que vous avez bien connecté votre token
(clé USB sécurisée).

Vous pourrez alors cliquer sur le bouton **Rafraichir** afin de
sélectionner votre certificat.


RETOUR

TERMINER

Après le clic sur le bouton « Terminer », l'utilisateur est invité à saisir le code PIN de sa clé PKI :

SÉLECTION DU CERTIFICAT SUR POSTE CLIENT

Carte à puce



Entrez votre code PIN

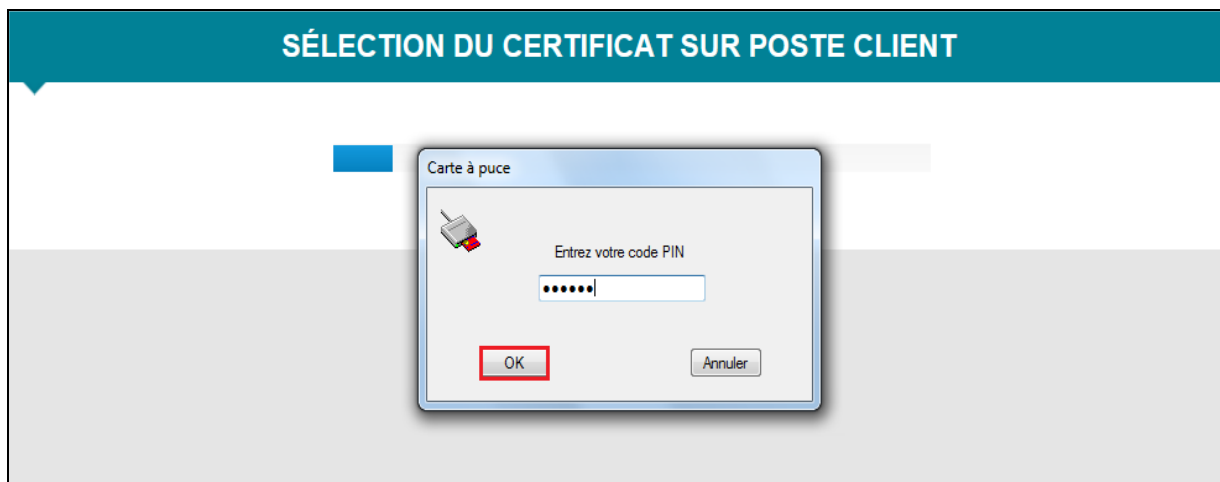
OK

Annuler

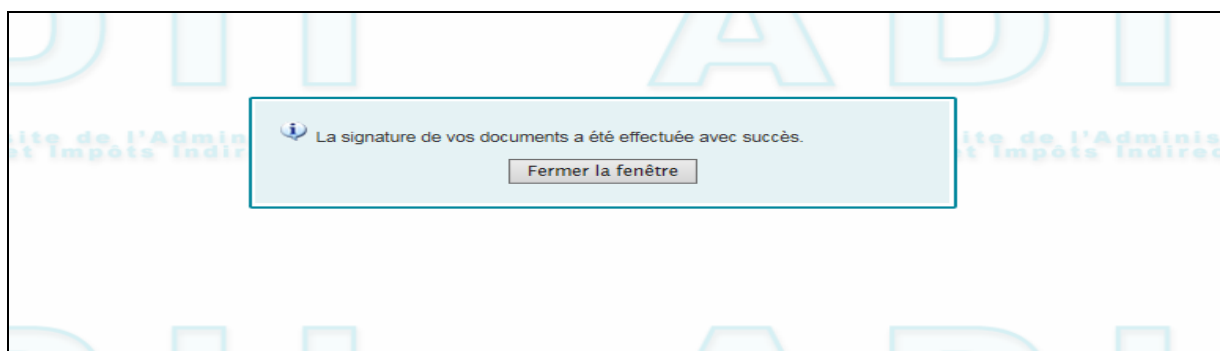




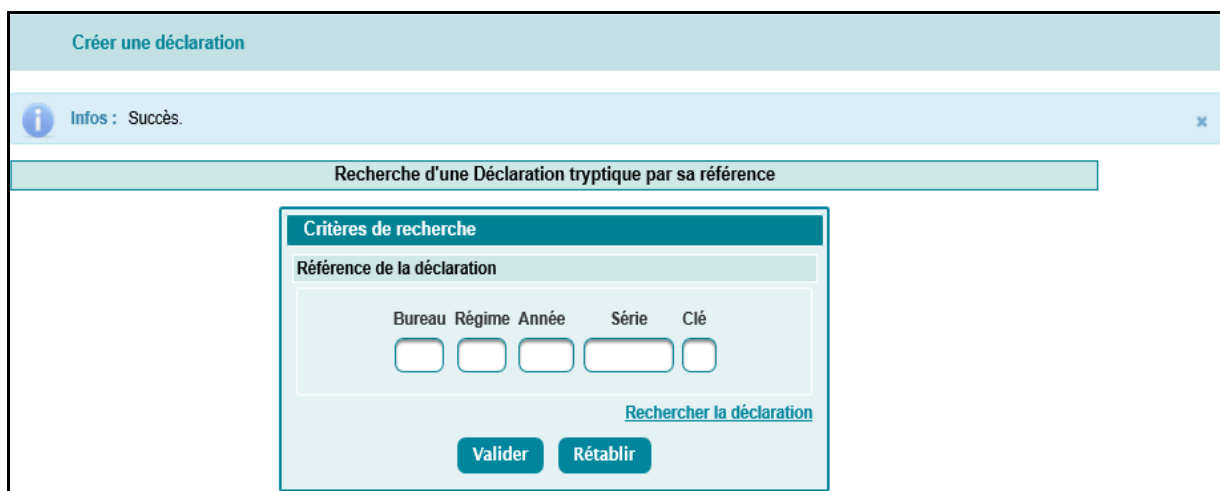
L'utilisateur peut constater que le bouton « Ok » est activé :



Le clic dessus permet la signature de la déclaration en question et un message de succès de l'opération est affiché :



Après le clic sur le bouton « Fermer la fenêtre » de la capture écran ci-dessus, l'écran ci-après s'affiche :



A travers le service de recherche par référence (paragraphe 4.1), l'utilisateur peut constater le changement du statut de la déclaration de « Créée provisoire » à signée et de l'affichage des informations relatives au signataire de la déclaration en question :



DECLARATIONS TRYPTIQUES

-- PARTIE DECLARANT --



Entete						Connaissances		Déclarations en Détail		Etat de Chargement		Apurement		Info	
Bureau	Régime	Année	Série	Clé											
309	009	2021	0000004	N	Type : TRYPTIQUE Libellé du régime : D17										
Version															
Type	: Courante				N°	: 0		Statut	Signée						
Mode d'acquisition	Interactif														
Code initiateur	: CIN DU DECLARANT				Nom	: PRENOM - NOM									
Date de création	: 17/03/2021 08:42:08														
Version initiale								Version en cours							
Date de sauvegarde								17/03/2021 08:42:08							
Informations sur le signataire :															
En Qualité de								DECLARANT							
Par								CIN DU DECLARANT							
Le								17-03-2021 09:52:33							
N°Transaction								2081							
Transporteur															
Numéro / Centre RC								: 1111444 /81							
Nom ou raison sociale								: OP DECLARANT T12							
Conducteur et Véhicule															
Conducteur *				NOM PRENOM				2ème conducteur				Choisir un conducteur			
3ème conducteur				Choisir un conducteur											
Nature du véhicule *				REMORQUE				Véhicule *				MAT123457			
Nature du véhicule secondaire				Choisir la nature du véhicule				2ème véhicule				Choisir un véhicule			
Marchandise															
Nature de la marchandise				Nature de la marchandise											
Autorisation MA															
Numéro d'autorisation								Du							
								Au							
A vide <input type="checkbox"/>															
sans manifeste <input checked="" type="checkbox"/>															
Autre documents															

L'opération relative à la signature est tracée au niveau de l'historique de la D17 en question. Cela peut être visualisé à travers le lien [Historique Déclaration](#) du menu contextuel, lors de l'utilisation du service de recherche par référence (paragraphe 4.1) :

Entete						Connaissances		Déclarations en Détail		Etat de Chargement		Apurement		Info	
Bureau	Régime	Année	Série	Clé											
309	009	2021	0000004	N	Type : TRYPTIQUE Libellé du régime : D17										
Historique de la déclaration															
Nombre d' interventions : 4															
Date	Ver.	Intervention	Etat résultat	Utilisateur	Commentaire										
17/03/2021 08:42	0	Création	Créée Provisoire	CIN DU DECLARANT											
17/03/2021 08:43	0	Création transaction signature	Créée Provisoire	CIN DU DECLARANT	Transaction BADR numéro 2081										
17/03/2021 08:52	0	Signature Déclarant	Signée	CIN DU DECLARANT	Transaction BADR numéro 2081										
17/03/2021 08:52	0	Cotation	Signée	SYSACTOR	Cotation automatique: agent coté = CIN NOM PRENOM										

Cette opération est aussi tracée au niveau des DUMS (cf.capture1) et DS (cf.capture2) renseignées au niveau des D17 en question :



DECLARATIONS TRYPTIQUES -- PARTIE DECLARANT --



Capture1

Entete de la DUM					Cauton	Articles	Preapurement DS	Demandes diverses	Imputation titres de change
Imputation compte RED					Documents	Info			
Bureau	Régime	Année	Série	Clé					Type : DUM
309	010	2021	0000112	M					Libellé du régime : REGIME DE DROIT COMMUN
Historique de la déclaration									
Numéro version courante : 0									
Statut : Déposée									
Nombre d' interventions : 12									
Date	Ver.	Intervention	Etat résultat	Utilisateur	Commentaire				
17/03/2021 08:24	0	Création	Créée Provisoire	CIN DU DECLARANT					
17/03/2021 08:24	0	Validation	Validée	CIN DU DECLARANT					
17/03/2021 08:24	0	Modification	Créée Provisoire	CIN DU DECLARANT					
17/03/2021 08:24	0	Validation	Validée	CIN DU DECLARANT					
17/03/2021 08:24	0	Enregistrement	Enregistrée, acceptée	CIN DU DECLARANT					
17/03/2021 08:31	0	Création transaction signature	Enregistrée, acceptée	CIN DU DECLARANT	Transaction badr 12228				
17/03/2021 08:32	0	Signature déclarant	Enregistrée, acceptée	CIN DU DECLARANT	Transaction badr 12228				
17/03/2021 08:32	0	Sélectivité Immédiate	Enregistrée, acceptée	AMR	Selectivité automatique: décision = AC Avec Scanner				
17/03/2021 08:32	0	Affectation arrondissement	Enregistrée, acceptée	SYSACTOR	Arrondissement affecté : ARRONDISSEMENT I(309) (309201)				
17/03/2021 08:45	0	Initiation du contrôle	Déposée	SYSACTOR					
17/03/2021 08:45	0	Cotation Immédiate	Déposée	SYSACTOR	Cotation automatique: agent coté = CIN NOM PRENOM Arrondissement = 309201				
17/03/2021 08:52	0	Signature Tryptique	Déposée	CIN DU DECLARANT	Signature tryptique N:30900920210000004				

Capture2

Déclarant		Référence		Voyage		Quantités		Connaissements		
Bureau	Régime	Année	Série	Clé	Etat de la déclaration : Enregistree					
309	000	2020	0000134	T						
Mode de transport utilisé au passage de frontière										
					Maritime					
Bureau :		Casa port (309)		Régime :		Import		<input checked="" type="checkbox"/> Déclaration par anticipation		
Version										
Type	: Courante		N°	: 0		Etat	: Enregistree		Statut	: Acceptee
Mode d'acquisition	: Interactif									
Date de création	: 30/04/2020 02:51									
Date d'enregistrement	: 30/04/2020 02:53									
Date de dépôt	:									
Observations										
30/04/2020 à 02:58-Signature Tryptique-NOM DU DECLARANT (CIN DU DECLARANT)-Motif:Signature tryptique N:30900920200000064										

- Annuler : Permet la suppression de la déclaration provisoire après le clic sur le bouton

Confirmer

de l'écran ci-après :



DECLARATIONS TRYPTIQUES -- PARTIE DECLARANT --



Créer une déclaration

Infos : Succès.

Entête Connaissances Déclarations en Détail Etat de Chargement Info

Bureau	Régime	Année	Série	Clé	Type
309	009	2020	0000045	H	TRYPTIQUE

Libellé du régime : D17

Version

Type
Mode d'acquisition
Code initiateur
Date de création

Date de sauvegarde

Transporteur

Numéro / Centre RC : 1111444 / 81
Nom ou raison sociale : OP DECLARANT T12

Conducteur et Véhicule

Conducteur *
1^{er} conducteur : NOM1 PRENOM1
2^{ème} conducteur : NOM2 PRENOM2

Supprimer la version

Après suppression, toutes les énonciations saisies seront définitivement perdues !

Confirmer Annuler

Après le clic sur le bouton **Confirmer**, un message de succès de l'opération s'affiche :

Créer une déclaration

Infos : Succès.

Recherche d'une Déclaration tryptique par sa référence

Critères de recherche

Référence de la déclaration

Bureau	Régime	Année	Série	Clé
<input type="text"/>	<input type="text"/>	<input type="text"/>	<input type="text"/>	<input type="text"/>

[Rechercher la déclaration](#)

Valider Rétablir

L'utilisateur peut constater le changement du statut de la déclaration en question de « créée provisoire » à « supprimée » à travers le service de recherche par référence (paragraphe 4.1) :

DECLARATIONS TRYPTIQUES -- PARTIE DECLARANT --



Entete					Connaissances		Déclarations en Détail		Etat de Chargement		Apurement		Info	
Bureau	Régime	Année	Série	Clé										
309	009	2020	0000045	H										
Type : TRYPTIQUE Libellé du régime : D17														
Version														
Type	: Courante				N°	: 0		Statut	Supprimée					
Mode d'acquisition	Interactif													
Code initiateur	: CIN DU DECLARANT				Nom	: PRENOM - NOM								
Date de création	: 09/04/2020 08:52:13													
							Version initiale				Version en cours			
Date de sauvegarde							09/04/2020 08:52:13							
Transporteur														
Numéro / Centre RC					: 1111444 /81									
Nom ou raison sociale					: OP DECLARANT T12									
Conducteur et Véhicule														
Conducteur *	NOM PRENOM				2ème conducteur	NOM1 PRENOM1								
3ème conducteur	NOM2 PRENOM2													
Nature du véhicule *	REMORQUE				Véhicule *	MAT12345467								
Nature du véhicule secondaire	SEMI REMORQUE				2ème véhicule	MAT7654321								
Marchandise														
Nature de la marchandise *	Nature de la marchandise													
Autorisation MA														
Numéro d'autorisation					Du					Au				
A vide <input type="checkbox"/>														
sans manifeste <input checked="" type="checkbox"/>														
Autre documents														

- Historique de la déclaration : pour lister les différentes interventions relatives à la déclaration tryptique (date, n° de la version, type de l'intervention, état de la déclaration après intervention, n° de la CIN de l'utilisateur, commentaires relatifs à l'intervention).
- Liste des versions : Pour lister la liste des versions relatives à la déclaration tryptique.

Cas d'une déclaration d'exportation temporaire D20

Après le clic sur le bouton **Confirmer**, le système affiche l'écran suivant :



DECLARATIONS TRYPTIQUES

-- PARTIE DECLARANT --



Créer une déclaration

Entete					Connaissances	Déclarations en Détail	Etat de Chargement	Info
Bureau	Régime	Année	Série	Clé				
309	900	2020			Type : TRYPTIQUE Libellé du régime : D20			

Version

Type : Initiale N° : 0 Statut :
 Mode d'acquisition : Interactif
 Code initiateur : CIN DU DECLARANT Nom : NOM DU DECLARANT
 Date de création :
 Version initiale Version en cours
 Date de sauvegarde 09/04/2020 09:16:04

Transporteur

Numéro / Centre RC : 1111444 /81
 Nom ou raison sociale : OP DECLARANT T12

Conducteur et Véhicule

Conducteur * Choisir un conducteur 2ème conducteur Choisir un conducteur
 3ème conducteur Choisir un conducteur
 Nature du véhicule * Choisir la nature du véhicule Véhicule * Choisir un véhicule
 Nature du véhicule secondaire Choisir la nature du véhicule 2ème véhicule Choisir un véhicule

Marchandise

Nature de la marchandise *

Autorisation MA

Numéro d'autorisation Du Au
 A vide ☒
 Autre documents

La déclaration d'admission temporaire D20 est répartie en plusieurs onglets, ce qui permet au déclarant d'introduire les informations nécessaires selon l'ordre qui lui convient. Ci-après le détail de chaque onglet :

- **Onglet Entête :** Les mêmes informations à renseigner que celles décrites au niveau de l'onglet entête de la déclaration d'admission temporaire D17.
 - Dans le cas où la case ☒ A vide est cochée, la déclaration D20 ne doit pas contenir ni une déclaration en détail ni un état de chargement, ni autre document. Autrement, un message d'erreur est affiché :



DECLARATIONS TRYPTIQUES

-- PARTIE DECLARANT --



Créer une déclaration

Erreur : La déclaration ne doit pas avoir ni un état de chargement, ni une déclaration en détail, ni autre document

Entete	Connaissances	Declarations en Détail	Etat de Chargement	Info
Bureau	Régime	Année	Série	Clé
309	900	2020	0000007	C

Type : TRYPTIQUE
Libellé du régime : D20

Version

Type : Courante N° : 0 Statut : Créée Provisoire
 Mode d'acquisition : Interactif
 Code initiateur : CIN DU DECLARANT Nom : PRENOM - NOM
 Date de création : 09/04/2020 09:23:46

Version initiale **Version en cours**

Date de sauvegarde : 09/04/2020 09:40:20

Transporteur

Numéro / Centre RC : 1111444 /81
 Nom ou raison sociale : OP DECLARANT T12

Conducteur et Véhicule

Conducteur * : NOM PRENOM 2ème conducteur : NOM1 PRENOM1
 3ème conducteur : NOM2 PRENOM2
 Nature du véhicule * : REMORQUE Véhicule * : MAT12345467
 Nature du véhicule secondaire : SEMI REMORQUE 2ème véhicule : MAT963852

Marchandise

Nature de la marchandise : Nature de la marchandise

Autorisation MA

Numéro d'autorisation : Du : Au :

A vide ☒

Autre documents : AZE963852

- Dans le cas où la case **A vide** n'est pas est cochée, la déclaration D20 doit contenir au moins une déclaration en détail, un état de chargement ou bien autre document. Autrement, un message d'erreur est affiché :

Créer une déclaration

Erreur : La déclaration doit avoir au moins un état de chargement, une déclaration en détail ou bien autre document

Entete	Connaissances	Declarations en Détail	Etat de Chargement	Info
Bureau	Régime	Année	Série	Clé
309	900	2020	0000007	C

Type : TRYPTIQUE
Libellé du régime : D20

Version

Type : Courante N° : 0 Statut : Créée Provisoire
 Mode d'acquisition : Interactif
 Code initiateur : CIN DU DECLARANT Nom : PRENOM - NOM
 Date de création : 09/04/2020 09:23:46

Version initiale **Version en cours**

Date de sauvegarde : 09/04/2020 09:23:46

Transporteur

Numéro / Centre RC : 1111444 /81
 Nom ou raison sociale : OP DECLARANT T12

Conducteur et Véhicule

Conducteur * : NOM PRENOM 2ème conducteur : NOM1 PRENOM1
 3ème conducteur : NOM2 PRENOM2
 Nature du véhicule * : REMORQUE Véhicule * : MAT12345467
 Nature du véhicule secondaire : SEMI REMORQUE 2ème véhicule : MAT963852

Marchandise

Nature de la marchandise : Nature de la marchandise

Autorisation MA

Numéro d'autorisation : Du : Au :

A vide ☐

Autre documents :



DECLARATIONS TRYPTIQUES

-- PARTIE DECLARANT --



- **Onglet Connaissances :** Section inaccessible dans le cas d'une déclaration d'exportation temporaire D20.
- **Onglet Déclarations en Détail :** Cet onglet est à renseigner dans le cas où les marchandises transportées, dans le cadre d'une exportation temporaire D20, ont fait l'objet d'une déclaration en détail souscrite sous un régime **d'export**, un régime **de transit d'import** ou un régime **de transbordement**. Autrement, un message d'erreur est affiché :

Créer une déclaration

Erreur : Le régime de la DUM doit être un régime d'export, un régime transit import ou un régime de transbordement.

Entete Connaissances Déclarations en Détail Etat de Chargement info

Bureau Régime Année Série Clé

309 900 2020

Type : TRYPTIQUE
Libellé du régime : D20

Liste Déclarations en Détail

Référence	Opérateur	Date Enregistrement	Nombre Contenant	Poids Brut	Poids Net	Valeur Déclarée
Aucun enregistrement trouvé.						

Ligne Déclarations en Détail

Bureau Régime Année Série Clé

Référence de la DUM 309 010 2019 0000001 S

Ajouter

Les informations à renseigner sont les mêmes que celles décrites au niveau de l'onglet déclarations en détail (cas de la déclaration D17).

Il est à noter que la D20 ne doit contenir que les DUMs signées. Autrement, un message de rejet est affiché :

Créer une déclaration

Erreur : La déclaration doit être signée

Entete Connaissances Déclarations en Détail Etat de Chargement info

Bureau Régime Année Série Clé

309 900 2020

Type : TRYPTIQUE
Libellé du régime : D20

Liste Déclarations en Détail

Référence	Opérateur	Date Enregistrement	Nombre Contenant	Poids Brut	Poids Net	Valeur Déclarée
Aucun enregistrement trouvé.						

Ligne Déclarations en Détail

Bureau Régime Année Série Clé

Référence de la DUM 309 060 2020 0000080 D

Ajouter

- **Onglet Etat de Chargement :** Cet onglet est à renseigner dans le cas où les marchandises transportées, dans le cadre d'une exportation temporaire D20, ont fait l'objet d'un état de chargement :

DECLARATIONS TRYPTIQUES

-- PARTIE DECLARANT --



Créer une déclaration

Entete					Connaissements	Déclarations en Détail	Etat de Chargement	Info
Bureau	Régime	Année	Série	Clé	Type : TRYPTIQUE Libellé du régime : D20			
309	900	2020						

Liste Etat de chargement

	Référence DeD	Date Enregistrement	Date Voyage	Déclarant	Bureau Sortie	Navire
Aucun enregistrement trouvé.						

Ligne Etat de chargement

Référence de l'EC

Bureau Régime Année Série Clé

Ajouter

A ce niveau, l'utilisateur est invité à saisir la référence de l'état de chargement.

Après le clic sur le bouton **Ajouter**, le système restitue les informations relatives à la marchandise objet de l'état de chargement renseigné à savoir : Date et heure d'enregistrement de l'état de chargement, date et heure du voyage, la CIN du déclarant ayant enregistré l'état de chargement en question, libellé et code du bureau de sortie et le nom du navire :

Créer une déclaration

Entete					Connaissements	Déclarations en Détail	Etat de Chargement	Info
Bureau	Régime	Année	Série	Clé	Type : TRYPTIQUE Libellé du régime : D20			
309	900	2020						

Liste Etat de chargement

	Référence DeD	Date Enregistrement	Date Voyage	Déclarant	Bureau Sortie	Navire
	30900120200000001	18/04/2020 10:16:22:092	18/04/2020 12:00:00:000	CIN DU DECLARANT	Tanger-Méditerranée(411) [411]	NURAL STEVNS

Ligne Etat de chargement

Référence de l'EC

Bureau Régime Année Série Clé

Ajouter

Les autres lignes de la liste des états de chargement sont à saisir selon le même procédé.

A noter que :

- Une ligne déjà créée peut être supprimée en cliquant sur le bouton .
- **Onolet info :** Aucune information à saisir pour cet onolet. Le système restitue la liste des versions relatives à la déclaration en cours.



DECLARATIONS TRYPTIQUES

-- PARTIE DECLARANT --



Entete	Connaissances	Declarations en Détail	Etat de Chargement	Info
Bureau	Régime	Année	Série	Clé
309	900	2020	0000008	D
Type : TRYPTIQUE Libellé du régime : D20				
Liste des Versions				
Nombre d' interventions : 1				
N°	Type	Statut	Date Création	Date signature
0	Courante	Créée Provisoire	09/04/2020 10:35:15	

Les services offerts sur le menu contextuel sont les mêmes que ceux décrits dans le cas de création d'une déclaration d'admission temporaire D17, à savoir :

- Sauvegarder.
- Signer déclaration.
- Annuler.
- Historique déclaration.
- Liste des versions.

Il est à noter que l'opération relative à la signature des D20 est aussi tracée au niveau des DUMS (cf.capture1) et état de chargement (cf.capture2) renseignés au niveau des D20 en question :

Capture1

Entete de la DUM	Caution	Articles	Preapurement DS	Demandes diverses	Imputation titres de change
Imputation compte RED	Documents	Info			
Bureau	Régime	Année	Série	Clé	Type : DUM
309	080	2020	0000081	E	Libellé du régime : EXPORTATION EN SIMPLE SORTIE
Historique de la déclaration					
Numéro version courante : 0					
Statut : Enregistrée, acceptée					
Nombre d' interventions : 9					
Date	Ver.	Intervention	Etat résultat	Utilisateur	Commentaire
09/08/2020 10:05	0	Création	Créée Provisoire	CIN DU DECLARANT	
09/08/2020 10:05	0	Validation	Validée	CIN DU DECLARANT	
09/08/2020 10:05	0	Enregistrement	Enregistrée, acceptée	CIN DU DECLARANT	
09/08/2020 10:05	0	Liquidation Automatique RI Périodique	Enregistrée, acceptée	SYSACTOR	Liquidation par Batch le 09/08/2020
09/08/2020 10:06	0	Création transaction signature	Enregistrée, acceptée	CIN DU DECLARANT	Transaction badr 9088
09/08/2020 10:07	0	Signature déclarant	Enregistrée, acceptée	CIN DU DECLARANT	Transaction badr 9088
09/08/2020 10:07	0	Sélectivité Immédiate	Enregistrée, acceptée	AMR	*****
09/08/2020 10:07	0	Affectation arrondissement	Enregistrée, acceptée	SYSACTOR	Arrondissement affecté : EXPORTATIONS (309305) (309305)
09/08/2020 10:12	0	Signature Tryptique	Enregistrée, acceptée	CIN DU DECLARANT	Signature tryptique N:30990020200000094

Capture2



DECLARATIONS TRYPTIQUES -- PARTIE DECLARANT --



Entête Etat de Chargement					Déclaration en Détail		Marchandises Autres Documents		Ecorage		Infos	
Bureau	Régime	Année	Série	Clé	Etat Déclaration				Enregistree			
309	001	2020	0000011	K	Mode Transport				MARITIME			
Historique de l'état de chargement												
Numéro version courante : 0												
Statut version courante : Acceptee												
Nombre d'interventions : 2												
Date	Version	Intervention	Etat résultat	Utilisateur	Commentaire							
2020/04/29 15:28:23	0	Création de l'EC	Enregistree Acceptee	NOM ET PRENOM DU DECLARANT								
2020/04/29 15:33:26	0	Signature Tryptique	Enregistree	NOM ET PRENOM DU DECLARANT	Signature tryptique N:30990020200000020							
1												

2.2. Modifier une déclaration

Accéder au menu **▼ Déclaration D17 / D20** au niveau de l'explorateur BADR puis cliquer sur le lien **● Modifier une déclaration**. Le système affiche l'écran suivant :

Modifier une déclaration

Recherche d'une Déclaration tryptique par sa référence

Critères de recherche

Référence de la déclaration

Bureau

Régime

Année

Série

Clé

Rechercher la déclaration

Valider

Rétablir

A ce niveau, l'utilisateur est invité à saisir la référence de la Déclaration tryptique (créée provisoire ou signée). Le clic sur le bouton **Valider** restitue les informations relatives à cette dernière.

- Si la déclaration D17/D20 est inexistante, le système rejette l'opération par le message : « Erreur : Aucun résultat trouvé ».
- Si la déclaration D17/D20 est annulée, le système rejette l'opération par le message : « Erreur : La déclaration doit être non annulée ».
- Si la déclaration D17/D20 est supprimée, le système rejette l'opération par le message : « Erreur : La déclaration doit être non annulée ».
- Si la mainlevée est déjà délivrée à la déclaration D17/D20, le système rejette l'opération par le message : « La déclaration ne doit pas avoir le statut mainlevée délivrée ».



DECLARATIONS TRYPTIQUES -- PARTIE DECLARANT --



- Si la déclaration D17/D20 fait l'objet d'une demande d'annulation, le système rejette l'opération par le message : « La déclaration présente une demande d'annulation enregistrée en attente de traitement par l'ADII ».

- Si la déclaration D17/D20 est apurée, le système rejette l'opération par le message : « Erreur : La déclaration ne doit pas avoir le statut apurée ».

- Cas d'une déclaration tryptique non signée : Le système restitue les énonciations de la déclaration tryptique telles qu'elles étaient sauvegardées. La suite des opérations est identique à celles de la création d'une déclaration (paragraphe 2.1 Créer une déclaration). La déclaration tryptique ne change pas de version.
- Cas d'une déclaration tryptique signée : Le système restitue les énonciations de la déclaration tryptique telles qu'elles étaient signées. L'utilisateur est invité à introduire les modifications nécessaires avant de cliquer sur les fonctionnalités ci-après du menu contextuel :
 - Sauvegarder : L'ensemble des contrôles unitaires et de cohérence est lancé. Une nouvelle version de la déclaration tryptique est sauvegardée avec un statut « Créée provisoire » :

Modifier une déclaration

Entête					Connaissements		Déclarations en Détail		Etat de Chargement		Info	
Bureau	Régime	Année	Série	Clé								
309	009	2021	0000004	N								
Type : TRYPTIQUE Libellé du régime : D17												
Version												
Type	: Intermédiaire				N°	: 1		Statut	: Créée Provisoire			
Mode d'acquisition	: Interactif											
Code initiateur	: CIN DU DECLARANT											
Date de création	: 17/03/2021 10:17:12											
						Version initiale			Version en cours			
Date de sauvegarde	: 17/03/2021 08:42:08											
Transporteur												
Numéro / Centre RC	: 1115444 /81											
Nom ou raison sociale	: OP DECLARANT T12											
Conducteur et Véhicule												
Conducteur *	: NOM PRENOM				2ème conducteur	: Choisir un conducteur						
3ème conducteur	: Choisir un conducteur											
Nature du véhicule *	: REMORQUE				Véhicule *	: MAT123457						
Nature du véhicule secondaire	: Choisir la nature du véhicule				2ème véhicule	: Choisir un véhicule						
Marchandise												
Nature de la marchandise *	: Nature de la marchandise											
Autorisation MA												
Numéro d'autorisation	:				Du	:		Au	:			
A vide	: <input type="checkbox"/>											
sans manifeste	: <input checked="" type="checkbox"/>											
Autre documents	:											

- Signer déclaration : Une nouvelle version de la déclaration tryptique est signée avec un statut « signée ».



DECLARATIONS TRYPTIQUES

-- PARTIE DECLARANT --



L'utilisateur peut constater le changement du statut lors de la recherche de la déclaration par référence (voir paragraphe 4.1).

Entete					Connaissances	Déclarations en Détail	Etat de Chargement	Apurement	Info	
Bureau	Régime	Année	Série	Clé	Type : TRYPTIQUE Libellé du régime : D17					
309	009	2021	0000004	N						
Version										
Type	: Courante		N°	: 1		Statut	Signée			
Mode d'acquisition	: Interactif									
Code initiateur	: CIN DU DECLARANT				Nom	: PRENOM - NOM				
Date de création	: 17/03/2021 10:17:12									
Version initiale					Version en cours					
Date de sauvegarde	17/03/2021 08:42:08				17/03/2021 10:56:56					
Informations sur le signataire :										
En Qualité de	DECLARANT									
Par	CIN DU DECLARANT									
Le	17-03-2021 11:58:03									
N°Transaction	2085									
Transporteur										
Numéro / Centre RC	: 1111444 /S1									
Nom ou raison sociale	: OP DECLARANT T12									
Conducteur et Véhicule										
Conducteur *	NOM PRENOM				2ème conducteur	NOM1 PRENOM1				
3ème conducteur	Choisir un conducteur									
Nature du véhicule *	REMORQUE				Véhicule *	MAT123457				
Nature du véhicule secondaire	Choisir la nature du véhicule				2ème véhicule	Choisir un véhicule				
Marchandise										
Nature de la marchandise	Nature de la marchandise									
Autorisation MA										
Numéro d'autorisation					Du			As		
A vide <input type="checkbox"/>										
sans manifeste <input checked="" type="checkbox"/>										
Autre documents <input type="text"/>										

L'opération est tracée au niveau de l'historique de la déclaration en question :

Entete						Connaissances	Déclarations en Détail	Etat de Chargement	Apurement	Info
Bureau	Régime	Année	Série	Clé	Type : TRYPTIQUE Libellé du régime : D17					
309	009	2021	0000004	N						
Historique de la déclaration										
Nombre d' interventions : 7										
Date	Ver.	Intervention	Etat résultat	Utilisateur	Commentaire					
17/03/2021 08:42	0	Création	Créée Provisoire	CIN DU DECLARANT						
17/03/2021 08:43	0	Création transaction signature	Créée Provisoire	CIN DU DECLARANT	Transaction BADR numéro 2081					
17/03/2021 08:52	0	Signature Déclarant	Signée	CIN DU DECLARANT	Transaction BADR numéro 2081					
17/03/2021 08:52	0	Cotation	Signée	SYSACTOR	Cotation automatique: agent coté = CIN NOM PRENOM					
17/03/2021 10:17	1	Création	Créée Provisoire	CIN DU DECLARANT						
17/03/2021 10:57	1	Création transaction signature	Créée Provisoire	CIN DU DECLARANT	Transaction BADR numéro 2085					
17/03/2021 10:58	1	Signature Déclarant	Signée	CIN DU DECLARANT	Transaction BADR numéro 2085					

Cliquer sur le lien [Accueil](#) permet de revenir au menu principal.





2.3. Annuler une déclaration

Cette fonctionnalité permet à un déclarant de demander l'annulation d'une déclaration tryptique signée. La demande est soumise automatiquement au traitement de l'agent douanier qui pourra l'accepter ou la rejeter.

Accéder au menu **▼ Déclaration D17 / D20** au niveau de l'explorateur BADR puis cliquer sur le lien **● Annuler une déclaration** :

A ce niveau, l'utilisateur est invité à saisir la référence de la déclaration D17/D20.

- Si la déclaration D17/D20 est inexistante, le système rejette l'opération par le message : « Erreur : Aucun résultat trouvé ».
- Si la déclaration D17/D20 dispose d'un statut (créée provisoire), le système rejette l'opération par le message « La déclaration doit être au statut signée. Le statut de la déclaration est : [Créée Provisoire] ».
- Si la mainlevée est déjà attribuée à la déclaration, le système rejette l'opération par le message : « Erreur : La déclaration doit être au statut signée. Le statut de la déclaration est : [Mainlevée délivrée] ».
- Si la déclaration D17/D20 fait l'objet d'une demande d'annulation, le système rejette l'opération par le message : « Erreur : La déclaration doit être au statut signée. Le statut de la déclaration est : [Demande d'annulation en attente de traitement] ».
- Si la déclaration D17/D20 dispose d'un statut « supprimée », le système rejette l'opération par le message : « Erreur : La déclaration doit être au statut signée. Le statut de la déclaration est : [Supprimée] ».
- Si la déclaration D17/D20 est apurée, le système rejette l'opération par le message : « Erreur : La déclaration ne doit pas avoir le statut apurée ».

Le clic sur le bouton **Valider** permet au système de restituer les énonciations relatives à cette déclaration tryptique :



DECLARATIONS TRYPTIQUES -- PARTIE DECLARANT --



Annuler une déclaration

Entete					Connaissements		Déclarations en Détail		Etat de Chargement		Info	
Bureau	Régime	Année	Série	Clé	Type : TRYPTIQUE Libellé du régime : D17							
309	009	2020	0000050	N								

Version

Type : Courante N° : 0 Statut : Signée
 Mode d'acquisition : Interactif
 Code initiateur : CIN DU DECLARANT Nom : PRENOM - NOM
 Date de création : 09/04/2020 23:12:05

Date de sauvegarde : Version initiale : Version en cours : 09/04/2020 23:12:05

Informations sur le signataire :

En Qualité de : DECLARANT
 Par : CIN DU DECLARANT
 Le : 09-04-2020 23:17:20
 N°Transaction : 1646

Transporteur

Numéro / Centre RC : 1111444 /81
 Nom ou raison sociale : OP DECLARANT T12

Conducteur et Véhicule

Conducteur * : NOM PRENOM 2ème conducteur : NOM1 PRENOM1
 3ème conducteur : NOM2 PRENOM2
 Nature du véhicule * : REMORQUE Véhicule * : MAT123456
 Nature du véhicule secondaire : Choisir la nature du véhicule 2ème véhicule : Choisir un véhicule

Marchandise

Nature de la marchandise : Nature de la marchandise

Autorisation MA

Numéro d'autorisation : Du : Au :

A vide ☐
 sans manifeste ☒
 Autre documents :

Le clic sur la fonctionnalité **ANNULER** du menu contextuel permet d'afficher l'écran suivant :

Annuler une déclaration

Entete					Connaissements		Déclarations en Détail		Etat de Chargement		Info	
Bureau	Régime	Année	Série	Clé	Type : TRYPTIQUE Libellé du régime : D17							
309	009	2020	0000050	N								

Intervention

Version

Type : Courante N° : 0 Statut : Signée

Intervention

Type : Annulation

Motif :

Confirmer **Abandonner**

Le système invite l'utilisateur à motiver sa demande d'annulation. Le clic sur le bouton **Confirmer** permet de confirmer l'opération :



DECLARATIONS TRYPTIQUES -- PARTIE DECLARANT --



Annuler une déclaration

Entete Connaissements Déclarations en Détail Etat de Chargement Info

Bureau Régime Année Série Clé
309 009 2020 0000050 N

Type : TRYPTIQUE
Libellé du régime : D17

Version

Type
Mode d'acquisition
Code initiateur
Date de création

Date de sauvegarde

Informations sur

En Qualité de
Par
Le
N°Transaction

Transporteur

Intervention

Version

Type Courante N° 0 Statut Signée

Intervention

Type Annulation

Motif d'annulation

Motif

Confirmer Abandonner

Un message de succès de l'opération s'affiche :

Annuler une déclaration

Infos : Succès.

Recherche d'une Déclaration tryptique par sa référence

Critères de recherche

Référence de la déclaration

Bureau Régime Année Série Clé

Rechercher la déclaration

Valider Rétablir

L'utilisateur peut constater le changement du statut lors de la recherche de la déclaration par référence (voir paragraphe 4.1).



DECLARATIONS TRYPTIQUES

-- PARTIE DECLARANT --



Entete					Connaissances		Déclarations en Détail		Etat de Chargement		Apurement		Info				
Bureau	Régime	Année	Série	Clé													
309	009	2020	0000050	N													
Type : TRYPTIQUE Libellé du régime : D17																	
Version																	
Type	: Courante				N°	: 0				Statut	Demande d'annulation en attente de traitement						
Mode d'acquisition	Interactif																
Code initiateur	: CIN DU DECLARANT										Nom	: PRENOM - NOM					
Date de création	: 09/04/2020 23:12:05																
							Version initiale				Version en cours						
Date de sauvegarde							09/04/2020 23:12:05										
Informations sur le signataire :																	
En Qualité de							DECLARANT										
Par							CIN DU DECLARANT										
Le							09-04-2020 23:17:20										
N°Transaction							1646										
Transporteur																	
Numéro / Centre RC							: 1111444 /81										
Nom ou raison sociale							: OP DECLARANT T12										
Conducteur et Véhicule																	
Conducteur *			NOM PRENOM				2ème conducteur			NOM1 PRENOM1							
3ème conducteur			NOM2 PRENOM2														
Nature du véhicule *			REMORQUE				Véhicule *			MAT123456							
Nature du véhicule secondaire			Choisir la nature du véhicule				2ème véhicule			Choisir un véhicule							
Marchandise																	
Nature de la marchandise *			Nature de la marchandise														
Autorisation MA																	
Numéro d'autorisation										Du				Au			
A vide <input type="checkbox"/>																	
sans manifeste <input checked="" type="checkbox"/>																	
Autre documents																	

Cliquer sur le lien [Accueil](#) permet de revenir au menu principal.





3. ADMINISTRATION

3.1. Conducteurs

3.1.1 Ajouter conducteur

Accéder au menu **▼ Déclaration D17 / D20** au niveau de l'explorateur BADR puis cliquer sur le lien « Ajouter Conducteur » à travers le sous menu « Administration/Conducteurs ». Le système affiche l'écran suivant selon le type de l'opérateur connecté :

Cas d'un opérateur déclarant de type transporteur

L'utilisateur est invité à renseigner les éléments suivants :

- Nom : Champ obligatoire. Saisir le nom du conducteur.
- Prénom : Champ obligatoire. Saisir le prénom du conducteur.
- Type Document Identité : Champ obligatoire. Sélectionner le type du document de l'identité du conducteur à partir d'une liste déroulante offerte.
- Pays : Pays de délivrance du passeport. Champ obligatoire. A renseigner dans le cas où le type de document sélectionné est « passeport ».
- Numéro du document d'identité : Champ obligatoire. Saisir le numéro correspondant au type de document d'identité sélectionné.

Après la saisie des éléments précités et le clic sur le bouton **Confirmer**, un message de succès est affiché :



DECLARATIONS TRYPTIQUES -- PARTIE DECLARANT --



Ajouter Conducteur

Infos : Succès.

Ajout d'un conducteur

Nom

Prénom

Type Document Identité

Numéro du document d'identité

Confirmer **Rétablir**

Cas d'un opérateur déclarant de type transitaire

Ajouter Conducteur

Ajout d'un conducteur

Opérateur

Nom

Prénom

Type Document Identité

Numéro du document d'identité

Confirmer **Rétablir**

L'utilisateur est invité à renseigner les éléments suivants :

- Opérateur : Il s'agit du transporteur. C'est un champ obligatoire à sélectionner en saisissant les 3 premiers caractères de la raison sociale. Le système restitue tous les opérateurs dont la raison sociale commence par ces caractères. L'utilisateur est invité à sélectionner l'opérateur en question. Autrement, un message d'erreur est affiché « Erreur : E00596 Opérateur : Valeur obligatoire. ».
- Nom : Champ obligatoire. Saisir le nom du conducteur.
- Prénom : Champ obligatoire. Saisir le prénom du conducteur.
- Type Document Identité : Champ obligatoire. Sélectionner le type du document de l'identité du conducteur à partir d'une liste déroulante offerte.
- Pays : Pays de délivrance du passeport. A renseigner dans le cas où le type de document sélectionné est « passeport ».
- Numéro du document d'identité : Champ obligatoire. Saisir le numéro correspondant au type de document d'identité sélectionné.

Après la saisie des éléments précités et le clic sur le bouton **Confirmer**, un message de succès est affiché :





Ajouter Conducteur

i Infos : Succès.

Ajout d'un conducteur

Opérateur ✕

Nom

Prénom

Type Document Identité Choisir le type ▼

Numéro du document d'identité

Confirmer
Rétablir

Il est à noter que le déclarant connecté doit être l'opérateur concerné par cette opération ou doit posséder la procuration. Autrement, un message d'erreur est affiché :

Ajouter Conducteur

✕ **Erreur :** Le déclarant connecté doit être l'opérateur concerné par cette opération ou doit posséder la procuration

Ajout d'un conducteur

Opérateur OP DECLARANT T12(8) ✕

Nom

Prénom

Type Document Identité Numero C.I.N. ▼

Numéro du document d'identité

Confirmer
Rétablir

3.1.2. Annuler conducteur

Accéder au menu ▼ Déclaration D17 / D20 au niveau de l'explorateur BADR puis cliquer sur le lien « Annuler Conducteur » à travers le sous menu «Administration/Conducteurs ». Le système affiche l'écran suivant selon le type de l'opérateur connecté :

Cas d'un opérateur déclarant de type transporteur



DECLARATIONS TRYPTIQUES

-- PARTIE DECLARANT --



Annuler Conducteur					
Liste des conducteurs					
Nombre d'enregistrements: 4					
Nom	Prénom	Numéro Document Identité	Type Document Identité	Pays	Annuler
NOM	PRENOM	A0112233	Numero C.I.N.		✕
NOM1	PRENOM1	M963852714	Passeport normal	FRANCE	✕
NOM2	PRENOM2	AZE963852	Passeport normal	FRANCE	✕
NOM3	PRENOM3	AZER321654789	Passeport normal	FRANCE	✕

Le système restitue la liste des conducteurs de l'opérateur connecté sous forme d'un tableau récapitulatif qui comprend les informations suivantes :

- Nom du conducteur.
- Prénom du conducteur.
- Numéro du document d'identité.
- Type du document d'identité.
- Pays de délivrance du passeport dans le cas où le type du document identifié est « passeport ».
- Annuler : Sous forme de croix. Le clic sur cette croix permet à l'utilisateur d'annuler le conducteur en confirmant le message suivant :

Annuler Conducteur					
Liste des conducteurs					
Nombre d'enreg					
Nom	Prénom	Numéro Document Identité	Type Document Identité	Pays	Annuler
NOM	PRENOM	A0112233	Numero C.I.N.		✕
NOM1	PRENOM1	M963852714	Passeport normal	FRANCE	✕
NOM2	PRENOM2	AZE963852	Passeport normal	FRANCE	✕
NOM3	PRENOM3	AZER321654789	Passeport normal	FRANCE	✕

Annulation du conducteur

⚠ Etes-vous sûr de vouloir annuler ce conducteur ?

Après clic sur le bouton , un message de succès de l'opération est affiché :

DECLARATIONS TRYPTIQUES -- PARTIE DECLARANT --



Annuler Conducteur

Infos : Succès.

Liste des conducteurs

Nombre d'enregistrements: 3

Nom	Prénom	Numéro Document Identité	Type Document Identité	Pays	Annuler
NOM	PRENOM	A0112233	Numero C.I.N.		✕
NOM1	PRENOM1	M963852714	Passeport normal	FRANCE	✕
NOM2	PRENOM2	AZE963852	Passeport normal	FRANCE	✕

1

Cas d'un opérateur déclarant de type « transitaire »

Annuler Conducteur

Liste des conducteurs

Opérateur

Nombre d'enregistrements: 1

Nom	Prénom	Numéro Document Identité	Type Document Identité	Pays	Annuler
Aucun enregistrement trouvé.					

1

L'utilisateur est invité à renseigner l'élément suivant :

- Opérateur : Saisir pour cela les 3 premiers caractères de la raison sociale de l'opérateur puis sélectionner l'opérateur souhaité à partir de la liste déroulante qui s'affiche.

Le système restitue automatiquement la liste des conducteurs de l'opérateur renseigné sous forme d'un tableau récapitulatif qui comprend les informations suivantes :

Annuler Conducteur

Liste des conducteurs

Opérateur

Nombre d'enregistrements: 1

Nom	Prénom	Numéro Document Identité	Type Document Identité	Pays	Annuler
NOM DU CONDUCTEUR	PRENOM DU CONDUCTEUR	A0326598	Numero C.I.N.		✕

1

- Nom : Nom du conducteur.
- Prénom : Prénom du conducteur.





- Numéro Document Identité : Numéro du document d'identité.
- Type Document Identité : Type du document d'identité.
- Pays : Pays de délivrance du passeport dans le cas où le type du document identifié est « passeport ».
- Annuler : Sous forme de croix. Le clic sur cette croix permet à l'utilisateur d'annuler le conducteur en confirmant le message suivant :

The screenshot shows the 'Annuler Conducteur' window. A modal dialog box titled 'Annulation du conducteur' is displayed, asking 'Etes-vous sûr de vouloir annuler ce conducteur ?' with 'Oui' (Yes) and 'Non' (No) buttons.

Après le clic sur le bouton **Oui**, un message de succès de l'opération est affiché :

The screenshot shows the 'Annuler Conducteur' window after a successful operation. A message 'Infos : Succès.' is displayed at the top. The table below shows 'Nombre d'enregistrements: 0' and 'Aucun enregistrement trouvé.'

Nom	Prénom	Numéro Document Identité	Type Document Identité	Pays	Annuler
Aucun enregistrement trouvé.					

3.2. Véhicules

3.2.1. Ajouter véhicule

Accéder au menu **▼ Déclaration D17 / D20** au niveau de l'explorateur BADR puis cliquer sur le lien « Ajouter Véhicule » à travers le sous menu «Administration/Véhicules ». Le système affiche l'écran suivant selon le type de l'opérateur connecté :





Cas d'un opérateur déclarant de type transporteur

Ajouter Véhicule

Ajout d'un véhicule

Nature du véhicule *

Choisir la nature du véhic ▼

N° Immatriculation *

N° Chassis *

Pays immatriculation *

✕

Poids à vide*

Valeur en devise

Devise

✕

Date 1ère MeC*

Modèle *

Marque *

Type

Propriétaire *

Confirmer

Rétablir

L'utilisateur est invité à renseigner les éléments suivants :

- Nature du véhicule : Champ obligatoire. A choisir parmi les natures offertes sur la liste déroulante.
- N° immatriculation : Champ obligatoire. Correspond au numéro d'immatriculation de la nature du véhicule sélectionné.
- N° châssis : Champ obligatoire.
- Pays immatriculation : Champ obligatoire. Saisir pour cela les deux premières lettres du pays d'immatriculation puis sélectionner le pays en question sur la liste qui s'affiche.
- Poids à vide : Champ obligatoire.
- Valeur en devise : Valeur du véhicule en devise.
- Devise : Saisir pour cela les trois premières lettres de la devise puis sélectionner la devise en question sur la liste qui s'affiche.
- Date 1ère MeC : Champ obligatoire. Il s'agit de la date de première mise en circulation.
- Modèle : Champ obligatoire.



DECLARATIONS TRYPTIQUES -- PARTIE DECLARANT --



- Marque : Champ obligatoire.
- Type : Champ non obligatoire. Il s'agit d'un champ alphanumérique.
- Propriétaire : Champ obligatoire.

Après le clic sur le bouton **Confirmer**, un message de succès de l'opération est affiché :

Ajouter Véhicule

i **Infos : Succès.**

Ajout d'un véhicule

Nature du véhicule * Choisir la nature du véhic ▾

N° Immatriculation *

N° Chassis *

Pays immatriculation * ✕

Poids à vide*

Valeur en devise

Devise ✕

Date 1ère MeC*

Modèle *

Marque *

Type

Propriétaire *

Confirmer
Rétablir

Cas d'un opérateur déclarant de type transitaire

Ajouter Véhicule

Ajout d'un véhicule

Opérateur ✕

Nature du véhicule * Choisir la nature du véhic ▾

N° Immatriculation *

N° Chassis *

Pays immatriculation * ✕

Poids à vide*

Valeur en devise

Devise ✕

Date 1ère MeC*

Modèle *

Marque *

Type

Propriétaire *

Confirmer
Rétablir

L'utilisateur est invité à renseigner les éléments suivants :



DECLARATIONS TRYPTIQUES -- PARTIE DECLARANT --



- **Opérateur** : Il s'agit du transporteur. C'est un champ obligatoire. A sélectionner en saisissant les 3 premiers caractères de la raison sociale du transporteur. Le système restitue tous les opérateurs dont la raison sociale commence par ces caractères. L'utilisateur est invité à sélectionner l'opérateur en question. Autrement, un message d'erreur est affiché « Erreur : E00596 Opérateur : Valeur obligatoire.
- **Nature du véhicule** : Champ obligatoire. A choisir parmi les natures offertes sur la liste déroulante.
- **N° immatriculation** : Champ obligatoire. Correspond au numéro d'immatriculation de la nature du véhicule sélectionné.
- **N° châssis** : Champ obligatoire.
- **Pays immatriculation** : Champ obligatoire. Saisir pour cela les deux premières lettres du pays d'immatriculation puis sélectionner le pays en question sur la liste qui s'affiche.
- **Poids à vide** : Champ obligatoire.
- **Valeur en devise** : Valeur du véhicule en devise.
- **Devise** : Saisir pour cela les trois premières lettres de la devise puis sélectionner la devise en question sur la liste qui s'affiche.
- **Date de 1ère MeC** : Champ obligatoire. Il s'agit de la date de première mise en circulation.
- **Modèle** : Champ obligatoire.
- **Marque** : Champ obligatoire.
- **Type** : Champ non obligatoire. Il s'agit d'un champ alphanumérique.
- **Propriétaire** : Champ obligatoire.

Après le clic sur le bouton **Confirmer**, un message de succès de l'opération est affiché :

The screenshot shows a web interface titled "Ajouter Véhicule". At the top, there is a status bar with an information icon and the text "Infos : Succès.". Below this is a section titled "Ajout d'un véhicule". The form contains the following fields:

- Opérateur**: A text input field with a small 'x' icon on the right.
- Nature du véhicule ***: A dropdown menu with the text "Choisir la nature du véhic..." and a downward arrow.
- N° Immatriculation ***: A text input field.
- N° Chassis ***: A text input field.
- Pays immatriculation ***: A text input field with a small 'x' icon on the right.
- Poids à vide***: A text input field.
- Valeur en devise**: A text input field.
- Devise**: A text input field with a small 'x' icon on the right.
- Date 1ère MeC***: A text input field.
- Modèle ***: A text input field.
- Marque ***: A text input field.
- Type**: A text input field.
- Propriétaire ***: A text input field.

At the bottom of the form, there are two buttons: **Confirmer** and **Rétablir**.

Il est à noter que le déclarant connecté doit être l'opérateur concerné par cette opération ou doit posséder la procuration. Autrement, un message d'erreur est affiché :



Ajouter Véhicule

✖ Erreur : Le déclarant connecté doit être l'opérateur concerné par cette opération ou doit posséder la procuration

Ajout d'un véhicule

Opérateur

Nature du véhicule *

N° Immatriculation *

N° Chassis *

Pays immatriculation *

Poids à vide*

Valeur en devise

Devise ✖

Date 1ère MeC*

Modèle *

Marque *

Type

Propriétaire *

3.2.2. Annuler véhicule

Accéder au menu ▼ Déclaration D17 / D20 au niveau de l'explorateur BADR puis cliquer sur le lien «Annuler véhicule» à travers le sous menu «Administration/Véhicules ». Le système affiche l'écran suivant selon le type de l'opérateur connecté :

Cas d'un opérateur déclarant de type transporteur

Annuler Véhicule												
Liste des véhicules												
Nombre d'enregistrements: 2												
Matricule	Numéro chassis	Pays	Poids à vide	Valeur	Devise	Date 1ère MeC	Nature	Marque	Modèle	Type	Propriétaire	Annuler
MAT12345467	123456789	FRANCE	1000.0			16/09/2019	REMORQUE	MARQUE	MODELE		NOM DU PROPRIETAIRE	✖
MAT968574	741852	FRANCE	2000.0			16/09/2019	SEMI REMORQUE	MARQUE1	MODELE1		NOM DU PROPRIETAIRE1	✖
◀ << 1 >> ▶												



DECLARATIONS TRYPTIQUES -- PARTIE DECLARANT --



Le système restitue la liste des véhicules de l'opérateur connecté sous forme d'un tableau récapitulatif qui comprend les informations suivantes :

- Matricule.
- Numéro châssis.
- Pays d'immatriculation.
- Poids à vide.
- Valeur.
- Devise.
- Date de la 1^{ère} mise en circulation.
- Nature.
- Marque.
- Modèle.
- Type.
- Propriétaire.
- Annuler : Sous forme de croix. Le clic sur cette croix permet à l'utilisateur d'annuler le véhicule en confirmant le message suivant :

Annuler Véhicule

Liste des véhicules

Nombre d'enregistrements: 2										Annuler
Matricule	Numéro châssis	Pays	Poids à vide	Valeur	Devise	Date 1 ^{ère} MeC	Nature	Marque	Modèle	
MAT12345467	123456789	FRANCE	1000.0			16/09/2019	REMORQUE	MARQUE	MODELE	
MAT988574	741852	FRANCE	2000.0			16/09/2019	REMORQUE	MARQUE	MODELE	

Annulation du véhicule

⚠ Etes-vous sûr de vouloir annuler ce véhicule ?

Après le clic sur le bouton **✓ Oui**, un message de succès de l'opération est affiché :

Annuler Véhicule

i Infos : Succès.

Liste des véhicules

Nombre d'enregistrements: 1												
Matricule	Numéro châssis	Pays	Poids à vide	Valeur	Devise	Date 1 ^{ère} MeC	Nature	Marque	Modèle	Type	Propriétaire	Annuler
MAT12345467	123456789	FRANCE	1000.0			16/09/2019	REMORQUE	MARQUE	MODELE		NOM DU PROPRIETAIRE	✗

1



DECLARATIONS TRYPTIQUES -- PARTIE DECLARANT --



Cas d'un opérateur déclarant de type transitaire

Annuler Véhicule

Liste des véhicules

Opérateur

Nombre d'enregistrements: 0

Matricule	Numéro chassis	Pays	Poids à vide	Valeur	Devise	Date 1ère MeC	Nature	Marque	Modèle	Type	Propriétaire	Annuler
Aucun enregistrement trouvé.												

L'utilisateur est invité à renseigner l'élément suivant :

- Opérateur : Saisir pour cela les 3 premiers caractères de la raison sociale de l'opérateur puis sélectionner l'opérateur souhaité à partir de la liste déroulante qui s'affiche.

Le système restitue automatiquement la liste des conducteurs de l'opérateur renseigné sous forme d'un tableau récapitulatif qui comprend les informations suivantes :

Annuler Véhicule

Liste des véhicules

Opérateur

Nombre d'enregistrements: 1

Matricule	Numéro chassis	Pays	Poids à vide	Valeur	Devise	Date 1ère MeC	Nature	Marque	Modèle	Type	Propriétaire	Annuler
MAT12345467	123456789	FRANCE	1000.0			16/09/2019	REMORQUE	MARQUE	MODELE		NOM DU PROPRIETAIRE	<input type="button" value="X"/>

- Matricule.
- Numéro châssis.
- Pays.
- Poids à vide.
- Valeur.
- Devise.
- Date 1ère MeC.
- Nature.



DECLARATIONS TRYPTIQUES -- PARTIE DECLARANT --



- Marque.
- Modèle.
- Type.
- Propriétaire.
- Annuler : Sous forme de croix. Le clic sur cette croix permet à l'utilisateur d'annuler le véhicule en confirmant le message suivant :

Annuler Véhicule

Liste des véhicules

Opérateur

Nombre d'enregistrements: 4

Matricule	Numéro chassis	Pays	Poids à vide	Valeur	Devise	Date 1ère MeC	Nature	Marque	Modèle	Type	Propriétaire	Annuler
MAT12345467	123456789	FRANCE	1000.0			16/0						<input type="checkbox"/>

Annulation du véhicule

⚠ Etes-vous sûr de vouloir annuler ce véhicule ?

Après le clic sur le bouton , un message de succès de l'opération est affiché :

Annuler Véhicule

Infos : Succès.

Liste des véhicules

Opérateur

Nombre d'enregistrements: 0

Matricule	Numéro chassis	Pays	Poids à vide	Valeur	Devise	Date 1ère MeC	Nature	Marque	Modèle	Type	Propriétaire	Annuler
Aucun enregistrement trouvé.												



4. SERVICES

4.1. Recherche par référence

Le système affiche l'écran suivant invitant l'utilisateur à renseigner la référence de la déclaration tryptique objet de sa consultation :

Recherche par référence

Recherche d'une Déclaration tryptique par sa référence

Critères de recherche

Référence de la déclaration

Bureau	Régime	Année	Série	Clé
<input type="text"/>	<input type="text"/>	<input type="text"/>	<input type="text"/>	<input type="text"/>

[Rechercher la déclaration](#)

Le clic sur le bouton **Valider** permet la consultation des informations relatives à la déclaration tryptique :

Entete
Connaissements
Déclarations en Détail
Etat de Chargement
Apurement
Info

Bureau	Régime	Année	Série	Clé	
309	009	2021	0000004	N	

Type : TRYPTIQUE
Libellé du régime : D17

Version

Type	: Courante	N°	: 0	Statut	: Signée
Mode d'acquisition	Interactif				
Code initiateur	CIN DU DECLARANT		Nom		: PRENOM - NOM
Date de création	: 17/03/2021 08:42:08				

Version initiale	Version en cours
Date de sauvegarde	17/03/2021 08:42:08

Informations sur le signataire :

En Qualité de	DECLARANT
Par	CIN DU DECLARANT
Le	17-03-2021 09:52:33
N°Transaction	2081

Transporteur

Numéro / Centre RC	: 1111444 /B1
Nom ou raison sociale	: OP DECLARANT T12

Conducteur et Véhicule

Conducteur * <input type="text" value="NOM PRENOM"/>	2ème conducteur <input type="text" value="Choisir un conducteur"/>
3ème conducteur <input type="text" value="Choisir un conducteur"/>	
Nature du véhicule * <input type="text" value="REMORQUE"/>	Véhicule * <input type="text" value="MAT123457"/>
Nature du véhicule secondaire <input type="text" value="Choisir la nature du véhicule"/>	2ème véhicule <input type="text" value="Choisir un véhicule"/>

Marchandise

Nature de la marchandise *	<input type="text" value="Nature de la marchandise"/>
----------------------------	---

Autorisation MA

Numéro d'autorisation	<input type="text"/>	Du	<input type="text"/>	Au	<input type="text"/>
-----------------------	----------------------	----	----------------------	----	----------------------

A vide ☐ sans manifeste ☐

Autre documents

L'utilisateur a la possibilité d'utiliser les services offerts sur le menu contextuel à savoir :



DECLARATIONS TRYPTIQUES

-- PARTIE DECLARANT --



- Imprimer D17-D20 : Le clic dessus permet d'afficher les énonciations actuelles de la D17-D20 sous format PDF. Ci-dessous un modèle pour illustration :

Exemplaire Importation		
Bureau	Casa port (309)	مكتب
N° enregistrement	30900920210000004	رقم التسجيل
Code régime	009	رمز النظام
<p>بيان استيراد مؤقت للنفقات ذات الصيغة التجارية المستعملة للنقل الدولي عبر الطرق</p> <p>DECLARATION D'IMPORTATION TEMPORAIRE POUR VEHICULE A USAGE COMMERCIAL UTILISE EN TRAFIC ROUTIER INTERNATIONAL</p>		
DECLARANT	OP DECLARANT T12(81/1111444)	المصريح
TRACTEUR, REMORQUE, CAMION, SEMI REMORQUE, ENSEMBLE ROUTIER		شاحنة، جرار، مقطورة، مجموعة آلات طرقية
MARQUE	MARQUE	نوع
VALEUR		قيمة
IMMATRICULATION N°	MAT123457	رقم التسجيل
	CHASSIS N° : 2334566	
TYPE DE (Volume)		النوع
PROPRIETAIRE		المالك
CONDUCTEUR	NOME AB112222	السائق
POIDS A VIDE	1000.0	وزن السيارة فارغة
NATURE DE LA MARCHANDISE	Nature de la marchandise	طبيعة البضاعة
POIDS NET TOTAL		الوزن الإجمالي
AUTORISATION MA		ترخيص MA
NAVIRE		السفينة
MANIFESTE N°		البيان المرفق
CONNAISSANCE N°		مستند الشحن رقم
DUM N°	30901020210000112	مصرح موحد بالبنفقات
Date de mainlevée		خارج الإثن برقع اليد
Délai de séjour	30 jours	أجل المقوث
<p>ENGAGEMENT</p> <p>Je m'engage à satisfaire aux prescriptions des lois, règlements et décisions propres au régime douanier au bénéfice duquel ce véhicule à usage commercial est déclaré et ce conformément aux dispositions du code des douanes et impôts indirects approuvé par le décret n° 1.77.339 du 25 chawal 1397 (09 octobre 1977).</p> <p>ألتزم بطلبية ملهات القوانين و التكتيمات و القرارات الخاصة بالنظام الجمركي التي في إطاره تم التصريح بهذه الشافعة و ذلك طبقا لتكشيفات متوبة الجمرك و التراب عبر الميناء الفصاقي عليها بالتكشيف بمعية قانون رقم 1.77.339 بتاريخ 25 خوال 1397 (09 أكتوبر 1977).</p>		
Signature du déclarant		موقع المصريح

- Télécharger D17-D20 signée : Le clic dessus permet d'afficher le document signé de la D17/D20 sous format PDF :



DECLARATIONS TRYPTIQUES -- PARTIE DECLARANT --



Ministère de l'Économie et des Finances Administration des Douanes et Impôts Indirects		Ministère de l'Économie et des Finances Administration des Douanes et Impôts Indirects	
Exemplaire Importation			
Bureau	Casa port (309)	مكتب	
N° enregistrement	30900920210000004	رقم الشحن	
Code régime	009	رمز النظام	
بيان إستيراد مؤقت للناقلات ذات الصيغة التجارية المستعملة للنقل الدولي عبر الطرق DECLARATION D'IMPORTATION TEMPORAIRE POUR VÉHICULE À USAGE COMMERCIAL UTILISÉ EN TRAFIC ROUTIER INTERNATIONAL			
DECLARANT	OP DECLARANT T12(81/1111444)	المصرح	
TRACTEUR, REMORQUE, CAMION, SEMI REMORQUE, ENSEMBLE ROUTIER		شاحنة، جرار، مقلوبة، مجموعة آلات طريقية	
MARQUE	MARQUE	نوع	
VALEUR		قيمة	
IMMATRICULATION N°	MAT123457	رقم التسجيل	
	CHASSIS N° : 2334566		
TYPE DE (Volume)		المتن	
PROPRIÉTAIRE		المالك	
CONDUCTEUR	NOM(A2112222)	السائق	
POIDS À VIDE	1000.0	وزن السيارة فارغة	
NATURE DE LA MARCHANDISE	Nature de la marchandise	طبيعة البضاعة	
POIDS NET TOTAL		الوزن الإجمالي	
AUTORISATION MA		ترخيص MA	
NAVIRE		السفينة	
MANIFESTE N°		البيان العام	
CONNAISSANCE N°		سند الشحن رقم	
DUM N°	30901020210000112	مصرح موحد بالبنفسج	
ENGAGEMENT		إلتزام	
Je m'engage à satisfaire aux prescriptions des lois, règlements et décisions propres au régime douanier au bénéfice duquel ce véhicule à usage commercial est déclaré et ce conformément aux dispositions du code des douanes et impôts indirects approuvé par le dahir n° 1.77.339 du 25 chaoual 1397 (09 octobre 1977).		أقرم بتلبية تعليمات القانون و التنظيمات و القرارات الخاصة بالنظام الجمركي الذي في إطاره تم التصريح بهذه البضاعة و ذلك طبقاً لمقتضيات متونة لصانها و التصريح بها عبر المباشرة لتصفيتها عليها بالتصريح بمثابة لقون رقم 1.77.339 بتاريخ 25 شوال 1397 (09 أكتوبر 1977).	
Signé électroniquement par NOM PRENOM CIN DU DECLARANT Date : Le 17/03/21 09:52:06 GMT		توقيع المصرح	

Cas d'un nouveau conducteur : Le nom du conducteur suivi de son identifiant (CIN/PASSEPORT) est marqué en souligné lors de l'édition de la D17/D20. Ci-dessous un exemple pour illustration :



DECLARATIONS TRYPTIQUES -- PARTIE DECLARANT --



BUREAU		D-17		MARQUE	
Bureau		Casa port (309)		MARQUE	
N° enregistrement		30900920200000069		MARQUE	
Code régime		009		MARQUE	
		DECLARATION D'IMPORTATION TEMPORAIRE POUR VEHICULE A USAGE COMMERCIAL UTILISE EN TRAFIC ROUTIER INTERNATIONAL		MARQUE	
DECLARANT		OP DECLARANT T12(81/1111444)		MARQUE	
TRACTEUR, REMORQUE, CAMION, SEMI REMORQUE, ENSEMBLE ROUTIER				MARQUE	
MARQUE				MARQUE	
VALEUR				MARQUE	
IMMATRICULATION N°		MAT963652		MARQUE	
		CHASSIS N° : AZ98765432		MARQUE	
TYPE DE (Volume)				MARQUE	
PROPRIETAIRE				MARQUE	
CONDUCTEUR				MARQUE	
POIDS A VIDE		1000.0		MARQUE	
NATURE DE LA MARCHANDISE		Nature de la marchandise		MARQUE	
POIDS NET TOTAL				MARQUE	
AUTORISATION MA				MARQUE	
NAVIRE				MARQUE	
MANIFESTE N°				MARQUE	
CONNAISSANCE N°				MARQUE	
DUM N°		30901020200000174		MARQUE	
ENGAGEMENT				MARQUE	
Je m'engage à satisfaire aux prescriptions des lois, règlements et décisions propres au régime douanier au bénéfice duquel ce véhicule à usage commercial est déclaré et ce conformément aux dispositions du code des douanes et impôts indirects approuvé par le dahir n° 1.77.339 du 25 chaoual 1397 (09 octobre 1977).				MARQUE	
Signature du déclarant				MARQUE	
Signé électroniquement par NOM ET PRENOM CIN Date : Le 03/05/2020				MARQUE	
				MARQUE	

- Historique Déclaration : pour lister les différentes interventions relatives à la déclaration :
 - Date : date et heure de l'intervention.
 - Ver. : n° de version de la déclaration tryptique sur laquelle l'intervention a été effectuée.
 - Intervention : le type de l'intervention (création, signature déclarant, mainlevée délivrée, ...).
 - Etat résultat : état de la déclaration après intervention.
 - Utilisateur : n° de la CIN de l'utilisateur ayant effectué l'intervention.
 - Commentaire : détail de l'intervention.



DECLARATIONS TRYPTIQUES

-- PARTIE DECLARANT --



Entete					Connaissances	Déclarations en Détail	Etat de Chargement	Apurement	info
Bureau	Régime	Année	Série	Clé					
309	009	2021	0000004	N	Type : TRYPTIQUE Libelle du régime : D17				
Historique de la déclaration									
Nombre d' interventions : 7									
Date	Ver.	Intervention	Etat résultat	Utilisateur	Commentaire				
17/03/2021 08:42	0	Création	Créée Provisoire	CIN DU DECLARANT					
17/03/2021 08:43	0	Création transaction signature	Créée Provisoire	CIN DU DECLARANT	Transaction BADR numéro 2081				
17/03/2021 08:52	0	Signature Déclarant	Signée	CIN DU DECLARANT	Transaction BADR numéro 2081				
17/03/2021 08:52	0	Cotation	Signée	SYSACTOR	Cotation automatique: agent coté = CIN NOM PRENOM				
17/03/2021 10:17	1	Création	Créée Provisoire	CIN DU DECLARANT					
17/03/2021 10:57	1	Création transaction signature	Créée Provisoire	CIN DU DECLARANT	Transaction BADR numéro 2085				
17/03/2021 10:58	1	Signature Déclarant	Signée	CIN DU DECLARANT	Transaction BADR numéro 2085				

- Historique Version : liste des versions relatives à la déclaration :

Entete					Connaissances	Déclarations en Détail	Etat de Chargement	Apurement	info
Bureau	Régime	Année	Série	Clé					
309	009	2021	0000004	N	Type : TRYPTIQUE Libelle du régime : D17				
Liste des Versions									
Nombre d' interventions : 2									
N°	Type	Statut	Date Création	Date signature					
0	Intermédiaire	Signée	17/03/2021 08:42:08	17/03/2021 08:52:44					
1	Courante	Signée	17/03/2021 10:56:56	17/03/2021 10:58:13					

- N° : Numéro de la version sous forme de lien hypertexte. Le clic dessus permet de consulter les informations de la déclaration tryptique en question :



DECLARATIONS TRYPTIQUES

-- PARTIE DECLARANT --



Entête					Connaissances		Déclarations en Détail		Etat de Chargement		Apurement		Info		
Bureau	Régime	Année	Série	Clé											
309	009	2021	0000004	N											
Type : TRYPTIQUE Libelle du régime : D17															
Version															
Type	: Courante				N°	: 1				Statut	: Signée				
Mode d'acquisition	Interactif														
Code initiateur	: CIN DU DECLARANT				Nom	: PRENOM - NOM									
Date de création	: 17/03/2021 10:17:12														
					Version Initiale					Version en cours					
Date de sauvegarde						17/03/2021 08:42:08					17/03/2021 10:56:56				
Informations sur le signataire :															
En Qualité de	DECLARANT														
Par	CIN DU DECLARANT														
Le	17-03-2021 11:58:03														
N°Transaction	2085														
Transporteur															
Numéro / Centre RC	: 1111444 /S1														
Nom ou raison sociale	: OP DECLARANT T12														
Conducteur et Véhicule															
Conducteur *	NOM PRENOM				2ème conducteur	NOM1 PRENOM1									
3ème conducteur	Choisir un conducteur														
Nature du véhicule *	REMORQUE				Véhicule *	MAT123457									
Nature du véhicule secondaire	Choisir la nature du véhicule				2ème véhicule	Choisir un véhicule									
Marchandise															
Nature de la marchandise	Nature de la marchandise														
Autorisation MA															
Numéro d'autorisation					Du					As					
A vide	<input type="checkbox"/>														
sans manifeste	<input checked="" type="checkbox"/>														
Autre documents															

- Type : Type de la version (courante, intermédiaire).
- Statut : Statut de la version (créée Provisoire, signée, demande d'annulation en attente de traitement, annulée, supprimée, mainlevée délivrée, apurée).
- Date Création : Date et heure de création de la déclaration.
- Date signature : Date et heure de signature de la déclaration.

L'utilisateur peut aussi rechercher sa déclaration à travers le lien [Rechercher la déclaration](#) :

Recherche par référence																															
Recherche d'une Déclaration tryptique par sa référence																															
<table border="1"> <thead> <tr> <th colspan="5">Critères de recherche</th> </tr> <tr> <th colspan="5">Référence de la déclaration</th> </tr> <tr> <th>Bureau</th> <th>Régime</th> <th>Année</th> <th>Série</th> <th>Clé</th> </tr> </thead> <tbody> <tr> <td><input type="text"/></td> <td><input type="text"/></td> <td><input type="text"/></td> <td><input type="text"/></td> <td><input type="text"/></td> </tr> <tr> <td colspan="5"> Rechercher la déclaration </td> </tr> <tr> <td colspan="2">Valider</td> <td colspan="3">Rétablir</td> </tr> </tbody> </table>		Critères de recherche					Référence de la déclaration					Bureau	Régime	Année	Série	Clé	<input type="text"/>	<input type="text"/>	<input type="text"/>	<input type="text"/>	<input type="text"/>	Rechercher la déclaration					Valider		Rétablir		
Critères de recherche																															
Référence de la déclaration																															
Bureau	Régime	Année	Série	Clé																											
<input type="text"/>	<input type="text"/>	<input type="text"/>	<input type="text"/>	<input type="text"/>																											
Rechercher la déclaration																															
Valider		Rétablir																													

En cliquant sur ledit lien, le système affiche l'écran suivant selon le type de l'opérateur connecté :

Cas d'un opérateur déclarant de type transporteur



Service de recherche de déclarations D17 / D20 par listes prédéfinies

Type de liste : Liste des déclarations sauvegardées ▼

Recherche par date de : ☒ Sauvegarde ☐ Signature

Période : du au

Bureau : ✕

Régime : ✕

Confirmer
Rétablir

Le système invite l'utilisateur à renseigner les éléments suivants :

- Type de liste : à sélectionner parmi les possibilités offertes. Voir le détail des cas offerts ci-dessous.
- Recherche par date de d'enregistrement ou de signature. Sous forme de case à sélectionner obligatoirement. Sinon, un message d'erreur est affiché : « Erreur : E00596 Recherche par date de : Valeur obligatoire. ».
- Période : Plage de dates obligatoire (d'enregistrement ou de signature). Elle ne doit pas dépasser 3 jours, sinon un message d'erreur est affiché « Erreur : La période ne doit pas excéder [3] jours ! ».
- Bureau : Saisir pour cela les premiers chiffres du code bureau ou les premières lettres du nom de bureau puis sélectionner le bureau en question à partir de la liste qui s'affiche.
- Régime : Saisir pour cela les premiers chiffres du code régime puis sélectionner le code du régime recherché à partir de la liste qui s'affiche.

Le clic sur le bouton Confirmer permet de restituer la liste des déclarations répondant aux critères sélectionnés.

Cas d'un opérateur transitaire

Service de recherche de déclarations D17 / D20 par listes prédéfinies

Type de liste : Liste des déclarations sauvegardées ▼

Recherche par date de : ☒ Sauvegarde ☐ Signature

Période : du au

Bureau : ✕

Régime : ✕

Transporteur : --- Sélectionner un element --- ▼

Confirmer
Rétablir

Le système invite l'utilisateur à renseigner les éléments suivants :

- Type de liste : à sélectionner parmi les possibilités offertes. Voir le détail des cas offerts ci-dessous.



DECLARATIONS TRYPTIQUES -- PARTIE DECLARANT --



- Recherche par date d'enregistrement ou de signature. Sous forme de case à sélectionner obligatoirement. Sinon, un message d'erreur est affiché : « Erreur : E00596 Recherche par date de : Valeur obligatoire. ».
- Période : Plage de dates obligatoire (d'enregistrement ou de signature). Elle ne doit pas dépasser 3 jours, sinon un message d'erreur est affiché « Erreur : La période ne doit pas excéder [3] jours ! ».
- Bureau : Saisir pour cela les premiers chiffres du code bureau ou les premières lettres du nom de bureau puis sélectionner le bureau en question à partir de la liste qui s'affiche.
- Régime : Saisir pour cela les premiers chiffres du code régime puis sélectionner le code du régime recherché à partir de la liste qui s'affiche.
- Transporteur : Saisir pour cela les premières lettres du transporteur puis sélectionner ensuite le nom du transporteur recherché.

Le clic sur le bouton **Confirmer** permet de restituer la liste des déclarations répondant aux critères sélectionnés.

Liste 1 : Liste des déclarations sauvegardées

Cas d'un opérateur déclarant de type transporteur

Service de recherche de déclarations D17 / D20 par listes prédéfinies

Type de liste : Liste des déclarations sauvegardées

Recherche par date de : ☒ Sauvegarde ☐ Signature

Période : du 06/04/2020 au 08/04/2020

Bureau : ✕

Régime : ✕

Confirmer
Rétablir

Nombre de résultat(s) trouvé(s) : 5								
Référence	Num Version Courante	Opérateur Déclarant	Opérateur Soumissionnaire	Etat	Date Création Version	Date Signature Version	Date Annulation	Délai
30900920200000041	0	OP DECLARANT T12	OP DECLARANT T12	Créée Provisoire	08/04/2020 10:12:54			30 jours
30900920200000037	0	OP DECLARANT T12	OP DECLARANT T12	Créée Provisoire	08/04/2020 09:27:18			30 jours
30900920200000038	0	OP DECLARANT T12	OP DECLARANT T12	Créée Provisoire	08/04/2020 09:51:46			30 jours
30900920200000039	0	OP DECLARANT T12	OP DECLARANT T12	Créée Provisoire	08/04/2020 10:02:53			30 jours
30900920200000040	0	OP DECLARANT T12	OP DECLARANT T12	Créée Provisoire	08/04/2020 10:04:42			30 jours

1

Le système restitue la liste des déclarations tryptique sauvegardées non encore signées appartenant à l'opérateur connecté selon les informations suivantes :

- Référence : Référence de la déclaration tryptique sous forme de lien hypertexte. Le clic sur ce lien permet de consulter les données de la déclaration en question :



DECLARATIONS TRYPTIQUES

-- PARTIE DECLARANT --



Entete		Connaissances		Déclarations en Détail		Etat de Chargement		Apurement		Info	
Bureau	Régime	Année	Série	Clé	Type : TRYPTIQUE Libellé du régime :						
309	009	2020	0000041	D							
Version											
Type	: Courante			N°	: 0		Statut	: Créée Provisoire			
Mode d'acquisition	: Interactif										
Code initiateur	: CIN DU DECLARANT			Nom	: PRENOM - NOM						
Date de création	: 08/04/2020 10:12:54										
Version initiale						Version en cours					
Date de sauvegarde				08/04/2020 10:12:54							
Transporteur											
Numéro / Centre RC	: 1111444 /81										
Nom ou raison sociale	: OP DECLARANT T12										
Conducteur et Véhicule											
Conducteur *	NOM PRENOM			2ème conducteur	NOM1 PRENOM1						
3ème conducteur	NOM1 PRENOM1										
Nature du véhicule *	REMORQUE			Véhicule *	AZERT741852						
Nature du véhicule secondaire	SEMI REMORQUE			2ème véhicule	MAT7654321						
Marchandise											
Nature de la marchandise	Nature de la marchandise										
Autorisation MA											
Numéro d'autorisation				Du			Au				
A vide	<input type="checkbox"/>										
sans manifeste	<input type="checkbox"/>										
Autre documents											

- Num Version Courante : Numéro de la version courante de la déclaration tryptique.
- Opérateur déclarant : La raison sociale de l'opérateur déclarant.
- Opérateur soumissionnaire : La raison sociale de l'opérateur soumissionnaire.
- Etat : Etat de la déclaration tryptique.
- Date Création Version : Date de création de la version de la déclaration tryptique.
- Date Signature Version : Date signature de la version.
- Date Annulation : Date d'annulation de la déclaration.
- Délai : le délai réglementaire du séjour du véhicule.

Cas d'un transitaire

Service de recherche de déclarations D17 / D20 par listes prédéfinies								
Type de liste	Liste des déclarations sauvegardées							
Recherche par date de	<input checked="" type="radio"/> Sauvegarde <input type="radio"/> Signature							
Période	du 09/04/2020		au 10/04/2020					
Bureau								
Régime								
Transporteur	--- Sélectionner un élément ---							
		Confirmer		Rétablir				
Nombre de résultat(s) trouvé(s) : 1								
Référence	Num Version Courante	Opérateur Déclarant	Opérateur Soumissionnaire	Etat	Date Création Version	Date Signature Version	Date Annulation	Délai
30990020200000009	0	OP TRANSITAIRE	OP DECLARANT T12	Crée Provisoire	10/04/2020 15:11:17			00 Jours -00 Mois -00 Années
<div> << < 1 > >> </div>								





Le système restitue la liste des DUM sauvegardées non encore signées déclarées par l'opérateur connecté selon les informations suivantes :

- Référence: Le clic sur ce lien permet de consulter les données de la déclaration.
- Numéro Version Courante : Numéro de la version courante de la déclaration.
- Opérateur Déclarant : La raison sociale de l'opérateur déclarant.
- Opérateur Soumissionnaire : La raison sociale de l'opérateur soumissionnaire.
- Etat : Etat de la déclaration.
- Date Création Version : Date de création de la version.
- Date Signature Version : Date de signature de la version.
- Date annulation : Date d'annulation.
- Délai : le délai réglementaire du séjour du véhicule.

Liste 2 : Liste des déclarations signées

Le système restitue la liste des déclarations tryptiques signées.

Les critères de recherche ainsi que les informations restituées sont les mêmes que la liste précédente.

Liste 3 : Liste des déclarations avec mainlevée délivrée

Le système restitue la liste des déclarations tryptiques avec mainlevée délivrée.

Les critères de recherche ainsi que les informations restituées sont les mêmes que la liste précédente.

Liste 4 : Liste des déclarations annulées

Le système restitue la liste des déclarations tryptiques ayant le statut « annulée ».

Les critères de recherche ainsi que les informations restituées sont les mêmes que la liste précédente.

Liste 5 : Liste des déclarations non encore apurées

Le système restitue la liste des déclarations tryptiques non encore apurées.

Les critères de recherche ainsi que les informations restituées sont les mêmes que la liste précédente.

4.2. Liste des conducteurs

Cas d'un opérateur déclarant de type transporteur

L'écran ci-après s'affiche :



DECLARATIONS TRYPTIQUES -- PARTIE DECLARANT --



Liste des conducteurs

Liste des conducteurs

NOM

Numéro du document d'identité

Valides ☐

Annulés ☐

Rechercher

L'utilisateur est invité à renseigner les éléments suivants :

- Nom : Saisir le nom du conducteur.

- Numéro du document d'identité.

- Valides : Sous forme de case à cocher. Une fois cochée et après le clic sur le bouton « rechercher », le système restitue la liste des conducteurs valides de l'opérateur connecté répondant aux critères renseignés. Ci-dessous un exemple pour illustration :

Liste des conducteurs

Liste des conducteurs

NOM

Numéro du document d'identité

Valides ☒

Annulés ☐

Rechercher

Nombre d'enregistrements: 3

Nom	Prénom	Numéro Document Identité	Type Document Identité	Pays	Validité
NOM	PRENOM	A0112233	Numero C.I.N.		Valide
NOM1	PRENOM1	M963852714	Passeport normal	FRANCE	Valide
NOM2	PRENOM2	AZE963852	Passeport normal	FRANCE	Valide

<<

1

>>

- Annulés : Sous forme de case à cocher. Une fois cochée et après le clic sur le bouton « rechercher », le système restitue la liste des conducteurs annulés répondant aux critères renseignés. Ci-dessous un exemple pour illustration :



DECLARATIONS TRYPTIQUES -- PARTIE DECLARANT --



Liste des conducteurs

Liste des conducteurs

NOM

Numéro du document d'identité

Valides ☐ Annulés ☒

Rechercher

Nombre d'enregistrements: 1

Nom	Prénom	Numéro Document Identité	Type Document Identité	Pays	Validité
NOM CONDUCTEUR	PRENOM CONDUCTEUR	A123456	Numero C.I.N.	FRANCE	Annulé

Le clic sur le bouton **Rechercher** permet de restituer la liste des conducteurs annulés et/ou valides répondant aux critères renseignés :

Liste des conducteurs

Liste des conducteurs

NOM

Numéro du document d'identité

Valides ☒ Annulés ☐

Rechercher

Nombre d'enregistrements: 3

Nom	Prénom	Numéro Document Identité	Type Document Identité	Pays	Validité
NOM	PRENOM	A0112233	Numero C.I.N.		Valide
NOM1	PRENOM1	M963852714	Passeport normal	FRANCE	Valide
NOM2	PRENOM2	AZE963852	Passeport normal	FRANCE	Valide

Cas d'un opérateur déclarant de type transitaire

L'écran ci-après s'affiche :

Liste des conducteurs

Liste des conducteurs

Opérateur

NOM

Numéro du document d'identité

Valides ☐ Annulés ☐

Rechercher

L'utilisateur est invité à renseigner les éléments suivants :

- Opérateur : Saisir pour cela les 3 premiers caractères de la raison sociale de l'opérateur puis sélectionner l'opérateur souhaité à partir de la liste déroulante qui s'affiche.
- Non : Saisir le nom du conducteur.



DECLARATIONS TRYPTIQUES -- PARTIE DECLARANT --



- Numéro du document d'identité.
- Valides : Sous forme de case à cocher. Une fois cochée et après le clic sur le bouton « rechercher », le système restitue la liste des conducteurs valides répondant aux critères renseignés. Ci-dessous un exemple pour illustration :

Liste des conducteurs

Liste des conducteurs

Opérateur: OP DECLARANT T1 2(8) ✕

NOM:

Numéro du document d'identité:

Valides ☒ Annulés ☐

Rechercher

Nombre d'enregistrements: 3

Nom	Prénom	Numéro Document Identité	Type Document Identité	Pays	Validité
NOM	PRENOM	A0112233	Numero C.I.N.		Valide
NOM1	PRENOM1	M963852714	Passeport normal	FRANCE	Valide
NOM2	PRENOM2	AZE963852	Passeport normal	FRANCE	Valide

- Annulées : Sous forme de case à cocher. Une fois cochée et après le clic sur le bouton « rechercher », le système restitue la liste des conducteurs annulés répondant aux critères renseignés. Ci-dessous un exemple pour illustration :

Liste des conducteurs

Liste des conducteurs

Opérateur: OPERATEUR (CENTRE) ✕

NOM:

Numéro du document d'identité:

Valides ☐ Annulés ☒

Rechercher

Nombre d'enregistrements: 1

Nom	Prénom	Numéro Document Identité	Type Document Identité	Pays	Validité
NOM DU CONDUCTEUR	PRENOM DU CONDUCTEUR	A0326598	Numero C.I.N.		Annulé

Le clic sur le bouton **Rechercher** permet de restituer la liste des conducteurs annulés et/ou valides répondant aux critères renseignés :





Liste des conducteurs

Liste des conducteurs

Opérateur OP DECLARANT T1 2(8) ✕

NOM

Numéro du document d'identité AZE963852

Valides ☒ Annulés ☐

Rechercher

Nombre d'enregistrements: 1

Nom	Prénom	Numéro Document Identité	Type Document Identité	Pays	Validité
NOM2	PRENOM2	AZE963852	Passeport normal	FRANCE	Valide

◀ << 1 >> ▶

4.3. Liste des véhicules

Cas d'un opérateur déclarant de type transporteur

L'écran ci-après s'affiche :

Liste des véhicules

Liste des véhicules

N° Immatriculation Normale

N° Chassis

Valides ☐ Annulés ☐

Rechercher

L'utilisateur est invité à renseigner les éléments suivants :

- N° immatriculation Normale : Saisir le numéro d'immatriculation du véhicule.
- Châssis : Saisir le numéro du châssis du véhicule.
- Valides : Sous forme de case à cocher. Une fois cochée et après le clic sur le bouton « rechercher », le système restitue la liste des conducteurs valides de l'opérateur connecté répondant aux critères renseignés. Ci-dessous un exemple pour illustration :



DECLARATIONS TRYPTIQUES -- PARTIE DECLARANT --



Liste des véhicules

Liste des véhicules

N° Immatriculation Normale

N° Chassis

Valides ☒ Annulés ☐

Rechercher

Nombre d'enregistrements: 1

Matricule	Numéro chassis	Pays	Poids à vide	Valeur	Devise	Date 1ère MeC	Nature	Marque	Modèle	Type	Propriétaire	Validité
MAT32698	963852	FRANCE	1000.0			01/10/2019	REMORQUE	MARQUE	MODELE			Valide

1

- Annulées : Sous forme de case à cocher. Une fois cochée et après le clic sur le bouton « rechercher », le système restitue la liste des conducteurs annulés de l'opérateur connecté répondant aux critères renseignés. Ci-dessous un exemple pour illustration :

Liste des véhicules

Liste des véhicules

N° Immatriculation Normale

N° Chassis

Valides ☐ Annulés ☒

Rechercher

Nombre d'enregistrements: 1

Matricule	Numéro chassis	Pays	Poids à vide	Valeur	Devise	Date 1ère MeC	Nature	Marque	Modèle	Type	Propriétaire	Validité
MAT123123123	147258369	FRANCE	10000.0			01/01/2020	REMORQUE	MARQUE	MODELE			Annulé

1

Le clic sur le bouton **Rechercher** permet de restituer la liste des véhicules valides et/ou annulés répondant aux critères renseignés :

Liste des véhicules

Liste des véhicules

N° Immatriculation Normale

N° Chassis

Valides ☒ Annulés ☐

Rechercher

Nombre d'enregistrements: 1

Matricule	Numéro chassis	Pays	Poids à vide	Valeur	Devise	Date 1ère MeC	Nature	Marque	Modèle	Type	Propriétaire	Validité
MAT32698	963852	FRANCE	1000.0			01/10/2019	REMORQUE	MARQUE	MODELE			Valide

1



DECLARATIONS TRYPTIQUES

-- PARTIE DECLARANT --



Cas d'un opérateur déclarant de type transitaire

L'écran ci-après s'affiche :

Liste des véhicules

Liste des véhicules

Opérateur ✕

N° Immatriculation Normale

N° Chassis

Valides ☐ Annulés ☐

Rechercher

L'utilisateur est invité à renseigner les éléments suivants :

- Opérateur : Saisir pour cela les 3 premiers caractères de la raison sociale de l'opérateur puis sélectionner l'opérateur souhaité à partir de la liste déroulante qui s'affiche.
- N° Immatriculation Normale : Saisir le numéro d'immatriculation du véhicule.
- N° Châssis : Saisir le numéro du châssis du véhicule.
- Valides : Sous forme de case à cocher. Une fois cochée et après le clic sur le bouton « rechercher », le système restitue la liste des véhicules valides répondant aux critères renseignés. Ci-dessous un exemple pour illustration :

Liste des véhicules

Liste des véhicules

Opérateur ✕

N° Immatriculation Normale

N° Chassis

Valides ☒ Annulés ☐

Rechercher

Nombre d'enregistrements: 1

Matricule	Numéro chassis	Pays	Poids à vide	Valeur	Devise	Date 1ère MeC	Nature	Marque	Modèle	Type	Propriétaire	Validité
MAT32698	963852	FRANCE	1000.0			01/10/2019	REMORQUE	MARQUE	MODELE			Valide

1

- Annulées : Sous forme de case à cocher. Une fois cochée et après le clic sur le bouton « rechercher », le système restitue la liste des véhicules annulés répondant aux critères renseignés. Ci-dessous un exemple pour illustration :



DECLARATIONS TRYPTIQUES -- PARTIE DECLARANT --



Liste des véhicules

Liste des véhicules

Opérateur: OPERATEUR (CENTRE/ ✕

N° Immatriculation Normale:

N° Chassis:

Valides ☐ Annulés ☒

Rechercher

Nombre d'enregistrements: 2

Matricule	Numéro chassis	Pays	Poids à vide	Valeur	Devise	Date 1ère MeC	Nature	Marque	Modèle	Type	Propriétaire	Validité
MAT123123123	147258369	FRANCE	10000.0			01/01/2020	REMORQUE	MARQUE	MODELE			Annulé
MAT741741	12345699	FRANCE	1000.0			01/01/2020	REMORQUE	MARQUE	MODELE			Annulé

1

Le clic sur le bouton **Rechercher** permet de restituer la liste des véhicules valides et/ou annulés répondant aux critères renseignés :

Liste des véhicules

Liste des véhicules

Opérateur: OPERATEUR (CENTRE/ ✕

N° Immatriculation Normale: MAT32698

N° Chassis:

Valides ☐ Annulés ☐

Rechercher

Nombre d'enregistrements: 1

Matricule	Numéro chassis	Pays	Poids à vide	Valeur	Devise	Date 1ère MeC	Nature	Marque	Modèle	Type	Propriétaire	Validité
MAT32698	963852	FRANCE	1000.0			01/10/2019	REMORQUE	MARQUE	MODELE			Valide

1

