




# Guide Utilisateur



GESTION DES CERTIFICATS  
DE DEDOUANEMENT

--- PARTIE DECLARANT ---

Version 3.0  
Octobre 2020



# GESTION DES CERTIFICATS DE DEDOUANEMENT --- PARTIE DECLARANT ---



## SOMMAIRE

<b>1.</b>	<b>INTRODUCTION.....</b>	<b>3</b>
<b>2.</b>	<b>FONCTIONS GESTION DES CDED.....</b>	<b>4</b>
2.1.	Créer un lot de certificats.....	4
2.2.	Modifier un lot de certificats.....	14
<b>3.</b>	<b>SERVICES.....</b>	<b>16</b>
3.1.	Recherche par référence DUM/Article.....	16
3.2.	Listes de lots de CDED – Par DUM.....	17



# GESTION DES CERTIFICATS DE DEDOUANEMENT --- PARTIE DECLARANT ---



## 1. INTRODUCTION

Lors de l'importation par les concessionnaires de véhicules d'un lot conséquent (plusieurs dizaines voire plusieurs centaines), des retards sont constatés dans l'établissement des certificats de dédouanement qui sont actuellement établis manuellement à l'aide d'applications locales.

Ce nouveau module, intégré dans BADR, permet d'enregistrer par les déclarants eux-mêmes, les certificats de dédouanement des véhicules neufs importés et qui font l'objet d'une déclaration (DUM) ayant déjà eu sa mainlevée.

Le service douanier procède à la vérification, aux redressements éventuels et à l'édition des certificats avant de les cacheter. Le présent document se veut un guide d'utilisation de ce module par les déclarants.

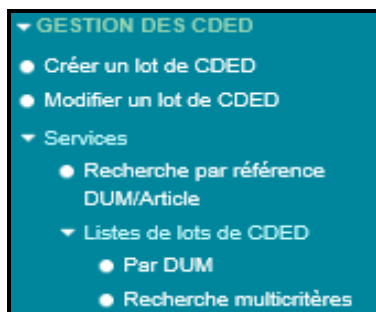


# GESTION DES CERTIFICATS DE DEDOUANEMENT --- PARTIE DECLARANT ---



## 2. FONCTIONS GESTION DES CDED

Les fonctionnalités offertes aux déclarants sont affichées selon le menu ci-dessous :



### 2.1. Créer un lot de certificats

Accéder au menu GESTION DES CDED au niveau de l'explorateur BADR puis cliquer sur le lien « Créer un lot de CDED » :

A ce niveau, l'utilisateur est invité à saisir la référence de la DUM (bureau, régime, année, série et lettre clé) ainsi que le numéro de l'article objet de délivrance de certificats de dédouanement.

La DUM doit avoir déjà eu la mainlevée. Autrement, un message d'erreur est affiché : « **La DUM n'a pas encore obtenue la mainlevée** ».

La NGP de l'article objet du lot doit correspondre à un véhicule (quatre premiers chiffres : 8429, 8430, 8433, 8701, 8702, 8703, 8704, 8705, 8706, 8711 ou 8716). Autrement, un message d'erreur est affiché : « **La NGP de l'article ne correspond pas à un véhicule** ».

Le clic sur le bouton **Valider** affiche l'écran suivant :



# GESTION DES CERTIFICATS DE DEDOUANEMENT --- PARTIE DECLARANT ---



**CREER UN LOT DE CERTIFICATS DE DEDOUANEMENT**

*Infos : Création effectuée avec succès*

Entête

Certificats

Info

Bureau	Régime	Année	Série	Clé	Article	NGP	Nbr Véhicules
309	010	2020	0000174	E	1	8704219952	9

Informations lot de certificats de dédouanement

Date cration V0	Date enregistrement V0	Nbr de certificats saisis
13/04/2020 15:23		0

N° version courante	Date enregistrement version courante	Etat version courante
0		SAUVEGARDÉE

Etat du lot	Date de confirmation	Opérateur
INITIALE		OP DECLARANT T12[81/1111444]

## ○ Onglet Entête

Le système affiche les éléments suivants. Toutes les informations sont restituées par le système. Rien n'est saisi à ce niveau par l'utilisateur.

- Référence de la DUM : Bureau, Régime, Année, N° de série, Lettre clé
- Article : N° de l'article objet des certificats de dédouanement.
- NGP : Code NGP de la marchandise restitué de l'article.
- Nbr Véhicules : Nombre de véhicules restitué de l'article. Il s'agit de la quantité facturée.
- Informations lot de certificats de dédouanement :
  - Date création V0 : Date de création de la version initiale du lot.
  - Date enregistrement V0 : Date d'enregistrement de la version initiale du lot.
  - Nbr de certificats saisis : Nombre de certificats de dédouanement saisis sur la version en cours.
  - N° version courante : Numéro de la version en cours du lot.  
 A noter que chaque modification entraîne la création d'une nouvelle version du lot et que la version initiale, si elle n'est pas modifiée, constitue la version courante.
  - Date enregistrement version courante : Date d'enregistrement de la version en cours du lot.
  - Etat version courante : prend une des valeurs suivantes
    - Sauvegardée : Signifie que la version en cours du lot est sauvegardée.



# GESTION DES CERTIFICATS DE DEDOUANEMENT --- PARTIE DECLARANT ---



- Enregistrée : Signifie que la version en cours du lot est enregistrée.
- Etat du lot : prend une des valeurs :
  - Initial : le lot n'est pas encore confirmé par l'agent douanier.
  - Confirmé : le lot a été confirmé par l'agent douanier.
- Date de confirmation
- Opérateur : Nom de l'opérateur soumissionnaire de la DUM en question
- **Onget Certificats** : Le système affiche l'écran suivant :

CREER UN LOT DE CERTIFICATS DE DEDOUANEMENT

Entête

Certificats

Info

**Assistant de saisie des certificats de dédouanement**

Nature du véhicule *	<input type="text" value="Veuillez Choisir un eleme"/>	Etat du véhicule *	<input type="text" value="Veuillez Choisir un element"/>
Marque du véhicule *	<input type="text"/>	Centre d'immatriculation	<input type="text" value="x"/>
Modèle du véhicule *	<input type="text"/>	Date de 1ère MEC	<input type="text"/>
Type du véhicule	<input type="text"/>	N° immatriculation	<input type="text"/>
N° Châssis *	<input type="text"/>	Commentaires	<input type="text"/>
Type de carburant *	<input type="text" value="Veuillez Choisir un eleme"/>		
Puissance fiscale	<input type="text"/> (En CV)		
Nbr de cylindres	<input type="text"/>		

L'utilisateur est invité à renseigner les éléments suivants :

- Nature du véhicule : Champ obligatoire.  
A choisir parmi les natures offertes sur la liste déroulante.
- Etat du véhicule : Champ obligatoire à choisir parmi les valeurs : Neuf sans immatriculation, Neuf avec immatriculation et Usagé.
- Marque du véhicule : Champ obligatoire.
- Modèle du véhicule : Champ obligatoire. Il s'agit d'un champ alphanumérique. L'espace et le point sont possibles à utiliser.
- Type du véhicule : Champ non obligatoire. Il s'agit d'un champ alphanumérique. L'espace et le point sont possibles à utiliser.
- N° châssis : Champ obligatoire.





Il est alphanumérique et ne doit pas dépasser 17 caractères dans le cas d'un véhicule « Automobile ». Autrement, un message d'erreur est affiché « **Le numéro de châssis doit être une donnée alphanumérique sur 17 positions dans le cas d'un véhicule automobile** ».

Par ailleurs, le système vérifie systématiquement que ce n° n'a pas été déjà utilisé dans un autre certificat de dédouanement. Autrement, un message d'erreur est affiché « **Le numéro de châssis doit être unique** ».

Le contrôle d'unicité se fait aussi par rapport aux n° de châssis utilisés dans le cadre de la mise à la consommation des véhicules. Dans ce cas, le système affiche le message de rejet « **Le numéro de châssis doit être unique (MCV)** ».

- Type de carburant : Champ obligatoire à l'exception des véhicules remorquables (Semi-remorque, Semi-remorque porte engin, Semi-remorque plateau, Semi-remorque citerne et Semi-remorque frigorifique).

Choisir Essence, Diesel, Electrique, Hybride/Essence ou Hybride/Diesel sur la liste déroulante offerte.

- Puissance fiscale en CV : Champ non obligatoire.

Il est numérique sur un maximum de 5 chiffres.

- Nbr de cylindres : Champ non obligatoire.

Il est numérique sur un maximum de 5 chiffres.

- Centre d'immatriculation : Champ obligatoire dans le cas d'un véhicule Usagé.

Saisir les trois premiers caractères du centre. Le système restitue tous les centres d'immatriculation commençant par lesdits caractères. Choisir l'occurrence en question en cliquant dessus.

- Date de 1<sup>ère</sup> MEC : Champ obligatoire dans le cas d'un véhicule Usagé ou Neuf avec immatriculation.

Il s'agit de la date de première mise en circulation. Elle doit être inférieure à la date du jour. Autrement, un message d'erreur est affiché « **La date de la première mise en circulation doit être inférieure à la date du jour** ».

- N° immatriculation : Champ obligatoire dans le cas d'un véhicule Usagé ou Neuf avec immatriculation.
- Commentaires : Champ obligatoire dans le cas d'un véhicule Usagé. Champ pour une saisie libre de commentaires.

Le clic sur le bouton **Valider** permet d'alimenter, au fur et à mesure de leurs saisies, les différents certificats renseignés. Chaque certificat correspond à une ligne sur le tableau.

# GESTION DES CERTIFICATS DE DEDOUANEMENT --- PARTIE DECLARANT ---



CREER UN LOT DE CERTIFICATS DE DEDOUANEMENT

i Infos : Ajout effectué avec succès

Entête
Certificats
Info

Nombre de certificats:2

	Nature	Marque	Modèle	Type	N° Châssis	Type carburant	Etat véhicule	Etat
<div style="display: flex; flex-direction: column; align-items: center;"> <div style="display: flex; gap: 5px;"> <div style="border: 1px solid #ccc; padding: 2px; margin-bottom: 5px;">🔍</div> <div style="border: 1px solid #ccc; padding: 2px; margin-bottom: 5px;">📄</div> </div> <div style="display: flex; gap: 5px;"> <div style="border: 1px solid #ccc; padding: 2px; margin-bottom: 5px;">🕒</div> <div style="border: 1px solid #ccc; padding: 2px; margin-bottom: 5px;">🗑️</div> </div> </div>	Automobile	FORD	MODELE		ABCD1234567890321	DIESEL	NEUF SANS IMMATRICULATION	VALIDE
<div style="display: flex; flex-direction: column; align-items: center;"> <div style="display: flex; gap: 5px;"> <div style="border: 1px solid #ccc; padding: 2px; margin-bottom: 5px;">🔍</div> <div style="border: 1px solid #ccc; padding: 2px; margin-bottom: 5px;">📄</div> </div> <div style="display: flex; gap: 5px;"> <div style="border: 1px solid #ccc; padding: 2px; margin-bottom: 5px;">🕒</div> <div style="border: 1px solid #ccc; padding: 2px; margin-bottom: 5px;">🗑️</div> </div> </div>	Automobile	MERCEDES	MODELE		ASCV3216549879638	DIESEL	NEUF AVEC IMMATRICULATION	VALIDE

1

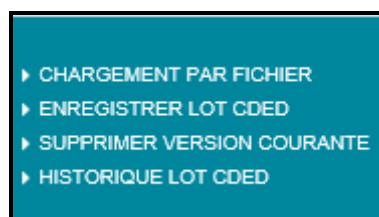
Exporter la liste des certificats

Chaque ligne du tableau offre les possibilités suivantes :

- : Pour consulter et/ou modifier les informations du certificat.
- : Pour dupliquer les informations relatives au certificat en question. Seul le n° de châssis n'est pas repris.
- : Pour afficher les différentes interventions effectuées sur le certificat.
- : Pour supprimer le certificat en question.

En bas du tableau, le système offre à l'utilisateur la possibilité d'exporter les données saisies sous forme de fichier Excel. Pour cela, cliquer sur le bouton . Le système ouvre une nouvelle fenêtre sous Excel alimentées des différentes informations relatives aux certificats de dédouanement renseignés.

Observer le menu contextuel lié au formulaire, notamment les actions qui y sont offertes :



- ❖ L'action ▶ CHARGEMENT PAR FICHIER offre à l'utilisateur la possibilité d'alimenter les données relatives au lot de certificats en les chargeant à partir d'un fichier Excel préparé à l'avance :





# GESTION DES CERTIFICATS DE DEDOUANEMENT --- PARTIE DECLARANT ---



**CREER UN LOT DE CERTIFICATS DE DEDOUANEMENT**

Entête   Certificats   Info

Nombre de certificats: 2

	Nature	Marque	Modèle	Type	N° Châssis	Type carburant	Etat véhicule	Etat
	Automobile	FORD	MODELE		ABCD1234567890321	DIESEL	NEUF SANS IMMATRICULATION	VALIDE
	Automobile	MERCEDES	MODELE		ASCV3216549879638	DIESEL	NEUF AVEC IMMATRICULATION	VALIDE

1

**Exporter la liste des certificats**

**Chargement de fichier**

Veuillez sélectionner un fichier

**Guides d'utilisation des informations relative au codage**

Restrictions:

- Format du fichier : Excel (.xls)
- Taille du fichier : Inférieur à 50 Ko (51200 octets ~ 100 Enregistrements)
- Codage des entités : clés / Valeurs
- Exemple de colonnes :

Nature	Marque	Modèle	Type	N° Châssis	Nbr cylindres	Etat	Type carburant	C. Imm	Puissance fiscale	N° Imm	DPMEC
1	MARQUE1	MODELE1	TYPE1	9BWHE21JX24060960	9	NEUF SANS IMMATRICULATION	1		12		
1	MARQUE2	MODELE2	TYPE2	9BWHE21JX24060961	9	NEUF AVEC IMMATRICULATION	1		12	AA-555-AA	25/04/2010
1	MARQUE3	MODELE3	TYPE3	9BWHE21JX24060962	7	USAGÉ	1	62	8	BB-444-BB	07/06/2010

Où

Libellé	Description
Nature	Nature du véhicule
Marque	Marque du véhicule
Modèle	Modèle du véhicule
Type	Type du véhicule
N° Châssis	N° Châssis
Nbr cylindres	Nbr cylindres
Etat	Etat de véhicule (NEUF/USAGÉ)
Type carburant	Type carburant
C. Imm	Centre d'immatriculation
Puissance fiscale	Puissance fiscale
N° Imm	N° immatriculation
DPMEC	Date de 1ère MEC
Commentaires	Commentaires

Le fichier ne doit pas dépasser 50 Ko ce qui correspond à environ 100 certificats.

Il doit respecter le format suivant :

Nature du véhicule	Marque	Modèle	Type du véhicule	N° de châssis	Nombre de cylindres	Etat du véhicule	Type carburant	Centre Immatriculation	Puissance fiscale	Numéro d'immatriculation	Date de première mise en circulation	Commentaires

Une fois le fichier Excel renseigné, l'utilisateur est invité à cliquer sur le bouton  pour le référencer puis sur le bouton  afin de le charger.

Le système applique les mêmes contrôles de validité que ceux lors d'une saisie normale. Les messages de rejet sont restitués sous forme de rapport comme le montre la figure ci-dessous :



# GESTION DES CERTIFICATS DE DEDOUANEMENT

## --- PARTIE DECLARANT ---



**Base Automatisée des Douanes en**

**CREER UN LOT DE CERTIFICATS DE DEDOUANEMENT**

**Erreur :**

**Exporter la liste des certificats**

**Chargement de fichier**

Veillez sélectionner un fichier  C:\Users\ale...

**Guides d'utilisation des informations relative au code**

**Restrictions :**

- Format du fichier : Excel (.xls)
- Taille du fichier : Inférieur à 50 Ko (51200 octets ~ 100 K)
- Codage des entités : châs / Valeurs
- Exemple de colonnes :

Nature	Marque	Modèle	Type	N° Châssis	Nbr cylindres	Etat	Type carburant	C. Imm	Puissance fiscale	N° Imm	DPMEC
1	MARQUE1	MODELE1	TYPE1	9BWHE21JX24060960	9	NEUF SANS IMMATRICULATION	1		12		
1	MARQUE2	MODELE2	TYPE2	9BWHE21JX24060961	9	NEUF AVEC IMMATRICULATION	1		12	AA-555-AA	25/04/2010
1	MARQUE3	MODELE3	TYPE3	9BWHE21JX24060962	7	USAGÉ	1	62	8	BB-444-BB	07/06/2010

Où

Libellé	Description
Nature	Nature du véhicule
Marque	Marque du véhicule
Modèle	Modèle du véhicule
Type	Type du véhicule
N° Châssis	N° Châssis
Nbr cylindres	Nbr cylindres
Etat	Etat de véhicule (NEUF/USAGÉ)
Type carburant	Type carburant
C. Imm	Centre d'immatriculation
Puissance fiscale	Puissance fiscale
N° Imm	N° immatriculation
DPMEC	Date de 1ère MEG
Commentaires	Commentaires

Si le chargement se déroule sans rejet, le système affiche l'écran suivant :



# GESTION DES CERTIFICATS DE DEDOUANEMENT --- PARTIE DECLARANT ---



**Infos :** Chargement par fichier effectué avec succès

Nombre de certificats:11								
	Nature	Marque	Modèle	Type	N° Châssis	Type carburant	Etat véhicule	Etat
	Automobile	FORD	MODELE		ABCD1234567890321	DIESEL	NEUF SANS IMMATRICULATION	VALIDE
	Automobile	MERCEDES	MODELE		ASCV3216549879638	DIESEL	NEUF AVEC IMMATRICULATION	VALIDE
	Balayeuse	FORD	RANGER	PXXMJ2	6FPPXXMJ2PLR77777	DIESEL	NEUF SANS IMMATRICULATION	VALIDE
	Balayeuse	FORD	RAPTOR	PXXMJ2P	6FPPXXMJ2PLR88888	DIESEL	NEUF SANS IMMATRICULATION	VALIDE
	Semi-remorque porte engin	FORD	RANGER	PXXMJ2	6FPPXXMJ2PLR66666	DIESEL	USAGE	VALIDE
	Semi-remorque porte engin	FORD	RANGER	PXXMJ2	6FPPXXMJ2PLR22222	DIESEL	NEUF AVEC IMMATRICULATION	VALIDE

- ❖ L'utilisateur peut supprimer la version en cours en cliquant sur l'action **SUPPRIMER VERSION COURANTE**. Le système affiche le message « **Information : Suppression effectuée avec succès** » après la confirmation de l'écran ci-après :

**Supprimer la version courante** ✕

Etes vous sûr de vouloir supprimer définitivement la version courante ?

- ❖ Le clic sur l'action **ENREGISTRER LOT CDED** du menu contextuel permet d'enregistrer le lot en question. La référence de ce lot est composée de la référence de la DUM + le n° de l'article.



# GESTION DES CERTIFICATS DE DEDOUANEMENT --- PARTIE DECLARANT ---



**CREER UN LOT DE CERTIFICATS DE DEDOUANEMENT**

**Infos :** Enregistrement effectué avec succès

**Entête** | Certificats | Info

Bureau	Régime	Année	Série	Clé	Article	NGP	Nbr Véhicules
309	010	2020	0000174	E	1	8704219952	9

**Informations lot de certificats de dédouanement**

Date cration V0	Date enregistrement V0	Nbr de certificats saisis
13/04/2020 15:23	13/04/2020 16:09	2

N° version courante	Date enregistrement version courante	Etat version courante
0	13/04/2020 16:09	ENREGISTRÉE

Etat du lot	Date de confirmation	Opérateur
INITIALE		OP DECLARANT T12[81/1111444]

- ❖ L'action **HISTORIQUE LOT CDED** du menu contextuel permet à l'utilisateur la consultation de l'historique du lot en question :

**Entête** | Certificats | Info

**Historique du lot**

**Nombre d'éléments trouvés : 2**

Date Intervention	Code Intervenant	Type Intervenant	Opérateur	Type Intervenant
13/04/2020 15:23	CIN DU DECLARANT	Déclarant	OP DECLARANT T12	SAUVEGARDE
13/04/2020 16:09	CIN DU DECLARANT	Déclarant	OP DECLARANT T12	ENREGISTREMENT

◀ ◀ 1 ▶ ▶

## ○ Onglet Info

Cet onglet permet à l'utilisateur de consulter les différentes versions du lot ainsi que son historique.

Le clic sur l'onglet Info lors de la création de la version 0 du lot affiche l'écran suivant :



# GESTION DES CERTIFICATS DE DEDOUANEMENT --- PARTIE DECLARANT ---



Entête

Certificats

Info

Liste des versions du lot

N° Version	Type de Version	Initiateur	Type Initiateur	Opérateur	Date d'intervention
<u>0</u>	Initiale	CIN DU DECLARANT	Déclarant	OP DECLARANT T12	13/04/2020 15:23

◀

◀◀

1

▶▶

▶

La modification du lot créera une nouvelle version du lot (Version 1). Voir pour cela la fonctionnalité « Modifier un lot de CDED ». Le clic sur l'onglet Info affichera l'écran suivant :

Entête

Certificats

Info

Liste des versions du lot

N° Version	Type de Version	Initiateur	Type Initiateur	Opérateur	Date d'intervention
0	Initiale	CIN DU DECLARANT	Déclarant	OP DECLARANT T12	13/04/2020 15:23
1	Courante	CIN DU DECLARANT	Déclarant	OP DECLARANT T12	13/04/2020 17:03

◀

<<

1

>>

▶

La version 0 constitue la version initiale du lot de certificats. Elle est constituée des énonciations enregistrées la première fois.

La version courante est la dernière version enregistrée d'un lot de dédouanement, compte tenu des modifications apportées. A noter que la version initiale enregistrée, si elle n'est pas modifiée, constitue la version courante de la déclaration.

Une version est dite intermédiaire si elle n'est ni initiale ni courante.





## 2.2. Modifier un lot de certificats

La modification d'un lot de certificats de dédouanement est subordonnée à la vérification des règles suivantes :

- Le lot de certificat, référencé par la référence de la DUM et le n° de l'article, existe sur le système. Autrement, le message « **Aucun lot sous cette référence ..., article ...** » est affiché.
- L'utilisateur connecté doit être soit le déclarant de la DUM soit son soumissionnaire. Autrement, un message d'erreur est affiché « **L'opérateur de l'utilisateur connecté n'est ni le soumissionnaire ni le déclarant de la DUM** ».
- Si le lot est déjà confirmé par l'agent douanier, aucune modification n'est possible par le déclarant. Un message bloquant l'opération est affiché « **Seul un agent douanier est habilité à effectuer cette opération** ».
- Dans le cas où la modification d'un lot de certificat de dédouanement est déjà effectuée par un agent douanier, le déclarant ne peut plus modifier le lot en question. Un message d'erreur est affiché « **Seul un agent douanier peut modifier le lot** ».

Accéder au menu GESTION DES CEDED au niveau de l'explorateur BADR puis cliquer sur le lien « Modifier un lot de CEDED ».

MODIFIER UN LOT DE CERTIFICATS DE DEDOUANEMENT

Modification d'un lot de certificats de dédouanement

Critères de recherche

Référence DUM/Article

Bureau	Régime	Année	Série	Clé
<input type="text"/>	<input type="text"/>	<input type="text"/>	<input type="text"/>	<input type="text"/>
N° Article				<input type="text"/>
<input type="button" value="Valider"/>		<input type="button" value="Rétablir"/>		

A ce niveau, l'utilisateur est invité à saisir la référence de la DUM (bureau, régime, année, série et clé) et le numéro de l'article. La NGP de l'article doit correspondre à un véhicule (quatre premiers chiffres : 8429, 8430, 8433, 8701, 8702, 8703, 8704, 8705, 8706, 8711 ou 8716). Autrement, un message d'erreur est affiché : « **La NGP de l'article ne correspond pas à un véhicule** ».

Le clic sur le bouton  restitue les informations relatives au lot des certificats. La section Entête apparaît par défaut et le n° de version du lot (N° version courante) est incrémenté :



# GESTION DES CERTIFICATS DE DEDOUANEMENT --- PARTIE DECLARANT ---



MODIFIER UN LOT DE CERTIFICATS DE DEDOUANEMENT									
<div style="display: flex; justify-content: space-around; border-bottom: 1px solid black; padding-bottom: 5px;"> <span>Entête</span> <span>Certificats</span> <span>Info</span> </div>									
<b>Bureau</b>	<b>Régime</b>	<b>Année</b>	<b>Série</b>	<b>Clé</b>	<b>Article</b>	<b>NGP</b>	<b>Nbr Véhicules</b>		
309	010	2020	0000174	E	1	8704219952	9		
Informations lot de certificats de dédouanement									
<b>Date cration V0</b>			<b>Date enregistrement V0</b>			<b>Nbr de certificats saisis</b>			
13/04/2020 15:23			13/04/2020 16:09			2			
<b>N° version courante</b>			<b>Date enregistrement version courante</b>				<b>Etat version courante</b>		
1							SAUVEGARDÉE		
<b>Etat du lot</b>		<b>Date de confirmation</b>			<b>Opérateur</b>				
INITIALE					OP DECLARANT T12[81/1111444]				

Observer le menu contextuel lié au formulaire, notamment les actions qui y sont offertes :

- ▶ CHARGEMENT PAR FICHER
- ▶ ENREGISTRER LOT CDED
- ▶ SUPPRIMER VERSION COURANTE
- ▶ HISTORIQUE LOT CDED

Le système offre la possibilité de modifier toutes les informations relatives au lot.

Le système applique les mêmes contrôles que ceux de la création.



# GESTION DES CERTIFICATS DE DEDOUANEMENT --- PARTIE DECLARANT ---



## 3. Services

Le menu de gestion des certificats de dédouanement sur BADR offre un certain nombre de services pour les besoins de consultation :

- ▼ Services
  - Recherche par référence DUM/Article
  - ▼ Listes de lots de CDED
    - Par DUM

### 3.1. Recherche par référence DUM/Article

Cette fonctionnalité permet à l'utilisateur de consulter les informations relatives à un lot de certificats. L'utilisateur est invité à saisir la référence de la DUM et le numéro de l'article correspondant :

**Critères de recherche**

Référence DUM/Article

Bureau	Régime	Année	Série	Clé
<input type="text"/>	<input type="text"/>	<input type="text"/>	<input type="text"/>	<input type="text"/>
N° Article			<input type="text"/>	
<input type="button" value="Valider"/>		<input type="button" value="Rétablir"/>		

Le clic sur le bouton  affiche les informations relatives au lot en mode consultation :

Entête
Certificats
Info

Bureau	Régime	Année	Série	Clé	Article	NGP	Nbr Véhicules
309	010	2020	0000174	E	1	8704219952	9

Informations lot de certificats de dédouanement

Date cration V0	Date enregistrement V0	Nbr de certificats saisis
13/04/2020 15:23	13/04/2020 16:09	9

N° version courante	Date enregistrement version courante	Etat version courante
1	13/04/2020 17:04	ENREGISTRÉE

Etat du lot	Date de confirmation	Opérateur
INITIALE		OP DECLARANT T12[81/1111444]





# GESTION DES CERTIFICATS DE DEDOUANEMENT --- PARTIE DECLARANT ---



## 3.2. Listes de lots de CDED – Par DUM

Cette fonctionnalité permet à l'utilisateur de consulter les différents lots de certificats associés à une DUM donné. L'utilisateur est invité à saisir la référence de la déclaration en question.

**Recherche des lots de CDED par DUM**

**Critères de recherche**

Référence DUM

Bureau
Régime
Année
Série
Clé

Valider
Rétablir

Le clic sur le bouton Valider permet de restituer la liste des lots :

**Recherche des lots de CDED par DUM**

**Critères de recherche**

Référence DUM

Bureau
Régime
Année
Série
Clé

Valider
Rétablir

**Liste des Lots disponibles**

Nombre de résultats trouvés : 1									
	N° ordre d'article	N° version article	Date création du lot	Date enregistrement du lot	Date confirmation du lot	N° version déclaration	Etat version	Opérateur	Nbr certificats saisis
	1	1	13/04/2020 15:23	13/04/2020 16:09		1	ENREGISTRÉE	OP DECLARANT T12 [81/1111444]	9

Cliquer sur le lien pour consulter le lot correspondant.

Pour accéder aux informations relatives à chaque lot, il suffit de cliquer sur le bouton de la 1<sup>ère</sup> colonne. Le système affiche les énonciations relatives au lot en question :



# GESTION DES CERTIFICATS DE DEDOUANEMENT --- PARTIE DECLARANT ---



Entête					Certificats			Info	
Bureau	Régime	Année	Série	Clé	Article	NGP	Nbr Véhicules		
309	010	2020	0000174	E	1	8704219952	9		
Informations lot de certificats de dédouanement									
Date cration V0			Date enregistrement V0			Nbr de certificats saisis			
13/04/2020 15:23			13/04/2020 16:09			9			
N° version courante			Date enregistrement version courante			Etat version courante			
1			13/04/2020 17:04			ENREGISTRÉE			
Etat du lot		Date de confirmation			Opérateur				
INITIALE					OP DECLARANT T12[81/1111444]				
<div style="background-color: #008080; color: white; padding: 5px 15px; border-radius: 5px; display: inline-block;">Fermer</div>									

