




Guide Utilisateur



MISE EN DOUANE
PARTIE DECLARANT

Version 1.0
Décembre 2022





SOMMAIRE

1. INTRODUCTION.....	3
2. MISE EN DOUANE	3
2.1 Créer une Déclaration.....	3
2.1.1 <i>Voyage maritime</i>	3
2.1.1.1 Déclaration sommaire	3
2.1.1.2 DS POOL.....	16
2.1.1.3 DS MEAD.....	17
2.1.1.4 Etat de Dépotage	24
2.1.1.5 Eclatement de Titre de Transport	26
2.1.2 <i>Voyage aérien</i>	28
2.2 Modifier une déclaration	28
2.2.1 <i>Voyage Maritime</i>	28
2.2.1.1 Déclaration sommaire	28
2.2.1.2 Autres types de déclaration	34
2.2.2 <i>Voyage aérien</i>	34
2.3 Services.....	34
2.3.1 <i>Recherche par référence</i>	34
2.3.1.1 Déclaration.....	34
2.3.1.2 Lot de dédouanement	39
2.3.2 <i>Listes Déclarations</i>	41

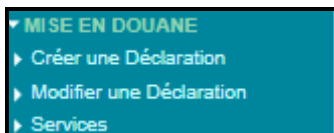


1. INTRODUCTION

Le présent document se veut un guide d'utilisateurs pour les déclarants de la marchandise avant son arrivée. Il décrit l'ensemble des fonctionnalités du menu MISE EN DOUANE prévues sur le système BADR, dédiées aux opérateurs dotés des profils adéquats (consignataire, exploitant MEAD, dépoteur et transporteur aérien).

2. MISE EN DOUANE

Les fonctionnalités du menu sont affichées comme suit :



2.1 Créer une Déclaration

2.1.1 Voyage maritime

2.1.1.1 Déclaration sommaire

- Accéder au sous-menu « Créer une Déclaration » à travers le menu « MISE EN DOUANE » au niveau de l'explorateur BADR, puis cliquer sur le lien « Déclaration Sommaire », « Voyage Maritime ».

L'utilisateur est invité à saisir les éléments de la capture écran ci-dessous :

- Type de voyage : cocher l'une des options offertes suivantes :
 - ✓ Voyage pool : Dans le cas d'un voyage déclaré par le transporteur d'un pool et dont la déclaration de référence est une DS POOL.
 - ✓ Voyage hors pool.
 - ✓ Voyage lest : Cas particulier d'un voyage hors pool.
- Opérateur : Champ restitué par le système. Il s'agit de la raison sociale de l'opérateur connecté, au nom duquel la déclaration sera enregistrée.
- Bureau : Champ obligatoire. Bureau de souscription de la déclaration.
- Régime : Champ obligatoire. Il s'agit du régime douanier.



- Après clic sur le bouton **Valider**, le système affiche l'écran suivant :

CREER UNE DECLARATION SOMMAIRE MARITIME

Déclarant

Référence

Voyage

Quantités

Connaissances

Etat de la déclaration : Provisoire

Bureau	Régime	Année	Série	Clé
309	000	2022	0000082	L

Mode de transport utilisé au passage de frontière

Maritime ☒ Pool

Bureau : Casa port (309)

Régime : Import

☒ Déclaration par anticipation

Opérateur de référence : OP DECLARANT T12

Déclaration de Référence : 309 - 000 - - -

Version

Type	: Initiale	N°	: 0	Etat	: Provisoire	Statut	:
Mode d'acquisition	: Interactif						
Date de création	: 07/08/2022 15:23						
Date d'enregistrement	:						
Date de dépôt	:						

Observations

Valider

Rétablir

Dès la création d'une nouvelle déclaration, le système lui attribue automatiquement une référence provisoire : la déclaration est alors dans sa version initiale et son état est par défaut « Provisoire ».

La déclaration est répartie en cinq onglets. L'onglet « Référence » est affiché par défaut.

Ci-après le détail de chaque onglet :

➤ **Onglet Référence**

- Bureau, Régime et Mode de transport : Informations restituées.
- La case est cochée grisée dans les cas d'un voyage pool ou lest. Celle-ci ne s'affiche pas dans le cas d'un voyage hors pool.
- Déclaration par anticipation : Case à cocher selon l'un des cas suivants :
 - La déclaration n'est liée à aucune déclaration de référence : Dans les cas des voyages pool, hors Pool ou lest. L'opérateur déclare par anticipation lorsqu'il enregistre sa déclaration avant la date du voyage qu'il a fourni (arrivée ou départ selon le régime).
 - La déclaration est liée à une déclaration de référence : Dans le cas d'un voyage pool.

a. Voyage pool

Cas d'une déclaration par anticipation :





CREER UNE DECLARATION SOMMAIRE MARITIME

Déclarant | **Référence** | **Voyage** | **Quantités** | **Connaissements**

Bureau	Régime	Année	Série	Clé
309	000	2022	0000066	P

Etat de la déclaration : Provisoire

Mode de transport utilisé au passage de frontière

Bureau : Casa port (309) Régime : Import

Opérateur de référence : OP DECLARANT T12

Maritime ☒ Pool

☒ Déclaration par anticipation

Version

Type	N°	Etat	Statut
Initiale	0	Provisoire	

Mode d'acquisition : Interactif

Date de création : 07/06/2022 15:56

Date d'enregistrement :

Date de dépôt :

Observations

Valider **Rétablir**

- Cocher la case « Déclaration par anticipation », puis sélectionner l'opérateur de référence et cliquer sur le bouton **Valider**.

Cas d'une déclaration non anticipée :

CREER UNE DECLARATION SOMMAIRE MARITIME

Déclarant | **Référence** | **Voyage** | **Quantités** | **Connaissements**

Bureau	Régime	Année	Série	Clé
309	000	2022	0000066	P

Etat de la déclaration : Provisoire

Mode de transport utilisé au passage de frontière

Bureau : Casa port (309) Régime : Import

Opérateur de référence : OP DECLARANT T12

Déclaration de Référence : 309 - 000 - - -

Maritime ☒ Pool

☐ Déclaration par anticipation

Version

Type	N°	Etat	Statut
Initiale	0	Provisoire	

Mode d'acquisition : Interactif

Date de création : 07/06/2022 15:56

Date d'enregistrement :

Date de dépôt :

Observations

Valider **Rétablir**

Les informations suivantes sont restituées automatiquement par le système :

- Opérateur de référence : Le nom de l'opérateur connecté, au nom duquel la déclaration sera enregistrée.
- Déclaration de référence :
 - ✓ Bureau : Le bureau de souscription de la déclaration.
 - ✓ Régime : Le code régime « 000 ».
- Saisir la référence définitive et complète de la déclaration de référence.



- b. Voyage hors pool ou lest***

Le système restitue les énonciations suivantes :

- Le type de version : la version affichée par défaut est « Initiale ». Il s'agit de la version N°0. Elle est constituée des énonciations introduites la première fois. Elle est qualifiée de version « Courante » à son enregistrement et « Intermédiaire » dans le cas d'une demande de modification d'une déclaration enregistrée.
- Le numéro de version de la déclaration.
- L'état de la déclaration :
 - ✓ Provisoire : La version est en cours d'élaboration, sauvegardée.
 - ✓ Validée : La version a subi avec succès les contrôles unitaires de cohérence, mais n'engage pas la responsabilité du déclarant vis-à-vis de l'Administration. Celui-ci peut donc encore la modifier.
 - ✓ Enregistrée : La version est validée et engage la responsabilité du déclarant vis-à-vis de l'Administration.
- Le statut de la déclaration :
 - ✓ Acceptée : Pour une version courante, cela signifie qu'elle n'est ni « Annulée » ni « En Attente Rapprochement ». Pour une version intermédiaire, cela signifie qu'il s'agit d'une ancienne « version courante » archivée.
 - ✓ Rejetée : La version intermédiaire d'une demande de modification a été rejetée par l'Administration.
 - ✓ Annulée : La version courante a été annulée par l'Administration, entraînant de fait l'annulation de toutes les autres versions de la déclaration.



- ✓ En attente de rapprochement : Les énonciations de la version courante (initiale), en raison de son anticipation, sont en attente du résultat de contrôles de rapprochement avec les énonciations de la déclaration de référence.
- ✓ En attente de traitement : Une version intermédiaire est enregistrée et une demande de modification est en attente du traitement de l'Administration.
- ✓ Le mode d'acquisition : Interactif ou EDI.
- Les dates de création, d'enregistrement et de dépôt de la déclaration.

Rubrique Observations : Champ restitué par le système. Il permet de tracer les événements relatifs aux opérations ayant affecté la déclaration, notamment les motifs de modification, d'annulation, apurement par tryptique, ...

- Cliquer sur le bouton **Valider**.

➤ Onglet Déclarant

Les informations relatives à l'opérateur connecté sont restituées par le système :

Déclarant					Référence	Voyage	Quantités	Connaissances
Bureau	Régime	Année	Série	Clé	Etat de la déclaration : Provisoire			
309	000	2022	0000086	P				
Code Déclarant					: TESTDEC4			
Opérateur								
Nom ou raison sociale					: OP DECLARANT T12			
Code Opérateur					: 35291			
Centre R.C.					: CASABLANCA		N° R.C.	: 1111444
ICE					: 001515253000053			

- Nom ou raison sociale.
- Code Opérateur : Identifiant interne de l'opérateur connecté.
- Centre et Numéro RC.
- Identifiant Commun des Entreprises(ICE).

➤ Onglet Voyage

a. Voyage pool

Cas d'une déclaration par anticipation :

Déclarant					Référence	Voyage	Quantités	Connaissances
Bureau	Régime	Année	Série	Clé	Etat de la déclaration : Provisoire			
309	000	2022	0000089	Y				
Sélectionner un voyage								
Transporteur (principal)		N° Voyage	Date du Voyage	Heure	Bureau du Voyage	Date Accostage	Heure accostage	
Nom du Navire (Code)		Pavillon	Jauge Nette (kg)	Jauge Brute (kg)	TPL (t)			

- Cliquer sur le lien **Sélectionner un voyage**, la fenêtre suivante s'affiche :





Sélectionner un voyage

Rechercher un voyage

Critères de recherche

Régime *

Période Du Au

Bureau Transporteur

Valider

- Saisir la période de recherche du voyage. Celle-ci ne doit pas dépasser 7 jours, autrement un message d'erreur s'affiche : « La période du voyage ne peut excéder [7] jours ! ».
- Cliquer sur le bouton **Valider** :

Sélectionner un voyage

Rechercher un voyage

Critères de recherche

Régime *

Période Du Au

Bureau Transporteur

Valider

Nombre d'enregistrements trouvés : 2

N° voyage	Date Voyage	Heure voyage	Bureau	Transporteur	Nom du Navire	Date Accostage	Heure accostage	
1	08/06/2022	10:00:00	Casa port (309)	OP DECLARANT T12	NAVIGATOR			<input type="radio"/>
1	07/06/2022	10:00:00	Casa port (309)	OP DECLARANT T12	nav 1234			<input type="radio"/>

Confirmer

- Cocher l'une des cases affichées à droite pour sélectionner un voyage parmi la liste offerte, puis cliquer sur le bouton **Confirmer** :

Déclarant **Référence** **Voyage** **Quantités** **Connaissances**

Bureau Régime Année Série Clé

Etat de la déclaration : Provisoire

Sélectionner un voyage

Transporteur (principal)	N° Voyage	Date du Voyage	Heure	Bureau du Voyage	Date Accostage	Heure accostage
OP DECLARANT T12	1	08/06/2022	10:00	Casa port (309)		

Nom du Navire (Code)	Pavillon	Jauge Nette (kg)	Jauge Brute (kg)	TPL (t)
NAVIGATOR (0001875, Loyed : 9298377)	FEDERATION DE RUSSIE	1299.0	4329.0	2480.0





Remarquer l'ajout du voyage dans le tableau précédent, en précisant les éléments relatifs au moyen de transport (Nom du Navire, Pavillon, Jauge Nette en kg, Jauge Brute en kg, capacité de chargement en tonne (Tonnes de Port en Lourd)).

Cas d'une déclaration non anticipée :

Déclarant		Référence		Voyage		Quantités		Connaissances	
Bureau	Régime	Année	Série	Clé	Etat de la déclaration : Provisoire				
309	000	2022	0000133	A					
Transporteur (principal)	N° Voyage	Date du Voyage	Heure	Bureau du Voyage	Date Accostage	Heure accostage			
BABYTEX TEST	300	31/03/2022	00:00	Casa port (309)					
Nom du Navire (Code)		Pavillon	Jauge Nette (kg)	Jauge Brute (kg)	TPL (t)				
AZEROT (0005312, Loyed :)		FRANCE	1979.0	3644.0	6060.001				

La sélection du voyage n'est pas offerte. Le système restitue les informations complètes du voyage de la déclaration de référence, dont la référence définitive a été fournie et validée au niveau de l'onglet « Référence ».

b. Voyage hors pool ou lest

Dans le cas d'un voyage hors Pool ou lest, l'onglet Voyage s'affiche comme suit :

Déclarant		Référence		Voyage		Quantités		Connaissances	
Bureau	Régime	Année	Série	Clé	Etat de la déclaration : Provisoire				
309	000	2022	0000121	R					
Sélectionner un voyage									
Transporteur (principal)	N° Voyage	Date du Voyage	Heure	Bureau du Voyage	Date Accostage	Heure accostage			
Nom du Navire (Code)		Pavillon	Jauge Nette (kg)	Jauge Brute (kg)	TPL (t)				
Créer un Voyage									

L'utilisateur a la possibilité de créer un nouveau voyage en cliquant sur le lien **Créer un Voyage**, le système affiche la fenêtre ci-après :

Créer un Voyage
✕

Transporteur * OP DECLARANT T12

Navire *

N° Voyage *

Date et Heure Voyage *

Bureau * Casa port (309)

Régime * Import

N° Escale

Date et Heure Accostage

Créer
Annuler

Le transporteur, le bureau et le régime : Informations restituées.

- Saisir les éléments obligatoires suivants :
 - Le nom du navire.
 - Le numéro du voyage.





- La date et heure du voyage.

En option :

- Le numéro d'escale.
- La date et heure d'accostage.

- Cliquer sur le bouton **Créer** :

Infos : Création voyage maritime avec succès.

Déclarant	Référence	Voyage	Quantités	Connaissements
Bureau	Régime	Année	Série	Clé
309	000	2022	0000121	R

Etat de la déclaration : Provisoire

Sélectionner un voyage

Transporteur (principal)	N° Voyage	Date du Voyage	Heure	Bureau du Voyage	Date Accostage	Heure accostage
OP DECLARANT T12	2	08/06/2022	00:00	Casa port (309)		

Nom du Navire (Code)	Pavillon	Jauge Nette (kg)	Jauge Brute (kg)	TPL (t)
NAVIGATOR (0001875, Loyed : 9296377)	FEDERATION DE RUSSIE	1299.0	4329.0	2480.0

Créer un Voyage

Modifier le Voyage

Le message de création du voyage avec succès est affiché en haut de l'écran précédent.

- Cliquer sur le lien **Modifier le Voyage**, pour changer le nom du navire, la date et heure du voyage ou la date et heure d'accostage :

Modifier le Voyage

Transporteur *	OP DECLARANT T12	Navire *	NAVIGATOR
N° Voyage *	2	Date et Heure Voyage *	08/06/2022 00:00
Bureau *	Casa port (309)	Régime *	Import
Date et Heure Accostage			

Modifier **Annuler**

- Cliquer sur le bouton **Modifier**.

Les onglets suivants sont affichés dans les cas d'un voyage pool ou hors pool :

➤ Onglet Quantités

Déclarant	Référence	Voyage	Quantités	Connaissements
Bureau	Régime	Année	Série	Clé
309	000	2022	0000072	G

Etat de la déclaration : Provisoire

Poids brut total (Kg)

Tare totale (Kg)

Nombre total Contenant(s)

- Saisir les informations suivantes :



- Poids brut total de la marchandise.
- Tare totale.
- Nombre total des contenants.

➤ Onglets Connaissances

Déclarant					Référence		Voyage		Quantités		Connaissances	
Bureau	Régime	Année	Série	Clé	Etat de la déclaration : Provisoire							
309	000	2022	0000073	B								
N°	Lieu			Référence			Date	Statut	Etat			
aucun enregistrement												
 << < > >> 												
<div style="background-color: #00728f; color: white; padding: 5px 10px; display: inline-block;">Nouveau</div>												

- Cliquer sur le bouton **Nouveau**, la fenêtre suivante s'affiche en bas de l'écran précédent :

Entête		Lignes marchandises	
Lot numéro : nouveau			
Etat			
Statut			
Observations:			
Référence	<input type="text"/>	Poids brut total (kg):	
Lieu de chargement	<input type="text"/> ✕	Nombre Contenant(s):	
Date de chargement	<input type="text"/>	Tare totale (kg):	
Choix du destinataire par :	<input checked="" type="radio"/> Raison sociale <input type="radio"/> ICE	Equipement(s) Vide(s):	
Raison sociale	<input type="text"/>		
ICE	<input type="text"/>		
<div style="background-color: #00728f; color: white; padding: 5px 10px; display: inline-block;">Valider</div> <div style="background-color: #00728f; color: white; padding: 5px 10px; display: inline-block; margin-left: 10px;">Rétablir</div>			

Rubrique Entête :

- Renseigner les champs suivants :
 - La référence du lot de dédouanement.
 - Le lieu de chargement : Saisir pour cela les trois premières lettres et sélectionner ensuite le lieu de chargement recherché.
 - La date de chargement.





- Choix du destinataire par : L'utilisateur a le choix de renseigner le destinataire à travers sa raison sociale ou son ICE. Ce choix est offert sous forme de case à sélectionner.
- ✓ Raison sociale : après la saisie de la raison sociale du destinataire, le système restitue automatiquement l'ICE correspondant.
- ✓ ICE : après la saisie de l'ICE du destinataire. Le système restitue automatiquement la raison sociale correspondante.

N.B : A titre d'assouplissement, le code fictif « 0000000000000000 » peut être saisi dans les cas justifiés d'indisponibilité de l'ICE du destinataire.

Ce code fictif « 0000000000000000 » correspond à la valeur « OPERATEUR FICTIF » à saisir dans le champ « Raison sociale ».

- Cliquer sur le bouton **Valider** :

Le connaissance N°1 est ajouté à la liste des lots. L'utilisateur a la possibilité de créer autant de lignes qu'il le souhaite pour le connaissance en cours d'acquisition.

Pour modifier une ligne déjà créée, cliquer sur le numéro du connaissance, puis procéder aux modifications nécessaires avant de cliquer sur le bouton **Valider**.

Pour supprimer un lot, cliquer sur son numéro, puis cliquer sur le bouton **Supprimer** :



Rubrique lignes marchandises :

- Renseigner les champs suivants :
 - Ligne : Information restituée par le système. Elle est qualifiée de « nouvelle » lors de la création d'une nouvelle ligne de marchandise. Le système lui attribue un chiffre séquentiel après validation.
 - Type Contenant : Saisir le type d'emballage de la marchandise (Conteneur, Remorque, palette, carton, colis, ...).

Dans le cas d'un Conteneur ou Remorque, le système invite l'utilisateur à renseigner le numéro d'équipement et la tare :

- Nombre Contenant(s) : Saisir le nombre de contenant de la marchandise.
- Poids brut total : Saisir le poids de la marchandise en kg.
- Marque : Champ texte libre dédié à la description de la marque du contenant.
- Nature marchandise : Champ texte libre dédié à la description de la marchandise déclarée.
- NGP : Saisir les positions tarifaires SH à 4 chiffres pour la marchandise déclarée, puis cliquer sur le bouton **>>**.
- Cliquer sur le bouton **Valider** :



N°	Lieu	Référence	Date	Statut	Etat
1	ESGAR	CNT1	31/03/2022		

◀ << 1 >> ▶

Nouveau

Entête
Lignes marchandises

Lot numéro : 1

N	Nombre Contenant(s)	Type Contenant	Poids brut (kg)	Tare
1	10	CONTENEUR(005)	10000.0	10

◀ << 1 >> ▶

Nouveau

Une ligne de marchandise est ajoutée pour le lot choisi. L'utilisateur a la possibilité de créer autant de lignes qu'il le souhaite pour chaque lot enregistré.

- Cliquer sur l'onglet Entête pour consulter les données calculées sur la base des lignes de marchandises créées :

Entête
Lignes marchandises

Lot numéro : 1

Etat

Statut

Observations:

Référence: CNT1

Lieu de chargement: GARRUCHA(ESGAR)-PORT ✕

Date de chargement: 31/03/2022

Choix du destinataire par :
☒ Raison sociale
 ☐ ICE

Raison sociale: OPERATEUR FICTIF(999999)

ICE: 0000000000000000

Poids brut total (kg):	10000.000
Nombre Contenant(s):	10
Tare totale (kg):	0
Equipement(s) Vide(s):	0

Valider
Rétablir

Le système restitue les informations suivantes :

- Le poids brut total.
- Le nombre de Contenants.
- La tare totale.
- Le nombre d'équipements vides.

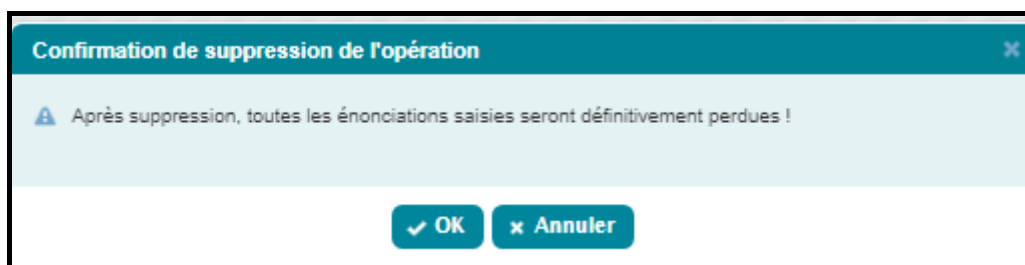




Le système recalcule ces données à l'occasion de chaque ajout, modification ou suppression d'une ligne de marchandise.

L'utilisateur a la possibilité d'utiliser les services offerts dans le menu contextuel, à savoir :

- Sauvegarder : pour sauvegarder la déclaration. Les contrôles unitaires sont appliqués. La déclaration n'est pas encore enregistrée. Le système attribue une référence provisoire à la déclaration.
- Valider : Pour valider la déclaration. Les contrôles unitaires et de cohérence sont appliqués. La déclaration n'est pas encore enregistrée. Le système attribue une référence provisoire à la déclaration.
- Enregistrer : Pour enregistrer la déclaration. Les contrôles unitaires et de cohérence sont appliqués. Le système attribue une référence définitive à la déclaration.
- Supprimer : Pour supprimer une déclaration à l'état provisoire ou validé. Après clic sur le lien SUPPRIMER, la fenêtre suivante s'affiche :



- Cliquer sur le bouton **OK** pour confirmer la suppression.
- Après clic sur le lien **Enregistrer**, un message de succès s'affiche :

Une nouvelle version définitive est attribuée à la DS et son état devient **Enregistrée**.

- Cliquer sur l'onglet **Connaissances** et noter l'attribution du statut « Accepté » dans la liste des lots ajoutés :

N°	Lieu	Référence	Date	Statut	Etat
1	MACAS	1234567	07/06/2022	Accepté	
2	ESGAR	CNT1	07/06/2022	Accepté	



2.1.1.2 DS POOL

- Accéder au sous-menu « Créer une Déclaration » à travers le menu « MISE EN DOUANE » au niveau de l'explorateur BADR, puis cliquer sur le lien « Déclaration Sommaire », « Voyage Maritime ».

L'utilisateur est invité à saisir les éléments de la capture écran ci-dessous :

CREER UNE DS POOL MARITIME

Création DS Pool

Opérateur

Bureau

Régime

OP DECLARANT T12

Choisir un Bureau

Choisir un Régime

Valider

Abandonner

Le système restitue le nom de l'opérateur connecté, au nom duquel la déclaration sera enregistrée.

- Saisir le code bureau d'enregistrement de la DS POOL et le régime, puis cliquer sur le bouton **Valider** :

CREER UNE DS POOL MARITIME

Déclarant

Bureau	Régime	Année	Série	Clé
309	000	2022	0000007	K

Référence

Voyage

Quantités

Connaissances chef

Etat de la déclaration : Provisoire

Mode de transport utilisé au passage de frontière

Maritime

Bureau : Casa port (309)

Régime : Import

☒ Déclaration par anticipation

Version

Type : Initiale

N° : 0

Etat : Provisoire

Statut :

Mode d'acquisition : Interactif

Date de création : 13/07/2022 14:37

Date d'enregistrement :

Date de dépôt :

Observations

Valider

Rétablir

Les onglets à renseigner sont identiques à ceux de la création d'une DS-voyage maritime pool décrite dans le paragraphe 2.1.1.1., à l'exception de l'onglet **Connaissances** remplacé par **Connaissances chef** :



CREER UNE DS POOL MARITIME

Déclarant

Référence

Voyage

Quantités

Connaissances chef

Etat de la déclaration : Provisoire

Bureau	Régime	Année	Série	Clé
309	000	2022	0000007	K

N°

Lieu

Transporteur

Date

Statut

Etat

aucun enregistrement

Nouveau

Abandonner

Lot numéro : nouveau

Etat

Statut

Observations:

Transporteur

Lieu de chargement

Date de chargement

Poids brut total (kg):

Nombre Contenant(s):

Tare totale (kg):

Valider

Rétablir

- Renseigner les champs suivants :
 - La raison sociale du transporteur.
 - Le lieu de chargement de la marchandise.
 - La date de chargement.
 - Le poids brut total.
 - La tare totale.

Le nombre de contenants est restitué automatiquement par le système après l'enregistrement de la déclaration.

2.1.1.3 DS MEAD

- Accéder au sous-menu « Créer une Déclaration » à travers le menu « MISE EN DOUANE » au niveau de l'explorateur BADR, puis cliquer sur le lien « DS MEAD », « Voyage Maritime/Terrestre ».

L'utilisateur est invité à saisir les éléments de la capture écran ci-dessous :



CREER UNE DECLARATION SOMMAIRE MEAD MARITIME

Création Déclaration MEAD

Operateur

Bureau

☐ Par voie terrestre

Le système restitue le nom de l'opérateur connecté, au nom duquel la déclaration sera enregistrée.

- Saisir le bureau d'enregistrement de la DS MEAD et cocher éventuellement la case **Par voie terrestre**, puis cliquer sur le bouton **Valider**.

a. Cas d'une DS MEAD maritime



CREER UNE DECLARATION SOMMAIRE MEAD MARITIME

Déclarant
Référence
Voyage
Quantités
Connaissances

Bureau	Régime	Année	Série	Clé
309	000	2022	0000011	N

Etat de la déclaration : Provisoire

Mode de transport utilisé au passage de frontière
Maritime

Bureau : Casa port (309)
Régime : Import
☒ Déclaration par anticipation

☐ Par voie terrestre

Type Déclaration de référence

☒ Déclaration sommaire
☐ Etat de dépotage
☐ Prise en charge de Carnet TIR

Opérateur de référence :

Déclaration de Référence : - - - -

Transit

Numéro d'agrément :

☒ Sans document de transit

☐ Acquit à caution de transit
Référence : - - - -

☐ Carnet ATA
Numéro :
N° Volet :
Date d'établissement :

Version

Type : Initiale
N° : 0
Etat : Provisoire
Statut :

Mode d'acquisition : Interactif

Date de création : 13/07/2022 15:49

Date d'enregistrement :

Date de dépôt :

Observations

Valider
Rétablir

Le régime enregistré par défaut pour ce type de déclaration est le régime « Import ».

Les onglets à renseigner sont identiques à ceux de la création d'une DS-voyage maritime pool décrite dans le paragraphe 2.1.1.1., à l'exception des points suivants :

➤ Onglet Référence

Rubrique Type Déclaration de référence :

- Cocher le type de déclaration de référence parmi les choix offerts (Déclaration sommaire, Etat de dépotage, Prise en charge du carnet TIR (voyage maritime)), puis saisir la référence de la déclaration choisie.

Rubrique Transit :

Déclaration sommaire ou état de dépotage :





Transit

Numéro d'agrément Choisir le Numéro d'agrément ▼

☒ Sans document de transit

☐ Acquit à caution de transit Référence - - - -

☐ Carnet ATA Numéro N° Volet Date d'établissement

- Choisir le Numéro d'agrément parmi la liste offerte : Il s'agit du numéro attribué par l'Administration au déclarant pour l'exploitation du MEAD, dans le bureau de déclaration.
- Cocher l'une des cases suivantes, selon le cas :
 - Sans document de transit.
 - Acquit à caution de transit : Saisir la référence de l'acquit à caution de transit.
 - Carnet ATA : Saisir le numéro du carnet ATA, le numéro de volet et la date d'établissement.

Prise en charge de carnet TIR :

Transit

Numéro d'agrément Choisir le Numéro d'agrément ▼

☒ Carnet TIR Référence - N° Volet Date d'établissement

- Choisir le Numéro d'agrément parmi la liste offerte.

Le système restitue les éléments d'identification du carnet TIR après clic sur le bouton Valider :

Type Déclaration de référence

☐ Déclaration sommaire ☐ Etat de dépotage ☒ Prise en charge de Carnet TIR

Déclaration de Référence 309 - 000 - 2022 - 0000005 - W

Transit

Numéro d'agrément 200116 ▼

☒ Carnet TIR Référence UX74937842 N° Volet 1 Date d'établissement 07/06/2022

➤ Onglet Connaissances



Entête
Lignes marchandises

Lot numéro : nouveau

Etat

Statut

Observations:

Référence

Lieu de chargement ✕

Date de chargement

Choix du destinataire par : ☒ Raison sociale ☒ ICE

Raison sociale

ICE

Extraire le lot

Poids brut total (kg):

Nombre Contenant(s):

Tare totale (kg):

Equipement(s) Vide(s):

Valider
Rétablir

- Saisir la référence du lot et son lieu de chargement, puis cliquer sur le bouton Extraire le lot.

Le système restitue automatiquement le reste des informations relatives à la référence saisie comme suit :

Rubrique Entête :

Entête
Lignes marchandises

Lot numéro : 1

Etat

Statut

Observations:

Référence

Lieu de chargement ✕

Date de chargement

Choix du destinataire par : ☒ Raison sociale ☒ ICE

Raison sociale

ICE

Poids brut total (kg): 10000.000

Nombre Contenant(s): 100

Tare totale (kg): 0

Equipement(s) Vide(s):

Valider
Rétablir





Rubrique Lignes marchandises :

Entête
Lignes marchandises

Lot numéro : 1

N	Nombre Contenant(s)	Type Contenant	Poids brut (kg)	Tare
1	100	COLIS	10000.000	0

<< < 1 > >>

Supprimer
Abandonner

Ligne: 1

Type Contenant:

Nombre Contenant(s):

Marque:

Poids brut (kg):

Nature marchandise:

NGP

NGP

>>
<<

supprimer

Valider
Rétablir

b. Cas d'une DS MEAD terrestre

La saisie d'une DS MEAD terrestre se fait de la même manière qu'une DS MEAD maritime, à l'exception des points ci-après :

➤ Onglet Référence :

Déclarant
Référence
Voyage
Quantités
Connaissances

Bureau	Régime	Année	Série	Clé
309	000	2022	0000022	D

Etat de la déclaration : Provisoire

Mode de transport utilisé au passage de frontière: Maritime

Bureau : Casa port (309)

☒ Par voie terrestre

Régime : Import

Transit

Numéro d'agrément: Choisir le Numéro d'agrément

☒ Acquit à caution de transit
 Référence: 104

☒ Carnet ATA
 Numéro:
 N° Volet:
 Date d'établissement:

Version

Type : Initiale N° : 0 Etat : Provisoire Statut :

Mode d'acquisition : Interactif

Date de création : 20/07/2022 15:28

Date d'enregistrement :

Date de dépôt :

Observations

Valider
Rétablir

- La case « Par voie terrestre » est cochée grisée.
- Suppression de la case déclaration par anticipation.





- Suppression du type de la déclaration de référence et sa référence correspondante.
- Suppression du choix « Sans document de transit ».
- Obligation du choix d'un des documents de transit : Acquit à caution de transit ou Carnet ATA.

N.B : Il est à préciser que dans le cas du choix de l'acquit à caution de transit, le système fige automatiquement le bureau de référence à la valeur 104 qui est celle du bureau d'Eddakhla.

➤ Onglet Voyage :

Le système affecte automatiquement un voyage unique à la DS MEAD Terrestre :

Déclarant					Référence		Voyage		Quantités		Connaissances	
Bureau	Régime	Année	Série	Clé	Etat de la déclaration : Provisoire							
309	000	2022	0000022	D								
Transporteur (principal)		N° Voyage	Date du Voyage	Heure	Bureau du Voyage	Date Accostage	Heure accostage					
OP DECLARANT T12		VTER152625292	20/07/2022	15:26	Casa port (309)							
Nom du Navire (Code)			Pavillon	Jauge Nette (kg)		Jauge Brute (kg)		TPL (t)				
TERRESTRE (0000000, Loyed :)			MAROC	0.0		0.0		0.0				

➤ Onglet Connaissances :

L'utilisateur est invité à renseigner les informations relatives au connaissance. L'extraction du lot n'est pas offerte dans le cas d'une DS MEAD Terrestre :

Entête		Lignes marchandises	
Lot numéro : nouveau			
<div style="display: flex; justify-content: space-between;"> <div> <p>Etat</p> <p>Statut</p> <p>Observations:</p> <div style="border: 1px solid #ccc; height: 40px; margin-top: 5px;"></div> </div> <div> <p>Référence</p> <div style="border: 1px solid #ccc; width: 100px; height: 20px; margin-top: 5px;"></div> </div> <div> <p>Poids brut total (kg):</p> </div> </div> <div style="display: flex; justify-content: space-between; margin-top: 10px;"> <div> <p>Lieu de chargement</p> <div style="border: 1px solid #ccc; width: 100px; height: 20px; margin-top: 5px;"></div> </div> <div> <p>Nombre Contenant(s):</p> </div> </div> <div style="display: flex; justify-content: space-between; margin-top: 10px;"> <div> <p>Date de chargement</p> <div style="border: 1px solid #ccc; width: 100px; height: 20px; margin-top: 5px;"></div> </div> <div> <p>Tare totale (kg):</p> </div> </div> <div style="display: flex; justify-content: space-between; margin-top: 10px;"> <div> <p>Choix du destinataire par :</p> <div style="display: flex; align-items: center;"> <input checked="" type="radio"/> Raison sociale <input checked="" type="radio"/> ICE </div> </div> <div> <p>Equipement(s) Vide(s):</p> </div> </div> <div style="display: flex; justify-content: space-between; margin-top: 10px;"> <div> <p>Raison sociale</p> <div style="border: 1px solid #ccc; width: 100px; height: 20px; margin-top: 5px;"></div> </div> <div> <p>ICE</p> <div style="border: 1px solid #ccc; width: 100px; height: 20px; margin-top: 5px;"></div> </div> </div> <div style="text-align: center; margin-top: 10px;"> <p>Valider Rétablir</p> </div>			

N.B :

- Une DS MEAD ne peut être anticipée que par rapport à une déclaration de référence qui sera enregistrée au niveau du bureau d'entrée des marchandises.
- Dans le cas où le type de la déclaration de référence est une « Prise en charge de Carnet TIR » dans une DS MEAD :



- Il n'y a pas d'opérateur de référence à sélectionner (la liste déroulante ne sera pas affichée) puisque la déclaration est saisie dans le système BADR par un agent douanier.
- Le déclarant doit compléter lui-même les énonciations des lignes de marchandises. En effet, un lot dans une Prise en charge de Carnet TIR ne comporte pas de lignes.

2.1.1.4 Etat de Dépotage

- Accéder au sous-menu « Créer une Déclaration » à travers le menu « MISE EN DOUANE » au niveau de l'explorateur BADR, puis cliquer sur le lien « Etat de Dépotage », « Voyage Maritime ».

L'utilisateur est invité à saisir les éléments de la capture écran ci-dessous :

CREER UNE DECLARATION ETAT DE DEPOTAGE MARITIME

Création Etat de Dépotage

Opérateur OP DECLARANT T12

Bureau

Valider Abandonner

Le système restitue le nom de l'opérateur connecté, au nom duquel la déclaration sera enregistrée.

- Saisir le bureau d'enregistrement de l'Etat de Dépotage, puis cliquer sur le bouton **Valider**. Le système affiche l'écran suivant :



CREER UNE DECLARATION ETAT DE DEPOTAGE MARITIME

Déclarant

Référence

Voyage

Quantités

Connaissements

Etat de la déclaration : Provisoire

Bureau	Régime	Année	Série	Clé
309	000	2022	0000011	N

Mode de transport utilisé au passage de frontière

Maritime

Bureau : Casa port (309)

Régime : Import

☒ Déclaration par anticipation

Type Déclaration de référence

☒ Déclaration sommaire
 ☐ EPCST
 ☐ DS MEAD

Opérateur de référence

Déclaration de Référence - - - -

Lot de Référence

Référence du Lot

Lieu de chargement ✕

Version

Type : Initiale

N° : 0

Etat : Provisoire

Statut :

Mode d'acquisition : Interactif

Date de création : 14/07/2022 14:54

Date d'enregistrement :

Date de dépôt :

Observations

Valider

Rétablir

Les onglets à renseigner sont identiques à ceux de la création d'une DS-voyage maritime pool décrite dans le paragraphe 2.2.1.1., à l'exception des onglets **Référence** et **Connaissements**.

➤ Onglet Référence

Rubrique Type déclaration de référence :

- Cocher le type de déclaration de référence parmi les choix offerts (Déclaration sommaire, EPCST, DS MEAD), puis saisir la référence de la déclaration choisie.

Rubrique Lot de Référence

- Saisir le lot de référence et le lieu de chargement correspondant.

➤ Onglet Connaissements



Entête
Lignes marchandises

Lot numéro : nouveau

Etat

Statut

Observations:

Référence

Lieu de chargement

Ligne dépotée 42

Choix du destinataire par : ☒ Raison sociale ☒ ICE

Raison sociale

ICE

Poids brut total (kg):

Nombre Contenant(s):

Tare totale (kg):

Equipement(s) Vide(s):

Valider
Rétablir

- Saisir la référence du lot. Le système restitue automatiquement le lieu de chargement correspondant.
- Saisir le numéro de la ligne dépotée du lot de référence au niveau de l'entête des lots de dédouanement.

2.1.1.5 Eclatement de Titre de Transport

- Accéder au sous-menu « Créer une Déclaration » à travers le menu « MISE EN DOUANE » au niveau de l'explorateur BADR, puis cliquer sur le lien « Eclatement de TT », « Voyage Maritime ».

L'utilisateur est invité à saisir les éléments de la capture écran ci-dessous :

CREER UNE DECLARATION ECLATEMENT DE TT MARITIME

Création Eclatement de titre de transport

Opérateur

OP DECLARANT T12
▼

Bureau

Choisir un Bureau
▼

Valider
Abandonner

Le système restitue le nom de l'opérateur connecté, au nom duquel la déclaration sera enregistrée.

- Choisir le bureau d'enregistrement de l'Eclatement du Titre de Transport (ETT), puis cliquer sur le bouton Valider. Le système affiche l'écran suivant :

Guide Utilisateur - Version 1.0
MISE EN DOUANE - Partie déclarant

Page 26/45



CREER UNE DECLARATION ECLATEMENT DE TT MARITIME

Déclarant

Référence

Voyage

Quantités

Connaissances

Etat de la déclaration : Provisoire

Bureau	Régime	Année	Série	Clé
309	000	2022	0000009	Z

Mode de transport utilisé au passage de frontière

Maritime

Bureau : Casa port (309)

Régime : Import

Type Déclaration de référence

☒ Déclaration sommaire
 ☐ Etat de dépotage
 ☐ EPCST
 ☐ DS MEAD

Opérateur de référence :

Déclaration de Référence : - - - -

Lot de Référence

Référence du Lot :

Lieu de chargement : ✕

Version

Type	: Initiale	N°	: 0	Etat	: Provisoire	Statut	:
Mode d'acquisition	: Interactif						
Date de création	: 14/07/2022 16:15						
Date d'enregistrement	:						
Date de dépôt	:						

Observations

Valider

Rétablir

Remarquer l'absence de la case « Déclaration par anticipation ». En effet, un éclatement de titre de transport n'est jamais anticipé par rapport à une déclaration de référence.

Les onglets à renseigner sont identiques à ceux de la création d'une DS-voyage maritime pool décrite dans le paragraphe 2.2.1.1., à l'exception des onglets **Référence** et **Connaissances**.

➤ Onglet Référence

Rubrique Type déclaration de référence :

- Cocher le type de déclaration de référence parmi les choix offerts (Déclaration sommaire, Etat de dépotage, EPCST, DS MEAD), puis saisir la référence de la déclaration choisie.

Rubrique Lot de Référence :

- Saisir le lot de référence et son lieu de chargement.

➤ Onglet Connaissances





Entête
Lignes marchandises

Lot numéro : nouveau

Etat

Statut

Observations:

Référence

Lieu de chargement

Régime : ✕

Poids brut total (kg):

Nombre Contenant(s):

Tare totale (kg):

Equipement(s) Vide(s):

Valider
Rétablir

- Saisir la référence du lot. Le système restitue le lieu de chargement du lot en question.
- Saisir le régime douanier relatif à la déclaration en détail qui va préapurer le lot de l'ETT.

2.1.2 Voyage aérien

- Accéder au sous-menu « Créer une Déclaration » à travers le menu « MISE EN DOUANE » au niveau de l'explorateur BADR, puis cliquer sur le lien « Voyage Aérien » selon le type de déclaration.
- Suivre les mêmes étapes décrites dans le paragraphe 2.1.1., en saisissant les éléments relatifs à l'onglet **LTA** dans le voyage aérien au lieu de l'onglet **Connaissements** dans le voyage maritime.

2.2 Modifier une déclaration

2.2.1 Voyage Maritime

2.2.1.1 Déclaration sommaire

- Accéder au sous-menu « Modifier une Déclaration » à travers le menu « MISE EN DOUANE », au niveau de l'explorateur BADR, puis cliquer sur le lien « Déclaration Sommaire », « Voyage Maritime ».





MODIFIER UNE DECLARATION SOMMAIRE MARITIME

Reference de la declaration

Critères de recherche

BureauRégimeAnnéeSérieClé

☒ Déclaration enregistrée

[Autres critères](#)

Type d'action

☒
Modifier la déclaration

☐
Bloquer / Débloquer ou annoter des lots

Valider

Rétablir

L'utilisateur est invité à saisir la référence de la déclaration (provisoire ou définitive). Lorsqu'il s'agit d'une référence définitive, l'utilisateur doit cocher la case **Déclaration enregistrée**.

Le système offre la possibilité de rechercher la déclaration à partir des listes de recherche en cliquant sur le bouton [Autres critères](#), la fenêtre suivante s'affiche :

Listes de déclarations

Critères de recherche

Type de liste (*)

Choisir un Type de liste

Régime (*)

Choisir un Régime

Bureau (*)

✕

Période (*)
(voyage)

duau

La période du voyage ne doit pas excéder 7 jours.

Mode de transport (*)

Choisir un Mode de transport

Opérateur déclarant (*)

✕

[Options](#)

Valider

Rétablir

La Date d'enregistrement d'une Déclaration est celle de sa Version Initiale (N : 0).

Les Déclarations sont triées par ordre décroissant de Date d'enregistrement.

- Choisir un type de liste de déclarations dans la liste déroulante prévue à cet effet et préciser éventuellement un ou plusieurs critères de recherche supplémentaires en cliquant sur le bouton [Options](#) (voir pour plus de détail le service de recherche par liste décrit dans le paragraphe 2.3.2.1. ci-après), puis cliquer sur le bouton

Valider

 pour lancer la recherche.





- Fermer la fenêtre de recherche et saisir la référence de la déclaration trouvée.

Le clic sur le bouton **Valider** restitue les informations relatives à la déclaration :

MODIFIER UNE DECLARATION SOMMAIRE MARITIME

Déclarant
Référence
Voyage
Quantités
Connaissements
Documents

Bureau	Régime	Année	Série	Clé	
309	000	2022	0000043	P	

Etat de la déclaration : Enregistree

Mode de transport utilisé au passage de frontière
Maritime

Bureau : Casa port (309)
Régime : Import
☐ Déclaration par anticipation

Version

Type : Intermediaire
N° : 1
Etat : Provisoire
Statut :

Mode d'acquisition : Interactif

Date de création : 12/07/2022 15:35

Date d'enregistrement :

Date de dépôt :

Observations

- Cas d'une déclaration non enregistrée : Le type de version de la déclaration est « Initial ». Elle ne change pas de version. Le système restitue les énonciations de la déclaration telles qu'elles étaient sauvegardées ou validées. La suite des opérations est identique à celles de la création d'une déclaration.
- Cas d'une déclaration enregistrée : Le type de version de la déclaration est « Intermédiaire ». Le numéro de la version est incrémenté à 1. Le système restitue les énonciations de la déclaration telles qu'elles étaient enregistrées. L'utilisateur est invité à introduire les modifications nécessaires des énonciations modifiables, à savoir :

➤ Onglet Voyage

La Date du Voyage, au niveau d'une DS POOL ou DS Hors Pool.

➤ Onglet Quantités

Les quantités totales déclarées, dans le cas de changement des quantités intervenu au niveau des connaissances : Le poids, la tare et le nombre de contenants.

➤ Onglet Connaissements

- Un connaissance existant dans la version courante peut être uniquement modifié.
- Un connaissance ajouté dans le cadre d'une nouvelle version pourra être modifié ou supprimé tant que la version n'est pas encore enregistrée.

Après enregistrement de la nouvelle version le statut des connaissances modifiés ou ajoutés devient « Modifié ».

N.B :





- Une ligne de marchandises dépotée ne pourra être supprimée.
- Le numéro de ligne dépotée auquel se réfèrent les lots résultant d'un dépotage, ne pourra être modifié.
- Un déclarant ne pourra modifier aucune des énonciations d'un lot dès lors que celui-ci a un état (apuré, préapuré, ...).

En plus, un nouvel onglet **Documents** est affiché. Celui-ci permet d'insérer des documents relatifs à la déclaration en cours de modification.

- Cliquer sur l'onglet **Documents**. Le système affiche l'écran suivant :

MODIFIER UNE DECLARATION SOMMAIRE MARITIME

Déclarant

Référence

Voyage

Quantités

Connaissances

Documents

Etat de la déclaration : Enregistrée

Bureau	Régime	Année	Série	Clé
309	000	2022	0000043	P

Liste des documents chargés

Référence	Type	Date	Fichier
Aucun enregistrement trouvé.			

Nouveau

Supprimer

N° :

Référence *

Type *

▼
✕

Date *

Fichier *

+ Parcourir...

Confirmer

Rétablir

Abandonner

- Renseigner les champs obligatoires suivants :
 - Référence : Saisir la référence du document.
 - Date : Saisir la date d'enregistrement du document.
 - Type : Choisir le type du document à insérer parmi la liste offerte, à savoir, Attestation de non débarquement, Attestation du chargeur, Connaissance, Factures originales, ...
 - Fichier : Cliquer sur le bouton + Parcourir..., puis télécharger le document en question sous format PDF avec une taille maximale de 2Mo.
- Cliquer sur le bouton Confirmer :

Guide Utilisateur - Version 1.0
MISE EN DOUANE - Partie déclarant

Page 31/45



MODIFIER UNE DECLARATION SOMMAIRE MARITIME

Déclarant
Référence
Voyage
Quantités
Connaissances
Documents
Etat de la déclaration : Enregistrée

Bureau	Régime	Année	Série	Clé
309	000	2022	0000043	P

Liste des documents chargés

Référence	Type	Date	Fichier
ABCD	Factures originales(06)	13/07/2022	FACTURE_ORIGINALE.pdf

Nouveau
Supprimer

N° :

Référence *

Type *

▼

Date *

Fichier *

+ Parcourir...

Confirmer
Rétablir
Abandonner

L'utilisateur a la possibilité d'utiliser les mêmes services offerts dans le menu contextuel de la création d'une déclaration, à savoir, **Sauvegarder**, **Valider**, **Enregistrer** et **Supprimer** (pour annuler les modifications non encore enregistrées).

Après clic sur le lien **Enregistrer**, un message d'enregistrement d'une demande de modification est affiché :

MODIFIER UNE DECLARATION SOMMAIRE MARITIME

Infos : S2800538-Demande de modification enregistrée avec succès

Déclarant
Référence
Voyage
Quantités
Connaissances
Documents
Etat de la déclaration : Enregistrée

Bureau	Régime	Année	Série	Clé
309	000	2022	0000043	P

Code Déclarant : TESTDEC5

Opérateur

Nom ou raison sociale : OP DECLARANT T12
Code Opérateur : 35291
Centre R.C. : CASABLANCA N° R.C. : 1111444
ICE : 001515253000053

L'ensemble des contrôles unitaires et de cohérence est lancé et une nouvelle version de la déclaration est enregistrée.

La déclaration est soumise automatiquement au traitement de l'agent douanier du bureau de souscription, si la modification est effectuée après 24h de la date de voyage. L'intervention de l'agent douanier est ainsi requise pour le traitement de cette demande de modification, en procédant comme suit :

- Soit accepter toutes les modifications en question : la nouvelle version de la déclaration prend alors le statut « Acceptée » et elle constitue la version courante de la déclaration.
- Soit rejeter toutes les modifications en question : la nouvelle version de la déclaration prend alors le statut « Rejetée ». La version courante reste toujours celle d'avant.



- Soit accepter ou rejeter un ou plusieurs connaissements :
 - Cas d'acceptation : la nouvelle version de la déclaration prend alors le statut « Acceptée ». Elle constitue la version courante de la déclaration.
 - Cas de rejet : la déclaration prend le statut « Acceptée » et la version courante reste toujours celle d'avant.

La consultation de la liste des versions au niveau du menu Services (voir le paragraphe 2.3.1.) affiche le nouveau statut de la déclaration :

Récapitulatif par lieu :

Bureau

Régime

Année

Série

Clé

Type de la déclaration : DS(Hors Pool)

309

000

2022

0000043

P

Nombre total de versions : 5

N°	Type	Date			Etat	Statut	Mode
		Creation	Enregistrement	Dépot			
<u>0</u>	Initiale	12/07/2022 15:29	12/07/2022 15:34	21/07/2022 11:14	Enregistree	Acceptee	Interactif
<u>1</u>	Intermediaire	12/07/2022 15:35	20/07/2022 11:55		Enregistree	Acceptee	Interactif
<u>2</u>	Intermediaire	20/07/2022 15:09	20/07/2022 15:12		Enregistree	Acceptee	Interactif
<u>3</u>	Courante	21/07/2022 10:55	21/07/2022 10:58		Enregistree	Acceptee	Interactif
<u>4</u>	Intermediaire	25/07/2022 11:18	28/07/2022 12:28		Enregistree	Rejetee	Interactif

1

Imprimer

Fermer

La traçabilité de toutes les modifications apportées à la déclaration est assurée par l'enregistrement des versions selon les types suivants :

- La version Initiale : Il s'agit de la version n°0. Elle est constituée des énonciations enregistrées la première fois par l'opérateur déclarant.
- La version Courante : la version enregistrée de la déclaration dont les énonciations engagent la responsabilité de l'opérateur déclarant. Elle tient donc compte des éventuelles modifications acceptées par l'Administration. A noter que la version initiale enregistrée, si elle n'est pas modifiée, constitue la version courante.
- Les versions Intermédiaires :
 - L'enregistrement d'une demande de modification par l'opérateur déclarant constitue une Version Intermédiaire, placée par le système BADR en attente de traitement par un agent douanier. Ce dernier pourra l'accepter ou la rejeter dans son intégralité, ou encore accepter certains des lots proposés pour modification ou ajout et rejeter les autres. Le système BADR établira la version courante sur la base des énonciations inchangées de la version précédente et des modifications acceptées.
 - Toute version archivée par le système BADR, exception faite de la version initiale, sera qualifiée de Version Intermédiaire.

L'accès en modification à cette version de la déclaration n'est plus autorisé au déclarant, jusqu'à son traitement par l'agent douanier. Autrement, le message suivant s'affiche :



MODIFIER UNE DECLARATION SOMMAIRE MARITIME

✖ Erreur : X2800083-II existe une demande de modification déjà enregistrée pour cette déclaration, en attente de traitement par l'ADII ✖

Reference de la declaration

Critères de recherche

Bureau
Régime
Année
Série
Clé

309
000
2022
0000043
P

☒ Déclaration enregistrée

[Autres critères](#)

Type d'action

☒
Modifier la déclaration

☐
Bloquer / Débloquer ou annoter des lots

Valider
Rétablir

2.2.1.2 Autres types de déclaration

- Suivre les mêmes étapes que celles décrites dans le paragraphe 2.2.1.1., en respectant les spécificités de chaque type de déclaration citée dans la partie relative à la création d'une déclaration.

2.2.2 Voyage aérien

- Accéder au sous-menu « Modifier une Déclaration » à travers le menu « MISE EN DOUANE » au niveau de l'explorateur BADR, puis cliquer sur le lien « Voyage Aérien » selon le type de déclaration.
- Suivre les mêmes étapes que celles décrites dans le paragraphe 2.2.1. en saisissant les éléments relatifs à l'onglet **LTA** dans le voyage aérien au lieu de l'onglet **Connaissements** dans le voyage maritime.

2.3 Services

2.3.1 Recherche par référence

2.3.1.1 Déclaration

- Accéder au sous-menu « Services » à travers le menu « MISE EN DOUANE » au niveau de l'explorateur BADR, puis cliquer sur le lien « Recherche par référence », « Déclaration ».

Le système affiche l'écran suivant, invitant l'utilisateur à renseigner la référence de la déclaration objet de sa consultation :





Recherche par Référence - Déclaration

Critères de recherche

Bureau *Régime *Année *Série *Clé *

☒ Déclaration enregistrée

[Options](#)

Valider
Rétablir

La Date d'enregistrement d'une Déclaration est celle de la Version Initiale (N : 0).

Les Déclarations provisoires sont triées par ordre décroissant de Date de création.

Les Déclarations enregistrées sont triées par ordre décroissant de Date d'enregistrement.

L'utilisateur peut également renseigner des critères de recherche supplémentaires optionnels relatifs à sa déclaration objet de la consultation, en cliquant sur le lien [Options](#) :

Recherche par Référence - Déclaration

Critères de recherche

Bureau *Régime *Année *Série *Clé *

☒ Déclaration enregistrée

Options

Options

Type de déclaration Choisir un Type de déclaration ▼

Mode de transport Choisir un Mode de transport ▼

Valider
Rétablir

La Date d'enregistrement d'une Déclaration est celle de la Version Initiale (N : 0).

Les Déclarations provisoires sont triées par ordre décroissant de Date de création.

Les Déclarations enregistrées sont triées par ordre décroissant de Date d'enregistrement.

Le système affiche les options de recherche suivantes :

- Type de déclaration : Sélectionner le type de déclaration parmi les choix offerts dans la liste déroulante (DS, DS MEAD, EPCST, Eclatement, ...)
- Mode de transport : Choisir le canal de transport de la marchandise relatif à la déclaration objet de consultation (Maritime, Aérien, ...)
- Cliquer ensuite sur le bouton Valider. Un tableau s'affiche au dessous de l'écran précédent :



Recherche par Référence - Déclaration

Critères de recherche

Bureau * Régime * Année * Série * Clé *

309
000
2022
0000043
P

☒ Déclaration enregistrée

[Options](#)

Valider
Rétablir

La Date d'enregistrement d'une Déclaration est celle de la Version Initiale (N : 0).
 Les Déclarations provisoires sont triées par ordre décroissant de Date de création.
 Les Déclarations enregistrées sont triées par ordre décroissant de Date d'enregistrement.

Nombre d'enregistrements trouvés : 1

Déclaration(Référence, Opérateur, Statut)	Type	Date d'enregistrement
309-000-2022-0000043-P OP DECLARANT T12 Statut : Acceptée	DS (MARITIME)	12/07/2022 15:34

|<
<<
1
>>
|>

Quitter
Imprimer

- Cliquer sur le lien relatif à la déclaration pour consulter le détail :

Quitter

▼ Consultations

▷ Récapitulatif par port
▷ Liste des versions
▷ Arbre de référencement

Déclarant
Référence
Voyage
Quantités
Connaissances
Documents

Bureau	Régime	Année	Série	Clé
309	000	2022	0000043	P

Code Déclarant : TESTDEC5
Etat de la déclaration : Enregistrée

Opérateur

Nom ou raison sociale : OP DECLARANT T12

Code Opérateur : 35291

Centre R.C. : CASABLANCA

ICE : 001515253000053

N° R.C. : 1111444

L'utilisateur a la possibilité d'utiliser les services offerts dans le menu contextuel, à savoir :

- **Récapitulatif par port :**





Récapitulatif par lieu :

Bureau	Régime	Année	Série	Clé	Etat de la déclaration : Enregistree
309	000	2022	0000043	P	Type de la déclaration : DS(Hors Pool) Version N° : 3

Nombre total de lieux : 2

Lieu de (dé)chargement : GARRUCHA (ESGAR)

Poids brut total	10000.0	Nombre total de contenants	10
Tare totale	0	Nombre total d'équipements vides	0

Nombre de lots : 1

N° lot	Référence du lot	Etat	Statut
2	CNT1		Modifie

I◀ ◀◀ 1 ▶▶ ▶I

Lieu de (dé)chargement : CASABLANCA (MACAS)

Poids brut total	1000.0	Nombre total de contenants	10
Tare totale	0	Nombre total d'équipements vides	0

Nombre de lots : 1

N° lot	Référence du lot	Etat	Statut
1	1234567		Accepte

I◀ ◀◀ 1 ▶▶ ▶I

Imprimer
Fermer

La liste des lieux de chargement/déchargement des lots de dédouanement (non rejetées), relative à la déclaration objet de la consultation est affichée. Elle est spécifique à chaque version de la déclaration et contient les éléments suivants :

- Le numéro du lot de dédouanement.
- La référence du lot.
- L'état du lot :
 - ✓ Eclaté Pool : Le lot-chef de la DS Pool (version courante enregistrée) fait l'objet d'une DS-Voyage Pool enregistrée.
 - ✓ Dépoté : Le lot de la DS Import, DS MEAD ou EPCST (version courante enregistrée) fait l'objet d'un ou de plusieurs Etats de dépotage enregistrés, pour la totalité des lignes du lot.
 - ✓ En Cours Dépotage : Le lot de la DS Import, DS MEAD ou EPCST (version courante enregistrée) fait l'objet d'un ou de plusieurs Etats de dépotage enregistrés mais pas pour la totalité des lignes du lot.
 - ✓ Eclaté TT : Le lot de la DS Import, DS MEAD, EPCST ou Etat de dépotage (version courante enregistrée) fait l'objet d'un Eclatement de Titre de transport enregistré.





- ✓ Pris En Charge MEAD : Le lot de la DS Import ou Etat de dépotage (version courante enregistrée) est déclaré au sein d'une DS MEAD enregistrée.
 - ✓ Pris En Charge EPCST : Le lot de la DS Import ou Etat de dépotage (version courante enregistrée) est déclaré au sein d'un EPCST enregistré.
 - ✓ Pris En Charge TIR : Le lot de la DS Import ou Etat de dépotage (version courante enregistrée) est déclaré au sein d'une Prise en charge de Carnet TIR enregistrée.
 - ✓ Préapuré : Le lot de la DS Import, DS MEAD, EPCST, Etat de dépotage ou d'Eclatement de Titre de transport (version courante enregistrée) est préapuré.
 - ✓ Apuré : Le lot de la DS Import, DS MEAD, EPCST, Etat de dépotage ou d'Eclatement de Titre de transport (version courante enregistrée) est apuré.
- Le statut du lot :
- ✓ Accepté : Le lot a été accepté par un agent douanier dans le cadre d'une version intermédiaire « Enregistrée » et « EnAttenteTraitement ». C'est le statut par défaut d'un lot dans une version courante.
 - ✓ Modifié : Le lot a été modifié dans le cadre d'une version intermédiaire « Enregistrée » et « EnAttenteTraitement ».
 - ✓ Ajouté : Le lot a été ajouté dans le cadre d'une version intermédiaire « Enregistrée » et « EnAttenteTraitement ».
 - ✓ Rejeté : Le lot a été rejeté par un agent douanier dans le cadre d'une version intermédiaire « Enregistrée » et « EnAttenteTraitement ».
- Cliquer sur le bouton **Imprimer** pour procéder à l'impression des informations affichées ci-dessus relatives aux lieux de chargement.

➤ **Listes des versions :**

Récapitulatif par lieu :

Bureau	Régime	Année	Série	Clé	Type de la déclaration : DS(Hors Pool)
309	000	2022	0000043	P	

Nombre total de versions : 4

N°	Type	Date			Etat	Statut	Mode
		Creation	Enregistrement	Dépot			
<u>0</u>	Initiale	12/07/2022 15:29	12/07/2022 15:34	21/07/2022 11:14	Enregistree	Acceptee	Interactif
<u>1</u>	Intermediaire	12/07/2022 15:35	20/07/2022 11:55		Enregistree	Acceptee	Interactif
<u>2</u>	Intermediaire	20/07/2022 15:09	20/07/2022 15:12		Enregistree	Acceptee	Interactif
<u>3</u>	Courante	21/07/2022 10:55	21/07/2022 10:58		Enregistree	Acceptee	Interactif

1

ImprimerFermer

Le tableau affiche la liste des versions de la déclaration objet de la consultation. Il contient les éléments suivants :

- Le numéro de la version.





- Type : Initiale, Intermédiaire ou Courante.
- Les dates de création, d'enregistrement et de dépôt.
- Etat : Provisoire, Validée ou Enregistrée.
- Statut : Acceptée, Rejetée, Annulée, En attente de traitement, En attente de rapprochement.
- Mode : Interactif ou EDI.

➤ **Arbre de référence :**

La liste affichée permet de visualiser les déclarations associées au voyage correspondant à la déclaration consultée.

Cette liste est disponible pour toute déclaration enregistrée. Présentée sous forme d'arborescence hiérarchique, elle restitue les liens existant entre la déclaration objet de la consultation et d'autres déclarations, notamment sa déclaration de référence éventuelle, mais aussi la ou les déclarations dont elle est elle-même la déclaration de référence.

- Cliquer sur la référence de la déclaration pour consulter son détail :

- Cliquer sur l'icône pour visualiser la liste des lots :

2.3.1.2 Lot de dédouanement

- Accéder au sous-menu « Services » à travers le menu « MISE EN DOUANE » au niveau de l'explorateur BADR, puis cliquer sur le lien « Recherche par référence », « Lot de dédouanement ».

Le système affiche la fenêtre suivante :



Recherche par Référence - Lot de dédouanement

Critères de recherche

Référence du Lot (*)

Période (*) (voyage) du au
La période du voyage ne doit pas excéder 7 jours.

Bureau (*) ×

Opérateur déclarant (*) ×

Type de déclaration (*)

Mode de transport (*)

[Options](#)

La Date d'enregistrement d'une Déclaration est celle de sa Version Initiale (N : 0).
 Les Déclarations sont triées par ordre décroissant de Date d'enregistrement.

- Renseigner les champs obligatoires suivants :
 - Référence du Lot : Saisir la référence du lot de dédouanement.
 - Période (voyage) : Plage de dates obligatoire. Elle ne doit pas dépasser 7 jours, autrement un message d'erreur est affiché « La période ne doit pas excéder 7 jours ! ».
 - Bureau : Saisir pour cela les premiers chiffres du code bureau et sélectionner ensuite le code du bureau recherché.
 - Opérateur déclarant : Saisir pour cela les trois premières lettres de l'opérateur déclarant et sélectionner ensuite le nom de l'opérateur recherché.
 - Type de déclaration : Sélectionner le type de déclaration parmi les choix offerts dans la liste déroulante (DS, DS MEAD, EPCST, Eclatement, ...).
 - Mode de transport : Choisir le canal de transport de la marchandise relatif à la déclaration objet de la consultation (Maritime, Aérien, ...).
- Cliquer sur le bouton Options pour ajouter des critères de recherches supplémentaires optionnels :

Options

Lieu de (dé)chargement ×

Informations sur la déclaration

Bureau *
 Régime *
 Année *
 Série *
 Clé *

☐ Déclaration enregistrée

La Date d'enregistrement d'une Déclaration est celle de sa Version Initiale (N : 0).
 Les Déclarations sont triées par ordre décroissant de Date d'enregistrement.

- Saisir le lieu de chargement/déchargement de la marchandise relative au lot de dédouanement recherché.



- Saisir la référence de la déclaration correspondante au lot de dédouanement.
- Cliquer sur le bouton **Valider** :

Recherche par Référence - Lot de dédouanement

Critères de recherche

Référence du Lot (*)

Période (*) (voyage) du au

La période du voyage ne doit pas excéder 7 jours.

Bureau (*) ✕

Opérateur déclarant (*) ✕

Type de déclaration (*) ▼

Mode de transport (*) ▼

Options

La Date d'enregistrement d'une Déclaration est celle de sa Version Initiale (N : 0).
Les Déclarations sont triées par ordre décroissant de Date d'enregistrement.

Nombre d'enregistrements trouvés : 1

Lot (Référence, Etat)	Lieu de (dé)chargement	Déclaration(Référence, Date d'enregistrement, Type, Opérateur, Statut)
<p><u>123456</u></p> <p>ETAT : -</p>	<p>CASABLANCA</p>	<p><u>309-000-2022-0000042-V</u> 08/07/2022 11:17</p> <p>DS (MARITIME)</p> <p>OP DECLARANT T12</p> <p>Statut : EnAttenteRapprochement</p>

◀ << 1 >> ▶

Le système restitue le lot de dédouanement recherché selon les informations suivantes :

- Référence du lot de dédouanement et son état.
- Lieu de chargement/déchargement.
- Déclaration correspondante : La référence, la date d'enregistrement, le type et le statut.

2.3.2 Listes Déclarations

- Accéder au sous-menu « Services » à travers le menu « MISE EN DOUANE » au niveau de l'explorateur BADR, puis cliquer sur le lien « Listes », « Déclarations ». Le système affiche la fenêtre suivante :



Listes de déclarations

Critères de recherche

Type de liste (*) Choisir un Type de liste ▼

Régime (*) Choisir un Régime ▼

Bureau (*) ✕

Période (*) (voyage) du au

La période du voyage ne doit pas excéder 7 jours.

Mode de transport (*) Choisir un Mode de transport ▼

Opérateur déclarant (*) ✕

[Options](#)

Valider
Rétablir

La Date d'enregistrement d'une Déclaration est celle de sa Version Initiale (N : 0).
 Les Déclarations sont triées par ordre décroissant de Date d'enregistrement.

L'utilisateur est invité à renseigner les champs obligatoires suivants :

- Type de liste : Choisir parmi la liste déroulante le type de déclarations selon son statut.
- Régime : Choisir le régime de la déclaration.
- Bureau : Saisir pour cela les premiers chiffres du code bureau et sélectionner ensuite le code du bureau recherché.
- Période (voyage) : Plage de dates obligatoire. Elle ne doit pas dépasser 7 jours, sinon un message d'erreur est affiché « La période ne doit pas excéder 7 jours ! ».
- Mode de transport : Choisir le canal de transport de la marchandise relative à la déclaration objet de la consultation (Maritime, Aérien, ...).
- Opérateur déclarant : Saisir pour cela les trois premières lettres de l'opérateur déclarant et sélectionner ensuite le nom de l'opérateur recherché.

L'utilisateur peut également renseigner des critères de recherche supplémentaires optionnels en cliquant sur le lien [Options](#) :

[Options](#)

Options

Type de déclaration Choisir un type de déclaration ▼

Déclaration de référence

Type Choisir un type de déclaration ▼


Opérateur de référence ✕

Valider
Rétablir

La Date d'enregistrement d'une Déclaration est celle de sa Version Initiale (N : 0).
 Les Déclarations sont triées par ordre décroissant de Date d'enregistrement.



Le système affiche les options de recherche suivantes :

- Type de déclaration : Sélectionner le type de déclaration parmi les choix offerts dans la liste déroulante (DS, DS MEAD, EPCST, Eclatement, ...).
 - Type de déclaration de référence : Sélectionner le type de déclaration parmi les choix offerts dans la liste déroulante (DS, DS MEAD, EPCST, Eclatement, ...).
 - Opérateur de référence : Saisir les trois premières lettres de la raison sociale de l'opérateur enregistré.
- Cliquer sur le bouton .

Liste 1 : Déclarations sauvegardées, non validées

Le système restitue la liste des déclarations sauvegardées non encore validées. Les critères de recherche ainsi que les informations restituées sont les mêmes que ceux de la liste 3.

Liste 2 : Déclarations validées, non enregistrées

Le système restitue la liste des déclarations validées non encore enregistrées. Les critères de recherche ainsi que les informations restituées sont les mêmes que ceux de la liste 3.

Liste 3 : Déclarations enregistrées





Listes de déclarations

Critères de recherche

Type de liste (*) Déclarations enregistrées ▾

Régime (*) Import ▾

Bureau (*) Casa port (309)(309) ✕

Période (*) (voyage) du 25/03/2020 au 01/04/2020

La période du voyage ne doit pas excéder 7 jours.

Mode de transport (*) MARITIME(01) ▾

Opérateur déclarant (*) OP DECLARANT T1 2(81/11) ✕

[Options](#)

Valider
Rétablir

La Date d'enregistrement d'une Déclaration est celle de sa Version Initiale (N : 0).

Les Déclarations sont triées par ordre décroissant de Date d'enregistrement.

Nombre d'enregistrements trouvés : 9

Déclaration (Référence, Date d'enregistrement, Type, Opérateur, Date de dépôt)	Voyage(Numéro, Date, transporteur, Navire)	Déclaration de référence (Référence, Date d'enregistrement, Type, Opérateur, Statut)
309-000-2020-0000008 Dépôt : 25/07/2022 12:29 07/04/2020 11:01 DS MEAD(MARITIME) OP DECLARANT T12 Acceptee	s45 01/04/2020 00:00 OP DECLARANT T12	309-000-2020-0000093 07/04/2020 10:54:00 DS (MARITIME) OP DECLARANT T12 Acceptee
309-000-2020-0000093 Dépôt : 07/04/2020 10:54 DS (MARITIME) OP DECLARANT T12 Acceptee	s45 01/04/2020 00:00 OP DECLARANT T12	
309-000-2020-0000013 Dépôt : 20/04/2020 17:32 DS MEAD(MARITIME) OP DECLARANT T12 Acceptee	sd45d45 01/04/2020 00:00 OP DECLARANT T12	309-000-2020-0000118 20/04/2020 17:28:00 DS (MARITIME) OP DECLARANT T12 Acceptee

Le système restitue la liste des déclarations enregistrées (déposées, non déposées, en attente de rapprochement ou annulées), appartenant à l'opérateur déclarant choisi selon les informations suivantes :

- Déclaration :
 - ✓ Référence de la déclaration : Le clic sur ce lien permet de consulter les données de la déclaration.
 - ✓ La date et heure de dépôt.





- ✓ La date et heure d'enregistrement.
- ✓ Le type de déclaration.
- ✓ La raison sociale de l'opérateur déclarant.
- ✓ Le statut de la déclaration.
- Voyage :
 - ✓ La numéro du voyage.
 - ✓ La date et heure du voyage.
 - ✓ La raison sociale du transporteur.
 - ✓ Le nom du navire.
- Déclaration de référence :
 - ✓ Référence de la déclaration de référence : Le clic sur ce lien permet de consulter les données de la déclaration.
 - ✓ La date et heure d'enregistrement.
 - ✓ Le type de déclaration.
 - ✓ La raison sociale de l'opérateur déclarant.
 - ✓ Le statut de la déclaration.

Liste 4 : Déclarations enregistrées, déposées

Le système restitue la liste des déclarations enregistrées déposées. Les critères de recherche ainsi que les informations restituées sont les mêmes que ceux de la liste 3.

Liste 5 : Déclarations enregistrées, non déposées

Le système restitue la liste des déclarations enregistrées non encore déposées. Les critères de recherche ainsi que les informations restituées sont les mêmes que ceux de la liste 3.

Liste 6 : Déclarations enregistrées, en attente de rapprochement

Le système restitue la liste des déclarations enregistrées en attente de rapprochement. Les critères de recherche ainsi que les informations restituées sont les mêmes que ceux de la liste 3.

Liste 7 : Déclarations enregistrées, annulées

Le système restitue la liste des déclarations enregistrées et annulées, soit par le système (cas d'une déclaration par anticipation hors délai) ou bien à l'initiative de l'agent douanier. Les critères de recherche ainsi que les informations restituées sont les mêmes que ceux de la liste 3.